

2022
#KKP
ACCELERATE



LKJ TAHUN
2022
LAPORAN
KINERJA

bangga
melayani
bangsa



KATA PENGANTAR

Laporan Kinerja (LKj) merupakan perwujudan kewajiban suatu instansi pemerintah untuk mempertanggungjawabkan keberhasilan dan kegagalan pelaksanaan visi dan misi organisasi dalam mencapai tujuan dan sasaran yang telah ditetapkan melalui sistem pertanggungjawaban secara periodik. Hal ini sesuai dengan Instruksi Presiden (INPRES) No. 7 tahun 1999 tentang Akuntabilitas Kinerja Instansi Pemerintah, Perpres No. 29 Tahun 2014 tentang Sistem Akuntabilitas Kinerja Instansi Pemerintah (SAKIP), dan Permen PAN dan RB No. 53 Tahun 2014.

LKj Balai Layanan Usaha Produksi Perikanan Budidaya (BLUPPB) Karawang disusun dalam rangka memberikan informasi tentang pencapaian kinerja di bidang perikanan budidaya melalui hasil-hasil pelaksanaan program dan kegiatan serta hambatan atau permasalahan yang dihadapi pada tahun 2022.

Harapan kami kiranya laporan ini dapat dijadikan bahan evaluasi dan *feed back* terhadap penyelenggaraan program dan kegiatan BLUPPB Karawang serta dapat dipergunakan sebagai bahan masukan bagi penyusunan Laporan Kinerja Direktorat Jenderal Perikanan Budidaya. Disadari bahwa laporan ini masih banyak kekurangannya, maka diharapkan masukan/saran yang bersifat membangun.

Karawang, 13 Januari 2023

Kepala Balai Layanan Usaha Produksi
Perikanan Budidaya Karawang



Tahang, S.St.Pi



DAFTAR ISI

	HALAMAN
KATA PENGANTAR	II
DAFTAR ISI	III
DAFTAR TABEL	IV
DAFTAR GAMBAR	VII
IKHTISAR EKSEKUTIF	IX
1. PENDAHULUAN	1
1.1 Latar Belakang	1
1.2 Maksud dan Tujuan	1
1.3 Tugas dan Fungsi	1
1.4 Sumber Daya Manusia.....	3
1.5 Potensi dan Permasalahan Pembangunan Perikanan Budidaya.....	3
1.6 Sistematika Penyajian Laporan Kinerja.....	5
2. PERENCANAAN DAN PENETAPAN KINERJA	6
2.1 Rencana Strategi BLUPPB Karawang Tahun 2020-2024	6
2.1.1 Visi	6
2.1.2 Misi	6
2.1.3 Tujuan	7
2.1.4 Sasaran Strategis	7
2.2 Penetapan Kinerja Tahun 2022	13
2.3 Pengukuran Capaian Kinerja Tahun 2022	20
3. AKUNTABILITAS KINERJA DAN KEUANGAN	22
3.1 Capaian Kinerja Organisasi	22
3.2 Analisa Capaian Kinerja	23
3.2.1 Sasaran Strategis 1. Ekonomi Sektor Perikanan Budidaya Meningkatkan lingkup BLUPPB Karawang	23
3.2.2 Sasaran Strategis 2. Kampung Perikanan Budidaya Berbasis Kearifan Lokal lingkup BLUPPB Karawang	25
3.2.3 Sasaran Strategis 3. Meningkatnya Sarana dan Prasarana lingkup BLUPPB Karawang.....	28
3.2.4 Sasaran Strategis 4. Terkelolanya Perikanan Budidaya Berkelanjutan di Wilayah Kerja BLUPPB Karawang	30
3.2.5 Sasaran Strategis 5. Meningkatnya Kualitas Pengendalian dan Pengawasan Perikanan Budidaya bidang Kawasan dan Kesehatan Ikan lingkup BLUPPB Karawang	48
3.2.6 Sasaran Strategis 6. Meningkatnya Kualitas Pengendalian dan Pengawasan Perikanan Budidaya bidang Pakan dan Obat Ikan lingkup BLUPPB Karawang	52
3.2.7 Sasaran Strategis 7. Tata Kelola Pemerintahan yang Baik Lingkup BLUPPB Karawang	54
3.3 Efisiensi	70
3.4 Kinerja Anggaran	71
4. PENUTUP	76



DAFTAR TABEL

	HALAMAN
Tabel 1. Tingkat Pendidikan Pegawai BLUPPB Karawang	3
Tabel 2. Sasaran Strategis Pembangunan Perikanan Budidaya di BLUPPB Karawang Tahun 2020-2024	8
Tabel 3. Program dan Kegiatan di BLUPPB Karawang Tahun 2020-2024.....	9
Tabel 4. Rencana Kinerja BLUPPB Karawang Tahun 2022	10
Tabel 5. Keselarasan Indikator Kinerja antara Renstra, Renja dan PK BLUPPB Karawang Tahun 2022 (Revisi Pasca <i>Automatic Adjustment</i>).....	17
Tabel 6. Capaian Sasaran Strategis BLUPPB Karawang Tahun 2022.....	22
Tabel 7. Capaian Nilai PNBPN lingkup BLUPPB Karawang Tahun 2022.....	24
Tabel 8. Perbandingan Capaian Nilai PNBPN lingkup BLUPPB Karawang Tahun 2022 dengan UPT DJPB Lain	25
Tabel 9. Progres Kampung Perikanan Budidaya yang Menjadi Tanggung Jawab BLUPPB Karawang Tahun 2022	26
Tabel 10. Capaian Kampung Perikanan Budidaya yang Menjadi Tanggung Jawab BLUPPB Karawang Tahun 2022	27
Tabel 11. Perbandingan Capaian Kampung Perikanan Budidaya yang Menjadi Tanggung Jawab BLUPPB Karawang Tahun 2022 dengan UPT DJPB Lain ...	27
Tabel 12. Capaian Jumlah Prasarana Produksi lingkup BLUPPB Karawang yang Direhabilitasi dan Ditingkatkan Kapasitasnya Tahun 2022	28
Tabel 13. Perbandingan Capaian Jumlah Prasarana Produksi lingkup BLUPPB Karawang yang Direhabilitasi dan Ditingkatkan Kapasitasnya Tahun 2022 dengan UPT DJPB Lain	29
Tabel 14. Perbandingan Target Bantuan Sarana Prasarana dan Percontohan Produksi Budidaya Ikan Sistem Bioflok Tahun 2021 dan 2022	30
Tabel 15. Capaian Sarana dan Prasarana Bioflok yang Didistribusikan ke Masyarakat lingkup BLUPPB Karawang Tahun 2022	31
Tabel 16. Perbandingan Capaian Sarana dan Prasarana Bioflok yang Didistribusikan ke Masyarakat lingkup BLUPPB Karawang Tahun 2022 dengan UPT DJPB Lain	31
Tabel 17. Bantuan Sarana dan Prasarana Bioflok yang Didistribusikan ke Masyarakat lingkup BLUPPB Karawang Tahun 2022	31
Tabel 18. Perbandingan Target Bantuan Benih Ikan Tahun 2021 dan 2022.....	38
Tabel 19. Capaian Benih Ikan yang Disalurkan ke Masyarakat lingkup BLUPPB Karawang Tahun 2022	38
Tabel 20. Produksi Benih Ikan Per Komoditas di BLUPPB Karawang Tahun 2022	39
Tabel 21. Perbandingan Capaian Benih Ikan yang Disalurkan ke Masyarakat lingkup BLUPPB Karawang Tahun 2022 dengan UPT DJPB Lain	39
Tabel 22. Perbandingan Target Produksi Calon Induk Unggul yang Disalurkan ke Masyarakat Tahun 2021 dan 2022.....	40
Tabel 23. Capaian Calon Induk Unggul yang Disalurkan ke Masyarakat lingkup BLUPPB Karawang Tahun 2022	41
Tabel 24. Produksi Calon Induk Unggul Per Komoditas Disalurkan ke Masyarakat lingkup BLUPPB Karawang Tahun 2022	41



Tabel 25. Perbandingan Capaian Calon Induk Unggul yang Disalurkan ke Masyarakat lingkup BLUPPB Karawang Tahun 2022 dengan UPT DJPB Lain	41
Tabel 26. Perbandingan Target Produksi Calon Induk Unggul yang Diproduksi Lingkup BLUPPB Karawang Tahun 2021 dan 2022.....	43
Tabel 27. Capaian Calon Induk Unggul yang Diproduksi lingkup BLUPPB Karawang Tahun 2022.....	43
Tabel 28. Rincian Calon Induk Unggul Per Komoditas yang di lingkup BLUPPB Karawang Tahun 2022	43
Tabel 29. Perbandingan Capaian Calon Induk Unggul yang Diproduksi lingkup BLUPPB Karawang Tahun 2022 dengan UPT DJPB Lain	44
Tabel 30. Perbandingan Target Produksi Pakan Mandiri lingkup BLUPPB Karawang Tahun 2021 dan 2022	45
Tabel 31. Capaian Produksi Pakan Mandiri lingkup BLUPPB Karawang Tahun 2022....	45
Tabel 32. Perbandingan Capaian Produksi Pakan mandiri lingkup BLUPPB Karawang Tahun 2022 dengan UPT DJPB Lain	45
Tabel 33. Capaian Jumlah Rekomendasi Kebijakan Tata Kelola Bidang Produksi dan Usaha yang disusun lingkup BLUPPB Karawang Tahun 2022	46
Tabel 34. Perbandingan Capaian Jumlah Rekomendasi Kebijakan Tata Kelola Bidang Produksi dan Usaha yang disusun lingkup BLUPPB Karawang Tahun 2022 dengan UPT DJPB Lain	47
Tabel 35. Perbandingan Target Pelayanan Laboratorium Kesehatan Ikan dan Lingkungan lingkup BLUPPB Karawang Tahun 2021 dan 2022	48
Tabel 36. Capaian Jumlah Pelayanan Laboratorium Kesehatan Ikan dan Lingkungan lingkup BLUPPB Karawang Tahun 2022	49
Tabel 37. Realisasi Pelayanan Laboratorium Kesehatan Ikan dan Lingkungan lingkup BLUPPB Karawang Tahun 2022	49
Tabel 38. Perbandingan Capaian Jumlah Pelayanan laboratorium kesehatan ikan dan lingkungan lingkup BLUPPB Karawang Tahun 2022 dengan UPT DJPB Lain.....	50
Tabel 39. Capaian Pengendalian dan pengujian AMR lingkup BLUPPB Karawang Tahun 2022.....	51
Tabel 40. Perbandingan Capaian Pengendalian dan Pengujian AMR lingkup BLUPPB Karawang Tahun 2022 dengan UPT DJPB Lain.....	51
Tabel 41. Capaian Nutrisi Pakan Ikan lingkup BLUPPB Karawang Tahun 2022.....	53
Tabel 42. Perbandingan Capaian Nutrisi Pakan Ikan lingkup BLUPPB Karawang Tahun 2022 dengan UPT DJPB Lain	53
Tabel 43. Capaian IP ASN lingkup BLUPPB Karawang Tahun 2022	55
Tabel 44. Perbandingan Capaian IP ASN lingkup BLUPPB Karawang Tahun 2022 dengan UPT DJPB Lain	56
Tabel 45. Capaian Prosentase Penyelesaian LHP BPK lingkup BLUPPB Karawang Tahun 2022.....	57
Tabel 46. Perbandingan Capaian Prosentase Penyelesaian LHP BPK lingkup BLUPPB Karawang Tahun 2022 dengan UPT DJPB Lain.....	57
Tabel 47. Capaian Nilai Rekon SAKIP lingkup BLUPPB Karawang Tahun 2022.....	58
Tabel 48. Perbandingan Capaian Nilai Rekon SAKIP lingkup BLUPPB Karawang Tahun 2022 dengan UPT DJPB Lain	59
Tabel 49. Capaian Prosentase Jumlah Rekomendasi Hasil Pengawasan yang Dimanfaatkan untuk Perbaikan Kinerja lingkup BLUPPB Karawang Tahun 2022.....	60



Tabel 50. Capaian Prosentase Jumlah Rekomendasi Hasil Pengawasan yang Dimanfaatkan untuk Perbaikan Kinerja lingkup BLUPPB Karawang Tahun 2022 dengan UPT DJPB Lain	60
Tabel 51. Capaian Prosentase Unit Kerja lingkup BLUPPB Karawang yang Menerapkan Sistem Manajemen Pengetahuan yang Terstandar Tahun 2022....	61
Tabel 52. Capaian Prosentase Unit Kerja lingkup BLUPPB Karawang yang Menerapkan Sistem Manajemen Pengetahuan yang Terstandar Tahun 2022 dengan UPT DJPB Lain	61
Tabel 53. Capaian Nilai IKPA lingkup BLUPPB Karawang Tahun 2022	63
Tabel 54. Capaian Nilai IKPA lingkup BLUPPB Karawang Tahun 2022 dengan UPT DJPB Lain	64
Tabel 55. Capaian Nilai Kinerja Anggaran lingkup BLUPPB Karawang Tahun 2022	66
Tabel 56. Perbandingan Capaian Nilai Kinerja Anggaran lingkup BLUPPB Karawang Tahun 2022 dengan UPT DJPB Lain	66
Tabel 57. Capaian Tingkat Kepatuhan Pengadaan Barang dan Jasa lingkup BLUPPB Karawang Tahun 2022	67
Tabel 58. Perbandingan Capaian Tingkat Kepatuhan Pengadaan Barang dan Jasa lingkup BLUPPB Karawang Tahun 2022 dengan UPT DJPB Lain	68
Tabel 59. Capaian Tingkat Pengelolaan BMN lingkup BLUPPB Karawang Tahun 2022.....	69
Tabel 60. Perbandingan Capaian Tingkat Pengelolaan BMN lingkup BLUPPB Karawang Tahun 2022 dengan UPT DJPB Lain.....	69
Tabel 61. Realisasi Anggaran BLUPPB Karawang per Jenis Belanja Tahun 2022.....	71
Tabel 62. Realisasi Anggaran BLUPPB Karawang per Jenis Kegiatan Tahun 2022	71
Tabel 63. Perbandingan Realisasi Anggaran BLUPPB Karawang Tahun 2021 dan 2022	72
Tabel 64. Realisasi Anggaran per Sasaran Kegiatan Tahun 2022.....	73
Tabel 65. Realisasi Anggaran per Indikator Kinerja BLUPPB Karawang Tahun 2022	74
Tabel 66. Rekomendasi atas Evaluasi Kinerja Tahun 2022	77



DAFTAR GAMBAR

	HALAMAN
Gambar 1. Struktur Organisasi BLUPPB Karawang	2
Gambar 2. Perjanjian Kinerja BLUPPB Karawang Tahun 2022 (Revisi ke-1)	14
Gambar 3. Perjanjian Kinerja BLUPPB Karawang Tahun 2022 (Revisi ke-2)	15
Gambar 4. Perjanjian Kinerja BLUPPB Karawang Tahun 2022 (Revisi ke-3)	16
Gambar 5. Screenshot Nilai Pencapaian Sasaran Strategis BLUPPB Karawang Tahun 2022 yang telah Terinput di http://kinerjaku.kkp.go.id	21
Gambar 6. Capaian Penerimaan Negara Bukan Pajak pada BLUPPB Karawang Tahun 2022	25
Gambar 7. Dokumentasi Pelaksanaan Kegiatan Kampung Perikanan Budidaya yang menjadi Tanggung Jawab BLUPPB Karawang Tahun 2022	27
Gambar 8. Dokumentasi Pelaksanaan Prasarana Produksi lingkup BLUPPB Karawang yang Direhabilitasi dan Ditingkatkan Kapasitasnya Tahun 2022	29
Gambar 9. Pemeriksaan Pekerjaan Rehabilitasi Mess Operator oleh BPK RI (Audit Interim atas Laporan Keuangan Tahun 2022)	30
Gambar 10. Dokumentasi dan Infografis Pelaksanaan Kegiatan Sarana dan Prasarana Bioflok yang Didistribusikan ke Masyarakat lingkup BLUPPB Karawang Tahun 2022	33
Gambar 11. Pemantauan Bioflok TA 2022 pada BLUPPB karawang di Kabupaten Cianjur, Provinsi Jawa Barat oleh Inspektorat III KKP	34
Gambar 12. Evaluasi atas Dukungan Peralatan Produksi Perikanan Tahun 2021 dan 2022 oleh Badan Pengawasan Keuangan dan Pembangunan (BPKP) Perwakilan Provinsi Jawa Barat	34
Gambar 13. Pakta Integritas Kegiatan Bantuan Pemerintah Sarana dan Prasarana Budidaya Ikan Lele dan/atau Ikan Nila Sistem Bioflok tahun 2022	35
Gambar 14. Pendampingan Evaluasi Bioflok 319 Paket TA 2022 bersama Tim Pengamanan Pembangunan Strategis (PPS), Subdit D2- Kejaksaan Agung RI di Kabupaten Banjar, Karawang, dan Purwakarta	36
Gambar 15. Pemeriksaan Interim Atas Laporan Keuangan Satker BLUPPB Karawang TA. 2022 untuk Bantuan Pemerintah berupa Sarana dan Prasarana Bioflok di Kabupaten Bandung dan Purwakarta	37
Gambar 16. Dokumentasi Pendistribusian Benih Ikan yang Disalurkan ke Masyarakat lingkup BLUPPB Karawang Tahun 2022	40
Gambar 17. Dokumentasi Kegiatan Produksi Calon Induk Unggul yang Disalurkan ke Masyarakat lingkup BLUPPB Karawang Tahun 2022	42
Gambar 18. Dokumentasi Kegiatan Produksi Calon Induk Unggul yang Diproduksi lingkup BLUPPB Karawang Tahun 2022	44
Gambar 19. Dokumentasi Kegiatan Produksi Pakan Mandiri lingkup BLUPPB Karawang Tahun 2022	46
Gambar 20. Dokumentasi Kegiatan Diseminasi Teknis/Temu Lapang lingkup BLUPPB Karawang Tahun 2022	48
Gambar 21. Dokumentasi Pelayanan Laboratorium Kesehatan Ikan dan Lingkungan lingkup BLUPPB Karawang Tahun 2022	50
Gambar 22. Dokumentasi Pengendalian dan Pengujian AMR lingkup BLUPPB Karawang Tahun 2022	52



Gambar 23. Dokumentasi Kegiatan Nutrisi Pakan Ikan lingkup BLUPPB Karawang Tahun 2022	53
Gambar 24. Formulasi Indeks Profesionalitas ASN lingkup BLUPPB Karawang.....	55
Gambar 25. <i>Screenshot</i> Capaian IP ASN lingkup BLUPPB Karawang Tahun 2022 yang telah Terinput di http://ropeg.kkp.go.id	56
Gambar 26. Lembar Rekonsiliasi Kinerja Lingkup BLUPPB Karawang Tahun 2022.....	58
Gambar 27. Capaian Prosentase Unit Kerja lingkup BLUPPB Karawang yang Menerapkan Sistem Manajemen Pengetahuan yang Terstandar Tahun 2022	62
Gambar 28. <i>Screenshot</i> Capaian Nilai IKPA lingkup BLUPPB Karawang Tahun 2022 yang telah Terinput di https://spanint.kemenkeu.go.id/	64
Gambar 29. Capaian Nilai Kinerja Anggaran lingkup BLUPPB Karawang Tahun 2022 yang telah Terinput di https://smart.kemenkeu.go.id/	66
Gambar 30. Nilai Efisiensi BLUPPB Karawang Tahun 2022 yang telah Terinput di https://smart.kemenkeu.go.id/	71
Gambar 31. Realisasi Anggaran BLUPPB Karawang Tahun 2022 yang telah Terinput di https://spanint.kemenkeu.go.id/	72



IKHTISAR EKSEKUTIF

Kegiatan pembangunan perikanan budidaya pada tahun 2022 sebagaimana pada Perjanjian Kinerja Balai Layanan Usaha Produksi Perikanan Budidaya (BLUPPB) Karawang ditetapkan 7 (tujuh) Sasaran Strategis dengan 21 Indikator Kinerja. Capaian nilai per sasaran strategis BLUPPB Karawang Tahun 2022 sebesar 109,71 dengan rincian seluruh indikator kinerja telah mencapai target yang telah ditetapkan. Adapun rincian pencapaian indikator kinerja adalah sebagai berikut :

- a. Nilai PNPB lingkup BLUPPB Karawang tercapai 289,86%;
- b. Kampung perikanan budidaya yang menjadi tanggung jawab BLUPPB Karawang tercapai 100,00%;
- c. Jumlah prasarana produksi lingkup BLUPPB Karawang yang direhabilitasi dan ditingkatkan kapasitasnya tercapai 100,00%;
- d. Sarana dan prasarana bioflok yang didistribusikan ke masyarakat lingkup BLUPPB Karawang tercapai 100,00%;
- e. Benih ikan yang disalurkan ke masyarakat lingkup BLUPPB Karawang tercapai 134,08%;
- f. Calon induk unggul yang disalurkan ke masyarakat lingkup BLUPPB Karawang tercapai 152,59%;
- g. Calon induk unggul yang diproduksi lingkup BLUPPB Karawang tercapai 104,51%;
- h. Produksi Pakan mandiri lingkup BLUPPB Karawang tercapai 110,17%;
- i. Jumlah Rekomendasi Kebijakan Tata Kelola Bidang Produksi dan Usaha yang disusun lingkup BLUPPB Karawang tercapai 100,00%;
- j. Pelayanan laboratorium kesehatan ikan dan lingkungan lingkup BLUPPB Karawang tercapai 280,89%;
- k. Pengendalian dan pengujian AMR lingkup BLUPPB Karawang tercapai 105,45%;
- l. Nutrisi pakan ikan lingkup BLUPPB Karawang tercapai 150,63%;
- m. IP ASN lingkup BLUPPB Karawang tercapai 101,74%;
- n. Prosentase penyelesaian LHP BPK lingkup BLUPPB Karawang tercapai 100,00%;
- o. Nilai rekon SAKIP lingkup BLUPPB Karawang tercapai 102,74%;
- p. Prosentase jumlah rekomendasi hasil pengawasan yang dimanfaatkan untuk perbaikan kinerja lingkup BLUPPB Karawang tercapai 110,39%;
- q. Prosentase unit kerja lingkup BLUPPB Karawang yang menerapkan sistem manajemen pengetahuan yang terstandar tercapai 116,28%;
- r. Nilai IKPA lingkup BLUPPB Karawang tercapai 108,12%;
- s. Nilai Kinerja Anggaran lingkup BLUPPB Karawang tercapai 109,00%;
- t. Tingkat kepatuhan pengadaan Barang dan Jasa lingkup BLUPPB Karawang tercapai 101,43%; dan
- u. Tingkat Pengelolaan BMN lingkup BLUPPB Karawang tercapai 102,27%

Peningkatan kinerja terhadap pencapaian terhadap beberapa indikator kinerja yang masih di bawah target yang ditetapkan perlu senantiasa dilakukan melalui kerja keras pada beberapa kegiatan pendukung indikator kinerja dimaksud. Dengan demikian, diharapkan di masa yang akan datang dapat terjadi peningkatan capaian kinerja yang lebih optimal melalui kegiatan-kegiatan pendukung yang dilakukan secara efektif dan efisien.



BAB 1. PENDAHULUAN

1.1 LATAR BELAKANG

Mengacu pada Instruksi Presiden (INPRES) No. 7 tahun 1999 tentang Akuntabilitas Kinerja Instansi Pemerintah, Perpres No. 29 Tahun 2014 tentang Sistem Akuntabilitas Kinerja Instansi Pemerintah (SAKIP), dan Permen PAN dan RB No. 53 Tahun 2014 setiap kementerian berkewajiban menyusun Laporan Kinerja (LKj) sebagai bentuk pertanggungjawaban pelaksanaan program dan kegiatan pembangunan yang dilaksanakan berdasarkan renstra maupun rencana kerja tahunan (RKT) yang dibuat sebelumnya. LKj juga merupakan sarana untuk menilai dan mengevaluasi pencapaian kinerja berdasarkan indikator sasaran yang telah ditetapkan sebelumnya sehingga prinsip pemerintahan yang bersih dan bertanggung jawab (*good governance*) dapat diwujudkan. Untuk menilai efektivitas pelaksanaan program dan kegiatan serta mengukur sejauh mana pencapaian sasaran berdasarkan indikator yang ada, Balai Layanan Usaha Produksi Perikanan Budidaya (BLUPPB) Karawang menyusun LKj tahun 2022.

1.2 MAKSUD DAN TUJUAN

Maksud dan tujuan penyusunan LKj BLUPPB Karawang tahun 2022 yaitu : (i) sebagai sarana pertanggungjawaban kinerja pelaksanaan tugas dan fungsi BLUPPB Karawang kepada seluruh *stakeholder* terutama Ditjen Perikanan Budidaya selaku Unit Eselon I; (ii) sebagai sarana evaluasi atas pencapaian kinerja balai dalam upaya memperbaiki kinerja selanjutnya dan (iii) sebagai bahan masukan untuk penyempurnaan dokumen perencanaan, pelaksanaan program dan kegiatan yang akan datang.

1.3 TUGAS DAN FUNGSI

Tugas pokok BLUPPB Karawang sesuai dengan Peraturan Menteri Kelautan dan Perikanan Nomor : PER.67/PERMEN-KP/2021 tanggal 28 Desember 2021 tentang Organisasi dan Tata Kerja Unit Pelaksana Teknis Perikanan Budidaya adalah “*Melaksanakan pengembangan usaha produksi perikanan budidaya melalui pola pengembangan etalase dan inkubator usaha perikanan budidaya sesuai peraturan perundang-undangan*”.

Untuk melaksanakan tugas pokok tersebut, maka BLUPPB Karawang memiliki fungsi :

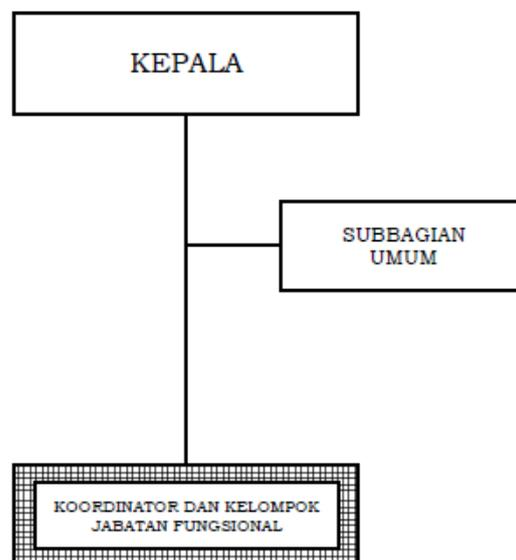
- a. Penyusunan, pemantauan, dan evaluasi rencana, program, dan anggaran, serta pelaporan di bidang perekayasaan usaha produksi perikanan budidaya air tawar, budidaya air payau, dan budidaya laut;



- b. Perencanaan segmentasi dan analisis kelayakan skala usaha pembenihan, pendederan, dan pembesaran usaha produksi perikanan budidaya;
- c. Percontohan usaha produksi perikanan budidaya dengan penerapan sertifikasi sistem mutu budidaya perikanan;
- d. Penerapan tata kelola kawasan usaha, analisis jenis, dan tata guna faktor-faktor produksi perikanan budidaya;
- e. Pelayanan sarana produksi hasil produksi satuan kerja;
- f. Pelaksanaan rancang bangun konstruksi, peralatan, dan mesin sarana budidaya, serta analisa laboratorium;
- g. Pelaksanaan diseminasi dan pendampingan usaha produksi perikanan budidaya;
- h. Pelayanan akses kemitraan usaha produksi perikanan budidaya dan jasa informasi usaha/perpustakaan;
- i. Penyelenggaraan lembaga sertifikasi sistem mutu usaha produksi perikanan budidaya; dan
- j. Pelaksanaan urusan ketatausahaan.

Adapun struktur organisasi BLUPPB Karawang terdiri dari :

- a. Sub Bagian Umum; dan
- b. Kelompok Jabatan Fungsional



Gambar 1. Struktur Organisasi BLUPPB Karawang

Implementasi struktur organisasi BLUPPB Karawang sesuai dengan Peraturan Menteri Kelautan dan Perikanan Nomor : PER.67/PERMEN-KP/2021 tanggal 28 Desember 2021 belum dilakukan secara menyeluruh. Adapun struktur organisasi BLUPPB Karawang tahun 2021 mengacu pada Surat Keputusan Menteri Kelautan dan Perikanan Republik Indonesia Nomor 192/KP.900/UPF-

JF/X/2021 tanggal 22 Oktober 2021 tentang Sub Koordinator Pelaksana Fungsi Pelayanan Fungsional, di mana BLUPPB Karawang memiliki 3 (tiga) subkoordinator yaitu :

- a. Subkoordinator kelompok Teknik Usaha Produksi;
- b. Subkoordinator kelompok Sarana Teknik; dan
- c. Subkoordinator kelompok Pelayanan Teknik.

Sementara itu, Kelompok Jabatan Fungsional mempunyai tugas memberikan pelayanan fungsional dalam pelaksanaan tugas dan fungsi Unit Pelaksana Teknis Perikanan Budidaya sesuai dengan bidang keahlian dan keterampilan. Jabatan fungsional yang terdapat di BLUPPB Karawang terdiri dari : (1) Perekayasa, (2) Litkayasa, (3) Pengawas Perikanan, (4) PHPI, (5) Analis Akuakultur; (6) Analis Pengelola Keuangan APBN; (7) Pranata Keuangan; dan (8) Penata Laksana Barang.

1.4 SUMBER DAYA MANUSIA

Keragaan Aparatur sipil Negara (ASN) BLUPPB Karawang sebanyak 110 orang pegawai dengan rincian : (i) 62 orang PNS dan (ii) 37 orang tenaga kerja non PNS. Apabila dilihat menurut tingkat pendidikan, komposisi pegawai BLUPPB Karawang adalah sebagai berikut : (i) S2 sejumlah 9 orang (8,18%); (ii) S1/D.IV sejumlah 19 orang (17,27%); (iii) D.III sejumlah 9 orang (8,18%); (iv) SLTA sejumlah 46 orang (41,82%); (v) SMP sejumlah 8 orang (7,27%); dan (vi) SD sebanyak 8 orang (7,27%). Selain itu, BLUPPB Karawang juga memiliki tenaga harian lepas (THL) yang diperuntukan mendukung kegiatan perikanan budidaya sebanyak 71 orang.

Tabel 1. Tingkat Pendidikan Pegawai BLUPPB Karawang

No	Status	Tingkat Pendidikan						Jumlah
		S.2	S.1/D.IV	D.III	SMU	SMP	SD	
1.	PNS	9	17	2	32	2	0	62
2.	TKK	0	2	7	14	6	8	37
	Jumlah	9	19	9	46	8	8	110

1.5 POTENSI DAN PERMASALAHAN PEMBANGUNAN PERIKANAN BUDIDAYA

1.5.1 POTENSI

Potensi lahan perikanan budidaya secara nasional diperkirakan sebesar 17,92 juta ha yang terdiri potensi budidaya air tawar 2,83 juta ha, budidaya air payau 2,96 juta ha dan budidaya laut 12,12 juta ha. Pemanfaatannya hingga saat ini masing-masing baru 11,32 persen untuk budidaya air tawar, 22,74 persen pada budidaya air payau dan 2,28 persen untuk budidaya laut. Tingkat pemanfaatan ini masih rendah terutama untuk budidaya laut sehingga diperlukan upaya pemanfaatan agar produksi perikanan budidaya dapat terus ditingkatkan. Peningkatan produksi



perikanan budidaya harus disertai dengan peningkatan serapan pasar baik ekspor maupun konsumsi dalam negeri (Laporan Kinerja DJPB Tahun 2019).

Dirjen Perikanan Budidaya dalam Rapat Kerja Teknis Ditjen Perikanan Budidaya Tahun 2021 di Palembang tanggal 28 Januari 2021 memaparkan bahwa perikanan budidaya mempunyai peran dalam (i) Peningkatan Ekspor, khususnya udang yang mempunyai nilai ekonomis tinggi di pasar global; (ii) Ketahanan Pangan, di mana perikanan budidaya menjadi andalan untuk ketahanan pangan nasional, menyediakan pangan bergizi; dan (iii) Lapangan Pekerjaan, dengan inovasi teknologi dan pemanfaatan digitalisasi ekonomi perikanan budidaya membuka lapangan pekerjaan baru & milenial.

Secara internal, BLUPPB Karawang mempunyai potensi yang mendukung dalam menunjang program pengelolaan perikanan budidaya yang meliputi (i) lahan areal yang masih dapat dioptimalkan; (ii) ketersediaan sarana alat berat dan operator yang handal dalam membantu kelancaran proses budidaya; dan (ii) ketersediaan tenaga kerja harian yang dapat membantu proses budidaya.

1.5.2 PERMASALAHAN

Dalam upaya peningkatan produksi perikanan budidaya, terdapat beberapa permasalahan yang secara umum sering dihadapi, yaitu: (1) penyediaan dan distribusi induk unggul dan benih berkualitas masih terbatas; (2) efisiensi pakan; (3) biaya produksi yang tinggi; (4) sumberdaya manusia pelaku usaha perikanan budidaya yang masih kurang pengetahuannya, sehingga sulit dilakukan perubahan pola pikir untuk beralih ke teknologi yang lebih mutakhir; (5) keterbatasan sarana dan prasarana perikanan budidaya, terutama terkait dengan kondisi saluran air, jalan, jaringan listrik, dan lainnya; (6) akses permodalan ke perbankan masih terbatas; (7) sistem pendataan dan pelaporan yang belum optimal, sehingga berakibat terjadinya keterlambatan penyampaian informasi; (8) penurunan kualitas lingkungan perairan sebagai akibat dari limbah budidaya maupun limbah lainnya; (9) isu jaminan keamanan pangan produk hasil perikanan budidaya yang masih menjadi tuntutan pasar; (10) ancaman penyakit, baik penyakit endemik maupun penyakit eksotik; serta (11) penggunaan obat ikan yang kurang bijak.

Sedangkan, risiko dan permasalahan/kendala yang dihadapi dalam upaya pencapaian kinerja di BLUPPB Karawang adalah : (i) serangan penyakit pada proses pemeliharaan ikan/udang; (ii) serangan hama berupa burung dan biawak yang memakan ikan; (iii) ketersediaan air tawar/payau/asin akibat rusaknya pompa; (iv) perbaikan dan perawatan mesin pakan buatan yang memerlukan waktu; (v) keterbatasan calon lokasi/calon penerima bantuan; (vi) perubahan



kebijakan yang fluktuatif; dan (vii) pemotongan anggaran kegiatan; serta (viii) Bencana Nasional (Non Alam) yang ditetapkan pemerintah seperti COVID-19 sebagai Pandemi Global.

1.6 SISTEMATIKA PENYAJIAN LAPORAN KINERJA

Berdasarkan Peraturan Menteri Pendayagunaan Aparatur Negara dan Reformasi Birokrasi nomor 53 Tahun 2014 tentang Petunjuk Teknis Perjanjian Kinerja, Pelaporan Kinerja, dan Tata Cara Reviu atas Laporan Kinerja Instansi Pemerintah, LKj BLUPPB Karawang disusun dengan sistematika penyajian meliputi :

1. **Ikhtisar Eksekutif**, bagian ini menyajikan ringkasan tentang target dan realisasi indikator kinerja tahun 2022.
2. **Bab I Pendahuluan**, pada bab ini disajikan hal-hal umum tentang BLUPPB Karawang serta uraian singkat tentang tugas pokok dan fungsi, termasuk latar belakang, maksud dan tujuan penulisan LKj.
3. **Bab II Perencanaan dan Penetapan Kinerja**, pada bab ini disajikan rencana strategis, gambaran singkat mengenai sasaran dan kebijakan dan program BLUPPB Karawang pada tahun 2021-2024, rencana kerja dan anggaran tahun 2022, penetapan kinerja serta pengukuran/pengelolaan kinerja BLUPPB Karawang.
4. **Bab III Akuntabilitas Kinerja dan Keuangan**, pada bab ini disajikan prestasi Indikator Kinerja Utama (IKU) BLUPPB Karawang serta evaluasi dan analisis kinerja. Dalam bab ini juga disampaikan akuntabilitas keuangan yang mencakup alokasi dan realisasi anggaran termasuk pula penjelasan tentang efisiensi.
5. **Bab IV Penutup**, pada bab ini disajikan tinjauan secara umum tentang keberhasilan, kegagalan serta permasalahan dan kendala utama. Dalam bab ini juga disampaikan saran pemecahan masalah yang akan dilaksanakan pada tahun berikutnya berupa perbaikan perencanaan, kebijakan, dan perbaikan pelaksanaan program/kegiatan.



BAB 2. PERENCANAAN DAN PENETAPAN KINERJA

2.1 RENCANA STRATEGI BLUPPB KARAWANG TAHUN 2020-2024

2.1.1 VISI

Visi Presiden dan Wakil Presiden 2020-2024 adalah “Terwujudnya Indonesia Maju yang Berdaulat, Mandiri, dan Berkepribadian, berlandaskan Gotong Royong”. Sedangkan **Visi KKP 2021-2024** adalah “Terwujudnya Masyarakat Kelautan dan Perikanan yang Sejahtera dan Sumber Daya Kelautan dan Perikanan yang Berkelanjutan” untuk mewujudkan “Indonesia Maju yang Berdaulat, Mandiri, dan Berkepribadian, berlandaskan Gotong Royong”.

Visi Direktorat Jenderal Perikanan Budidaya 2020-2024 sejalan dengan Visi Presiden dan Wakil Presiden serta visi KKP yaitu “*Terwujudnya masyarakat perikanan budidaya yang sejahtera dan sumber daya perikanan budidaya yang berkelanjutan*” untuk mewujudkan “*Indonesia maju yang berdaulat, mandiri, dan berkepribadian, berlandaskan gotong royong*”.

Selaras dengan Visi Direktorat Jenderal Perikanan Budidaya 2021-2024, maka Visi BLUPPB Karawang 2021-2024 yaitu :

“Terwujudnya masyarakat perikanan budidaya yang sejahtera dan sumber daya perikanan budidaya yang berkelanjutan”
untuk mewujudkan
“Indonesia maju yang berdaulat, mandiri, dan berkepribadian,
berlandaskan gotong royong”

2.1.2 MISI

KKP menjalankan 4 (empat) dari 9 (sembilan) Misi Presiden, yaitu :

1. Misi ke-1: Peningkatan kualitas manusia Indonesia melalui peningkatan daya saing SDM dan pengembangan inovasi dan riset kelautan dan perikanan;
2. Misi ke-2: Struktur ekonomi yang produktif, mandiri, dan berdaya saing melalui peningkatan kontribusi ekonomi sektor kelautan dan perikanan terhadap perekonomian nasional;
3. Misi ke-4: Mencapai lingkungan hidup yang berkelanjutan melalui peningkatan kelestarian sumber daya kelautan dan perikanan; dan
4. Misi ke-8: Pengelolaan pemerintahan yang bersih, efektif, dan terpercaya melalui peningkatan tata kelola pemerintahan di KKP.

Direktorat Jenderal Perikanan Budidaya menjalankan Misi ke-2, yaitu “*Struktur ekonomi yang produktif, mandiri, dan berdaya saing melalui peningkatan kontribusi ekonomi sub sektor perikanan budidaya terhadap perekonomian sektor perikanan nasional*”. Misi utama DJPB di atas



didukung dengan Misi ke-8, yaitu “Pengelolaan pemerintahan yang bersih, efektif, dan terpercaya melalui peningkatan tata kelola pemerintahan yang baik yang dilakukan oleh seluruh unit kerja DJPB di pusat dan daerah”.

Selaras dengan Misi Direktorat Jenderal Perikanan Budidaya 2021-2024, maka Misi BLUPPB Karawang 2021-2024 yaitu :

Misi ke-2	<i>“Struktur ekonomi yang produktif, mandiri, dan berdaya saing melalui peningkatan kontribusi ekonomi sub sektor perikanan budidaya terhadap perekonomian sektor perikanan nasional”</i>
Misi ke-8	<i>“Pengelolaan pemerintahan yang bersih, efektif, dan terpercaya melalui peningkatan tata kelola pemerintahan yang baik yang dilakukan oleh seluruh unit kerja DJPB di pusat dan daerah”</i>

2.1.3 TUJUAN

BLUPPB Karawang menetapkan tujuan pembangunan perikanan budidaya yaitu :

1. **Meningkatnya** kontribusi ekonomi sub-sektor perikanan budidaya terhadap perekonomian sektor perikanan nasional :
 - a. **Optimalnya** pengelolaan kawasan perikanan budidaya secara berkelanjutan; dan
 - b. **Meningkatnya** produksi perikanan budidaya secara berkelanjutan.
2. **Terciptanya** tata kelola pemerintahan yang baik di BLUPPB Karawang, yakni meningkatkan kinerja Reformasi Birokrasi BLUPPB Karawang sebagai UPT Direktorat Jenderal Perikanan Budidaya.

2.1.4 SASARAN STRATEGIS

Sasaran Strategis (SS) BLUPPB Karawang Tahun 2020-2024 berdasarkan tujuan yang akan dicapai adalah sebagai berikut :

- SS1 - Ekonomi Sektor perikanan budidaya meningkat lingkup BLUPPB Karawang.
- SS2 - Kampung perikanan budidaya berbasis kearifan lokal lingkup BLUPPB Karawang.
- SS3 - Meningkatnya sarana dan prasarana lingkup BLUPPB Karawang.
- SS4 - Terkelolanya perikanan budidaya berkelanjutan di Wilayah Kerja BLUPPB Karawang.
- SS5 - Meningkatnya kualitas pengendalian dan pengawasan perikanan budidaya bidang kawasan dan kesehatan Ikan lingkup BLUPPB Karawang.
- SS6 - Meningkatnya kualitas pengendalian dan pengawasan perikanan budidaya bidang pakan dan obat ikan lingkup BLUPPB Karawang.
- SS7 - Tata Kelola Pemerintahan yang baik Lingkup BLUPPB Karawang.



Tabel 2. Sasaran Strategis Pembangunan Perikanan Budidaya di BLUPPB Karawang Tahun 2020-2024

Sasaran Strategis	Indikator Kinerja
1. Ekonomi Sektor perikanan budidaya meningkat lingkup BLUPPB Karawang	1. Nilai PNBP lingkup BLUPPB Karawang (Rp)
2. Kampung perikanan budidaya berbasis kearifan lokal lingkup BLUPPB Karawang	2. Kampung perikanan budidaya yang menjadi tanggung jawab BLUPPB Karawang (kab/kota)
3. Meningkatnya sarana dan prasarana lingkup BLUPPB Karawang	3. Jumlah prasarana produksi lingkup BLUPPB Karawang yang direhabilitasi dan ditingkatkan kapasitasnya (Unit)
4. Terkelolanya perikanan budidaya berkelanjutan di Wilayah Kerja BLUPPB Karawang	4. Sarana dan prasarana bioflok yang didistribusikan ke masyarakat lingkup BLUPPB Karawang (paket)
	5. Benih ikan yang disalurkan ke masyarakat lingkup BLUPPB Karawang (Ekor)
	6. Calon induk unggul yang disalurkan ke masyarakat lingkup BLUPPB Karawang (Ekor)
	7. Calon induk unggul yang diproduksi lingkup BLUPPB Karawang (Ekor)
	8. Produksi Pakan mandiri lingkup BLUPPB Karawang (Kg)
	9. Jumlah Rekomendasi Kebijakan Tata Kelola Bidang Produksi dan Usaha yang disusun lingkup BLUPPB Karawang (Rekomendasi Kebijakan)
5. Meningkatnya kualitas pengendalian dan pengawasan perikanan budidaya bidang kawasan dan kesehatan Ikan lingkup BLUPPB Karawang	10. Pelayanan laboratorium kesehatan ikan dan lingkungan lingkup BLUPPB Karawang (Sampel)
	11. Pengendalian dan pengujian AMR lingkup BLUPPB Karawang (Sampel)
6. Meningkatnya kualitas pengendalian dan pengawasan perikanan budidaya bidang pakan dan obat ikan lingkup BLUPPB Karawang	12. Nutrisi pakan ikan lingkup BLUPPB Karawang (Sampel)
7. Tata Kelola Pemerintahan yang baik Lingkup BLUPPB Karawang	13. IP ASN lingkup BLUPPB Karawang
	14. Prosentase penyelesaian LHP BPK lingkup BLUPPB Karawang (%)
	15. Nilai rekon SAKIP lingkup BLUPPB Karawang
	16. Prosentase jumlah rekomendasi hasil pengawasan yang dimanfaatkan untuk perbaikan kinerja lingkup BLUPPB Karawang (%)
	17. Prosentase unit kerja lingkup BLUPPB Karawang yang menerapkan sistem manajemen pengetahuan yang terstandar (%)
	18. Nilai IKPA lingkup BLUPPB Karawang
	19. Nilai Kinerja Anggaran lingkup BLUPPB Karawang
	20. Tingkat kepatuhan pengadaan Barang dan Jasa lingkup BLUPPB Karawang
	21. Tingkat Pengelolaan BMN lingkup BLUPPB Karawang



2.1.5 ARAH KEBIJAKAN DAN STRATEGI BLUPPB

Kebijakan BLUPPB Karawang tahun 2020-2024 adalah mendukung pelaksanaan (i) **Program Pengelolaan Perikanan dan Kelautan** dan (ii) **Program Dukungan Manajemen** sebagaimana yang tertera pada Tabel 3.

Tabel 3. Program dan Kegiatan di BLUPPB Karawang Tahun 2020-2024

Program	Kegiatan	Sasaran Program
1. Program Pengelolaan Perikanan dan Kelautan	<ol style="list-style-type: none"> 1. Pengelolaan Perbenihan Ikan; 2. Pengelolaan Kawasan dan Kesehatan Ikan; 3. Pengelolaan Produksi dan Usaha; dan 4. Pengelolaan Pakan dan Obat Ikan 	Meningkatnya kesejahteraan masyarakat perikanan budidaya
2. Program Dukungan Manajemen	<ol style="list-style-type: none"> 1. Pengelolaan Perencanaan, Keuangan, dan BMN; 2. Kegiatan Pengelolaan Komunikasi, Informasi Publik dan Umum; 3. Legislasi, Litigasi dan Kerjasama; 4. Pengelolaan Organisasi dan SDM; dan 5. Pengelolaan Data dan Informasi. 	Terwujudnya Birokrasi dan layanan publik yang agile, efektif, dan efisien

Arah kebijakan pembangunan perikanan budidaya BLUPPB Karawang tahun 2020-2024 yaitu : **“Mewujudkan pengelolaan perikanan budidaya yang berkelanjutan”** dengan strategi :

- a. Produksi komoditas unggulan dengan penyediaan calon induk unggul dan benih ikan bermutu;
- b. Penyediaan input produksi yang efisien dengan pengembangan produksi pakan ikan mandiri;
- c. Diseminasi dan pendampingan teknologi dengan bantuan sarana prasarana budidaya dan percontohan produksi budidaya yang tepat sasaran;
- d. Klaster kawasan komoditas unggulan dengan percontohan kluster budidaya udang dan/atau bandeng di masyarakat;
- e. Perlindungan lingkungan dan kesehatan ikan dengan pelayanan pengujian dan monitoring dan *surveillance* kesehatan ikan dan lingkungan;
- f. Revitalisasi sarana dan prasarana produksi perikanan budidaya; dan
- g. Perekayasaan atau sarana teknologi yang dimanfaatkan untuk inovasi di bidang perikanan budidaya.

2.1.6 RENCANA KINERJA DAN ANGGARAN

A. Indikator Kinerja

Pada tahun 2022, BLUPPB Karawang mendukung Program Pengelolaan Perikanan Budidaya sebagaimana yang tertera dalam DIPA tahun anggaran 2022. Pembangunan Perikanan Budidaya pada tahun 2022 difokuskan kepada pencapaian indikator kinerja utama yaitu : (i) Nilai Tukar Pembudidaya Ikan (NTPi) senilai 103; (ii) Rata-Rata Pendapatan Pembudidaya sebesar Rp 3.550.000,00; (iii) Percontohan Pengelolaan kluster kawasan perikanan budidaya berkelanjutan sebanyak 31 kawasan; dan (iv) Produksi perikanan budidaya sebesar 20,54 juta ton. Rencana Kinerja BLUPPB Karawang Tahun 2022 dapat dilihat pada Tabel 4.

Tabel 4. Rencana Kinerja BLUPPB Karawang Tahun 2022

No	Program/ Kegiatan	Sasaran Program/ Sasaran Kegiatan	Indikator Kinerja Program / Indikator Kinerja Kegiatan	Target	Anggaran (Rp)			
I.	Program Pengelolaan Perikanan Budidaya	1 Meningkatkan kesejahteraan masyarakat perikanan budidaya	1 Nilai Tukar Pembudidaya Ikan (NTPi)	103,00	-			
			2 Rata-Rata Pendapatan Pembudidaya (Rp)	3.550.000,00				
		2 Kawasan perikanan budidaya yang berkelanjutan	3 Sentra Kawasan Budidaya (Kawasan)	31,00				
			3 Meningkatkan Produksi Perikanan Budidaya	4 Produksi perikanan budidaya (Juta ton)	20,54			
1	Pengelolaan Perbenihan Ikan	4 Terkelolanya perikanan budidaya berkelanjutan di Wilayah Kerja BLUPPB Karawang	5 Calon Induk Unggul Ikan Air Tawar yang disalurkan ke masyarakat (Ekor)	1.725,00	59.869.000,00			
			6 Calon Induk Unggul Udang yang disalurkan ke masyarakat (Ekor)	3.614,00	189.512.000,00			
			7 Benih Ikan Air Tawar yang disalurkan ke masyarakat (Ekor)	2.384.086,00	755.755.000,00			
			8 Benih Ikan Air Payau yang disalurkan ke masyarakat (Ekor)	841.549,00	188.807.000,00			
			9 Benih Ikan Laut yang disalurkan ke masyarakat (Ekor)	67.454,00	361.551.000,00			
			10 Calon Induk Unggul yang diproduksi (Ekor)	54.701,00	2.794.298.000,00			
			2	Pengelolaan Kawasan dan Kesehatan Ikan	5 Meningkatkan kualitas pengendalian dan pengawasan perikanan budidaya bidang kawasan dan kesehatan Ikan lingkup BLUPPB Karawang	11 Sampel Kualitas Air Layanan UPT (Sampel)	2.200,00	434.554.000,00
						12 Sampel Mikrobiologi Layanan UPT (Sampel)	275,00	143.155.000,00
						13 Sampel Biologi Molekuler Layanan UPT (Sampel)	140,00	130.517.000,00
						14 Peralatan Laboratorium pengujian penyakit dan lingkungan yang disediakan (Unit)	1,00	175.000.000,00



No	Program/ Kegiatan	Sasaran Program/ Sasaran Kegiatan	Indikator Kinerja Program / Indikator Kinerja Kegiatan	Target	Anggaran (Rp)		
		6	Meningkatnya sarana dan prasarana lingkup BLUPPB Karawang	15	Prasarana produksi perikanan budidaya di UPT (Unit)	1,00	1.000.000.000,00
3	Pengelolaan Produksi dan Usaha Pembudidayaan Ikan	7	Terkelolanya perikanan budidaya berkelanjutan di Wilayah Kerja BLUPPB Karawang	16	Sarana teknologi bidang produksi dan usaha pembesaran ikan yang diproduksi dan didiseminasikan oleh UPT (Unit)	1,00	500.000.000,00
				17	Rekomendasi Kebijakan Tata Kelola Bidang Produksi dan Usaha (Rekomendasi Kebijakan)	1,00	1.104.400.000,00
				18	Sarana produksi usaha yang disalurkan ke masyarakat (Unit)	29,00	5.800.000.000,00
4	Pengelolaan Pakan dan Obat Ikan	8	Meningkatnya kualitas pengendalian dan pengawasan perikanan budidaya bidang pakan dan obat ikan lingkup BLUPPB Karawang	19	Sampel Nutrisi Pakan (Sampel)	100,00	50.395.000,00
		9	Pengelolaan perikanan budidaya yang berkelanjutan lingkup BLUPPB Karawang	20	Pakan Ikan yang diproduksi untuk operasional Unit Pelaksana Teknis (UPT)(Unit)	66.000,00	845.649.000,00
II.	Program Dukungan Manajemen	1	Tata Kelola Pemerintahan Yang Baik	1	Nilai PM PRB DJPB (Nilai)	33,00	-
				2	Indeks profesionalitas ASN DJPB (%)	74,00	
				3	Unit kerja yang berpredikat menuju wilayah bebas dari korupsi (WBK) (Unit)	9,00	
				4	Batas tertinggi Prosentase nilai temuan LHP BPK atas laporan keuangan Ditjen perikanan Budidaya dibandingkan realisasi anggaran Ditjen Perikanan Budidaya Tahun 2019 (%)	≤1	
				5	Nilai PM SAKIP DJPB (Nilai)	86,25	
				6	Tingkat Maturitas SPIP (Level)	3,00	
				7	Prosentase jumlah rekomendasi hasil pengawasan yang dimanfaatkan untuk perbaikan kinerja lingkup Ditjen Perikanan Budidaya (%)	70,00	



No	Program/ Kegiatan	Sasaran Program/ Sasaran Kegiatan	Indikator Kinerja Program / Indikator Kinerja Kegiatan	Target	Anggaran (Rp)
			8 Prosentase unit kerja yang menerapkan sistem manajemen pengetahuan yang terstandar (%)	86,00	
			9 Unit yang menerapkan inovasi pelayanan publik (Unit)	1,00	
			10 Nilai IKPA DJPB (Nilai)	89,00	
			11 Nilai NKA DJPB (Nilai)	87,00	
			12 Tingkat Kepatuhan Pengadaan Barang dan Jasa (Nilai)	75,00	
			13 Tingkat Pengelolaan BMN (Nilai)	75,00	
1	Dukungan Manajemen Internal Lingkup Ditjen Perikanan Budidaya	2 Tata Kelola Pemerintahan yang baik Lingkup BLUPPB Karawang	1 Pengadaan perangkat pengolah data dan komunikasi (Unit)	3,00	100.000.000,00
			2 Layanan Hubungan Masyarakat (Layanan)	1,00	190.000.000,00
			3 Layanan Umum (Layanan)	1,00	287.500.000,00
			4 Layanan Perkantoran (Layanan)	1,00	16.245.101.000,00
			5 Layanan Manajemen SDM (Layanan)	82,00	140.000.000,00
			6 Layanan Perencanaan dan Penganggaran (Dokumen)	1,00	190.000.000,00
			7 Layanan Pemantauan dan Evaluasi (Layanan)	1,00	190.000.000,00
			8 Layanan Manajemen Keuangan (Dokumen)	1,00	95.000.000,00

B. Anggaran

Pagu BLUPPB Karawang tahun 2022 seperti yang tercantum dalam Daftar Isian Pelaksanaan Anggaran Nomor : SP DIPA- 032.04.2.445393/2022 tanggal 17 November 2021 Digital Stamp : 2170-9390-7533-9468 adalah sebesar Rp 31.971.063.000,-.

Tahun 2022, BLUPPB Karawang mengalami perubahan kebijakan di bidang anggaran yang meliputi :

1. Surat Direktur Jenderal Perikanan Budidaya Nomor B. 22426/DJPB/XII/2021 tanggal 8 Desember 2021 hal Penyesuaian Pencadangan Belanja (*Automatic Adjustment*) Ditjen Perikanan Budidaya TA. 2022, maka BLUPPB telah melakukan *Self blocking* (*) sebesar Rp 1.951.389.000,- dan telah disahkan berdasarkan Surat a.n Direktur Jenderal Anggaran, Direktur Anggaran Bidang Perekonomian dan Kemaritiman Nomor S-960/AG/AG.3/2021 tanggal 15 Desember 2021 hal Pengesahan Revisi Anggaran (*Automatic Adjustment*) Ditjen Perikanan Budidaya KKP TA 2022 (Revisi ke-1).



2. Surat Direktur Jenderal Perikanan Budidaya Nomor B.1386/DJPB/V/2022 tanggal 31 Mei 2022 hal Tambahan Automatic Adjustment TA. 2022, di mana BLUPPB Karawang mendapatkan Pagu Pencadangan Belanja (*Automatic Adjustment*) dan telah melakukan *Self blocking* (*) sebesar Rp2.082.165.000,- sehingga total Pencadangan Belanja (*Automatic Adjustment*) sebanyak Rp4.033.554.000,-. Adapun proses tersebut telah disahkan berdasarkan Surat a.n Direktur Jenderal Anggaran, Direktur Anggaran Bidang Perekonomian dan Kemaritiman Nomor S-283/AG/AG.3/2022 tanggal 06 Juni 2022 hal Pengesahan Revisi Anggaran (*Automatic Adjustment* Tahap II) Ditjen Perikanan Budidaya KKP TA 2022 (Revisi ke-7); dan
3. Surat Direktur Jenderal Perikanan Budidaya Nomor B.1707/DJPB/VI/2022 tanggal 22 Juni 2022 hal Revisi Tambahan *Automatic Adjustment* (AA) Ditjen PB TA. 2022, di mana BLUPPB Karawang mendapatkan tambahan Pagu Pencadangan Belanja (*Automatic Adjustment*) untuk Tahap II dan telah melakukan *Self blocking* (*) sebesar Rp43.633.000,- sehingga total Pencadangan Belanja (*Automatic Adjustment*) sebanyak Rp4.077.187.000,-. Adapun proses tersebut telah disahkan berdasarkan Surat a.n Direktur Jenderal Anggaran, Direktur Anggaran Bidang Perekonomian dan Kemaritiman Nomor S-403/AG/AG.3/2022 tanggal 20 Juli 2022 perihal : Pengesahan Revisi Anggaran Ditjen Perikanan Budidaya KKP TA 2022 (Revisi ke-8);
4. Surat Direktur Jenderal Perikanan Budidaya Nomor B. 3816/DJPB/XI/2022 tanggal 28 November 2022 hal Realokasi Anggaran TA.2022 yang Terblokir ke Bagian Anggaran Bendahara Umum Negara (BA BUN), di mana Pagu Anggaran BLUPPB Karawang menjadi Rp28.806.018.000,-. Adapun Proses Revisi Anggaran telah disahkan oleh Direktorat Jenderal Anggaran Kemenkeu melalui Surat Nomor. S-877/AG/AG.3/2022 tanggal 2 Desember 2022 hal : Pengesahan Revisi Anggaran (Realokasi Anggaran TA 2022 yang Terblokir ke BUN) Ditjen Perikanan Budidaya (Revisi ke-10) dan juga telah diterbitkan DIPA Petikan Satker Balai Layanan Usaha Produksi Perikanan Budidaya (BLUPPB) Karawang Nomor : SP DIPA- 032.04.2.445393/2022, Revisi Ke-11 tanggal 2 Desember 2022.

2.2 PENETAPAN KINERJA TAHUN 2022

Perjanjian Kinerja pada dasarnya adalah pernyataan komitmen yang merepresentasikan tekad dan janji untuk mencapai kinerja yang jelas dan terukur dalam rentang waktu satu tahun tertentu, dengan mempertimbangkan sumber daya yang dikelola. Tujuan khusus perjanjian kinerja adalah untuk: (i) Meningkatkan akuntabilitas, transparansi, dan kinerja aparatur sebagai wujud nyata komitmen antara penerima amanah dengan pemberi amanah; (ii) Sebagai dasar penilaian

keberhasilan/kegagalan pencapaian tujuan dan sasaran organisasi; (iii) Menciptakan tolak ukur kinerja sebagai dasar evaluasi kinerja.

Kegiatan BLUPPB Karawang Tahun 2022 telah tertuang dalam BSC yang telah dijadikan sebagai kontrak kerja Balai dengan Direktorat Jenderal Perikanan Budidaya selama satu tahun. Kegiatan tersebut ditetapkan sebagai Perjanjian Kinerja BLUPPB Karawang yang ditandatangani oleh Kepala Balai dan Direktur Jenderal Perikanan Budidaya. Perjanjian Kinerja ini berisi tentang kegiatan Balai secara menyeluruh selama satu tahun yang dijadikan sebagai pekerjaan Kepala Balai dan ditetapkan sebagai Kontrak Kinerja Kepala Balai. Kontrak kinerja ini merupakan perjanjian kerja antara Balai (Eselon III) selaku pihak pertama dengan Direktorat Jenderal Perikanan Budidaya (Eselon I) selaku pihak ke dua dan ditanda tangani oleh kedua belah pihak. Sebagai penjabaran dari Rencana Kinerja Tahunan (Renja/RKT) maka disusun Perjanjian Kinerja yang memuat mengenai perjanjian kinerja antara Eselon I dengan Kepala Balai BLUPPB Karawang sebagaimana pada Gambar 2. Pada Penetapan Kinerja BLUPPB Karawang Tahun 2022 terdapat beberapa perbedaan dengan target dan nomenklatur yang tercantum pada Renstra DJPB 2020-2024 sebagaimana yang tertuang dalam Tabel 5. Hal ini terjadi karena adanya penyesuaian terhadap kebijakan KKP, adanya program terobosan, perubahan juknis dan SK penetapan kinerja satker lingkup UPT DJPB yang ditetapkan Direktur Jenderal Perikanan Budidaya.



KEMENTERIAN KELAUTAN DAN PERIKANAN
DIREKTORAT JENDERAL PERIKANAN BUDIDAYA
JALAN MEDAN MERDEKA TIMUR NOMOR 16
JAKARTA 10110 KOTAK POS 4130 JKP 10041
TELEPON (021) 3519070 (LACAK), FAKSIMILE (021) 3514772
LAMARAN www.kkp.go.id

PERJANJIAN KINERJA TAHUN 2022
BALAI LAYANAN USAHA PRODUKSI PERIKANAN BUDIDAYA
KARAWANG

SASARAN KEGIATAN	INDIKATOR KINERJA KEGIATAN	TARGET
1. Ekonomi Sektor perikanan budidaya meningkat lingkup BLUPPB Karawang	1. Nilai PNBP lingkup BLUPPB Karawang (Rp)	847.687.000
2. Kampung perikanan budidaya berbasis kearifan lokal lingkup BLUPPB Karawang	2. Kampung perikanan budidaya yang menjadi tanggung jawab BLUPPB Karawang (kab/kota)	9
3. Meningkatnya sarana dan prasarana lingkup BLUPPB Karawang	3. Jumlah prasarana produksi lingkup BLUPPB Karawang yang direhabilitasi dan ditingkatkan kapasitasnya (Unit)	1
4. Terkelolanya perikanan budidaya berkelanjutan di Wilayah Kerja BLUPPB Karawang	4. Sarana dan prasarana botok yang didistribusikan ke masyarakat lingkup BLUPPB Karawang (paket)	29
	5. Benih ikan yang disalurkan ke masyarakat lingkup BLUPPB Karawang (Ekor)	3.293.089
	6. Calon induk unggul yang disalurkan ke masyarakat lingkup BLUPPB Karawang (Ekor)	5.339
	7. Calon induk unggul yang diproduksi lingkup BLUPPB Karawang (Ekor)	54.701
	8. Produk Pakan mandiri lingkup BLUPPB Karawang (Kg)	66.000
	9. Jumlah Rekomendasi Kebijakan Tata Kelola Bidang Produksi dan Usaha yang disusun lingkup BLUPPB Karawang (Rekomendasi Kebijakan)	1
5. Meningkatnya kualitas pengendalian dan pengawasan perikanan budidaya bidang kawasan dan kesehatan ikan lingkup BLUPPB Karawang	10. Pelayanan laboratorium kesehatan ikan dan lingkungan lingkup BLUPPB Karawang (Sampel)	2.560
	11. Pengendalian dan pengujian AMR lingkup BLUPPB Karawang (Sampel)	55
6. Meningkatnya kualitas pengendalian dan pengawasan perikanan budidaya bidang pakan dan obat ikan lingkup BLUPPB Karawang	12. Nutrisi pakan ikan lingkup BLUPPB Karawang (Sampel)	100
7. Tata Kelola Pemerintahan yang baik Lingkup BLUPPB Karawang	13. IP ASN lingkup BLUPPB Karawang	80
	14. Prosentase penyelesaian LHP BPK lingkup BLUPPB Karawang (%)	100
	15. Nilai rekon SAKIP lingkup BLUPPB Karawang	92
	16. Prosentase jumlah rekomendasi hasil pengawasan yang dimanfaatkan untuk perbaikan kinerja lingkup BLUPPB Karawang (%)	70
	17. Prosentase unit kerja lingkup BLUPPB Karawang yang menerapkan sistem manajemen pengetahuan yang terstandar (%)	86

SASARAN KEGIATAN	INDIKATOR KINERJA KEGIATAN	TARGET
	18. Nilai IKPA lingkup BLUPPB Karawang	89
	19. Nilai Kinerja Anggaran lingkup BLUPPB Karawang	81
	20. Tingkat kepatuhan pengadaan Barang dan Jasa lingkup BLUPPB Karawang	75
	21. Tingkat Pengelolaan BMN lingkup BLUPPB Karawang	75

Data Anggaran :

NO	KEGIATAN	ANGGARAN (Rp)
1.	Ekonomi Sektor perikanan budidaya meningkat lingkup BLUPPB Karawang	-
2.	Kampung perikanan budidaya berbasis kearifan lokal lingkup BLUPPB Karawang	-
3.	Meningkatnya sarana dan prasarana lingkup BLUPPB Karawang	1.000.000.000
4.	Terkelolanya perikanan budidaya berkelanjutan di Wilayah Kerja BLUPPB Karawang	12.599.841.000
5.	Meningkatnya kualitas: pengendalian dan pengawasan perikanan budidaya bidang kawasan dan kesehatan ikan lingkup BLUPPB Karawang	883.226.000
6.	Meningkatnya kualitas: pengendalian dan pengawasan perikanan budidaya bidang pakan dan obat ikan lingkup BLUPPB Karawang	50.395.000
7.	Tata Kelola Pemerintahan yang baik Lingkup BLUPPB Karawang	17.437.601.000
Total Anggaran Balai Layanan Usaha Produksi Perikanan Budidaya Tahun 2022		31.971.063.000

Jakarta, Maret 2022

Pihak Kedua
Direktur Jenderal Perikanan Budidaya

TB. Haeru Rahayu

Pihak Pertama
Kepala Balai Layanan Usaha Produksi Perikanan Budidaya Karawang

M. Tahang

Gambar 2. Perjanjian Kinerja BLUPPB Karawang Tahun 2022 (Revisi ke-1)



Sehubungan dengan adanya kebijakan dalam bidang anggaran berupa Pencadangan Anggaran (*Automatic Adjustment*) Belanja Kementerian/Lembaga TA 2022 sebagaimana yang tertuang dalam :

1. Surat Direktur Jenderal Perikanan Budidaya Nomor B. 22426/DJPB/XII/2021 tanggal 8 Desember 2021 hal Penyesuaian Pencadangan Belanja (*Automatic Adjustment*) Ditjen Perikanan Budidaya TA. 2022;
2. Surat Dirjen Perikanan Budidaya Nomor B.1386/DJPB/V/2022 tanggal 31 Mei 2022 hal Tambahan *Automatic Adjustment* TA. 2022; dan
3. Surat Dirjen Perikanan Budidaya Nomor B.1707/DJPB/VI/2022 tanggal 22 Juni 2022 hal Revisi Tambahan *Automatic Adjustment* (AA) Ditjen PB TA. 2022.

Adapun Proses Revisi Anggaran telah disahkan oleh Direktorat Jenderal Anggaran Kemenkeu melalui Surat Nomor. S-403/AG/AG.3/2022 tanggal 20 Juli 2022 perihal : Pengesahan Revisi Anggaran Ditjen Perikanan Budidaya KKP TA 2022 (Revisi ke-8) dan juga telah diterbitkan DIPA Petikan Satker Balai Layanan Usaha Produksi Perikanan Budidaya (BLUPPB) Karawang Nomor : SP DIPA- 032.04.2.445393/2022, Revisi Ke- 7 tanggal 20 Juli 2022. Pencadangan Anggaran (*Automatic Adjustment*) yang telah dilakukan berdampak pada pencapaian target keluaran (*ouput*) sebagaimana yang telah tertuang dalam Perjanjian Kinerja. Oleh karena itu, BLUPPB Karawang telah berkirim Surat Kepada Direktur Jenderal Perikanan Budidaya melalui Surat Nomor B.1592/BLUPPB/RC.400/IX/2022 tanggal 15 September 2022 hal Permohonan Perubahan Perjanjian Kinerja Tahun 2022. Adapun Perjanjian Kinerja BLUPPB Karawang Tahun 2022 (Revisi ke-2) dapat dilihat pada Gambar 3.

PERJANJIAN KINERJA TAHUN 2022
BALAI LAYANAN USAHA PRODUKSI PERIKANAN BUDIDAYA
KARAWANG

Dalam rangka mewujudkan manajemen pemerintahan yang efektif, transparan, akuntabel dan berorientasi pada hasil, kami yang bertanda tangan di bawah ini :

Nama : **M. Tahang**

Jabatan : Kepala Balai Layanan Usaha Produksi Perikanan Budidaya

Selanjutnya disebut **pihak pertama**

Nama : **Tb. Haeru Rahayu**

Jabatan : Direktur Jenderal Perikanan Budidaya

Selaku atasan pihak pertama, selanjutnya disebut **pihak kedua**

Pihak pertama berjanji akan mewujudkan target kinerja yang seharusnya sesuai lampiran perjanjian ini, dalam rangka mencapai target kinerja jangka menengah seperti yang telah ditetapkan dalam dokumen perencanaan. Keberhasilan dan kegagalan pencapaian target kinerja tersebut menjadi tanggung jawab kami.

Pihak kedua akan melakukan supervisi yang diperlukan serta akan melakukan evaluasi terhadap capaian kinerja dari perjanjian ini dan mengambil tindakan yang diperlukan dalam rangka pemberian penghargaan dan sanksi.

Jakarta, 30 September 2022

Pihak Kedua
Direktur Jenderal Perikanan Budidaya

Pihak Pertama
Kepala Balai Layanan Usaha Produksi
Perikanan Budidaya Karawang

PERJANJIAN KINERJA TAHUN 2022
BALAI LAYANAN USAHA PRODUKSI PERIKANAN BUDIDAYA
KARAWANG

SASARAN KEGIATAN	INDIKATOR KINERJA KEGIATAN	TARGET
1. Ekonomi Sektor perikanan budidaya meningkat lingkup BLUPPB Karawang	1. Nilai PNPB lingkup BLUPPB Karawang (Rp)	847.687.000
2. Kampung perikanan budidaya berbasis kearifan lokal lingkup BLUPPB Karawang	2. Kampung perikanan budidaya yang menjadi tanggung jawab BLUPPB Karawang (kab/kota)	9
3. Meningkatnya sarana dan prasarana lingkup BLUPPB Karawang	3. Jumlah prasarana produksi lingkup BLUPPB Karawang yang direhabilitasi dan ditingkatkan kapasitasnya (Unit)	1
4. Terkelolanya perikanan budidaya berkelanjutan di Wilayah Kerja BLUPPB Karawang	4. Sarana dan prasarana bioflok yang didistribusikan ke masyarakat lingkup BLUPPB Karawang (paket)	29
	5. Benih ikan yang disalurkan ke masyarakat lingkup BLUPPB Karawang (Ekor)	2.879.780
	6. Benih ikan yang disalurkan ke masyarakat lingkup BLUPPB Karawang (Ekor)	3.767
	7. Calon induk unggul yang diproduksi lingkup BLUPPB Karawang (Ekor)	44.737
5. Meningkatnya kualitas pengendalian dan pengawasan perikanan budidaya bidang pakan dan kesehatan ikan lingkup BLUPPB Karawang	8. Produk Pakan mandiri lingkup BLUPPB Karawang (Kg)	55.163
	9. Jumlah Rekomendasi Kebijakan Tata Kelola Bidang Produksi dan Usaha yang disusun lingkup BLUPPB Karawang (Rekomendasi Kebijakan)	1
6. Meningkatnya kualitas pengendalian dan pengawasan perikanan budidaya bidang pakan dan obat ikan lingkup BLUPPB Karawang	10. Pelayanan laboratorium kesehatan ikan dan lingkungan lingkup BLUPPB Karawang (Sampel)	1.549
	11. Pengendalian dan penguji AMR lingkup BLUPPB Karawang (Sampel)	55
7. Tata Kelola Pemerintahan yang baik Lingkup BLUPPB Karawang	12. Nutrisi pakan ikan lingkup BLUPPB Karawang (Sampel)	79
	13. IP ASN lingkup BLUPPB Karawang	80
16. Meningkatkan kualitas pengendalian dan pengawasan perikanan budidaya bidang pakan dan kesehatan ikan lingkup BLUPPB Karawang	14. Persentase penyelesaian LHP BPK lingkup BLUPPB Karawang (%)	100
	15. Nilai rekon SAKIP lingkup BLUPPB Karawang	92
	16. Persentase jumlah rekomendasi hasil pengawasan yang dimanfaatkan untuk perbaikan kinerja lingkup BLUPPB Karawang (%)	70

SASARAN KEGIATAN	INDIKATOR KINERJA KEGIATAN	TARGET
	17. Presentase unit kerja lingkup BLUPPB Karawang yang menerapkan sistem manajemen pengetahuan yang terstandar (%)	86
	18. Nilai IKPA lingkup BLUPPB Karawang	89
	19. Nilai Kinerja Anggaran lingkup BLUPPB Karawang	81
	20. Tingkat kepatuhan pengadaan Barang dan Jasa lingkup BLUPPB Karawang	75
	21. Tingkat Pengelolaan BMN lingkup BLUPPB Karawang	75

Data Anggaran :

NO	KEGIATAN	ANGGARAN (RP)
1.	Ekonomi Sektor perikanan budidaya meningkat lingkup BLUPPB Karawang	-
2.	Kampung perikanan budidaya berbasis kearifan lokal lingkup BLUPPB Karawang	-
3.	Meningkatnya sarana dan prasarana lingkup BLUPPB Karawang	948.701.000
4.	Terkelolanya perikanan budidaya berkelanjutan di Wilayah Kerja BLUPPB Karawang	10.774.358.000
5.	Meningkatnya kualitas pengendalian dan pengawasan perikanan budidaya bidang kawasan dan kesehatan ikan lingkup BLUPPB Karawang	619.679.000
6.	Meningkatnya kualitas pengendalian dan pengawasan perikanan budidaya bidang pakan dan obat ikan lingkup BLUPPB Karawang	39.805.000
7.	Tata Kelola Pemerintahan yang baik Lingkup BLUPPB Karawang	16.259.714.000
Total Anggaran Balai Layanan Usaha Produksi Perikanan Budidaya Tahun 2022		28.642.257.000

Jakarta, 30 September 2022

Pihak Kedua
Direktur Jenderal Perikanan Budidaya

Pihak Pertama
Kepala Balai Layanan Usaha Produksi
Perikanan Budidaya Karawang

Gambar 3. Perjanjian Kinerja BLUPPB Karawang Tahun 2022 (Revisi ke-2)

Menjelang akhir tahun 2022, Direktur Jenderal Perikanan Budidaya melalui Surat Nomor Nomor B. 3816/DJPB/XI/2022 tanggal 28 November 2022 hal Realokasi Anggaran TA.2022 yang Terblokir ke Bagian Anggaran Bendahara Umum Negara (BA BUN), sehingga Pagu anggaran BLUPPB Karawang menjadi Rp28.806.018.000,-. Adapun Proses Revisi Anggaran telah disahkan oleh Direktorat Jenderal Anggaran Kemenkeu melalui Surat Nomor. S-877/AG/AG.3/2022 tanggal 2 Desember 2022 hal : Pengesahan Revisi Anggaran (Realokasi Anggaran TA 2022 yang Terblokir ke BUN) Ditjen Perikanan Budidaya (Revisi ke-10) dan juga telah diterbitkan DIPA Petikan Satker Balai Layanan Usaha Produksi Perikanan Budidaya (BLUPPB) Karawang Nomor : SP DIPA- 032.04.2.445393/2022, Revisi Ke- 11 tanggal 2 Desember 2022.

Terkait dengan hal tersebut, maka Kepala BLUPPB Karawang telah meminta kepada Direktur Jenderal Perikanan Budidaya untuk dapat dilakukan penyesuaian Komposisi Anggaran Sasaran Kegiatan sebagaimana yang telah tertuang dalam Perjanjian Kinerja Tahun 2022 melalui Surat Nomor B. 2276/BLUPPB/RC.400/XII/2022 tanggal 9 Desember 2023 hal Permohonan Perubahan Perjanjian Kinerja Tahun 2022. Adapun Perjanjian Kinerja BLUPPB Karawang Tahun 2022 (Revisi ke-2) dapat dilihat pada Gambar 4.

PERJANJIAN KINERJA TAHUN 2022
BALAI LAYANAN USAHA PRODUKSI PERIKANAN BUDIDAYA
KARAWANG

SASARAN KEGIATAN	INDIKATOR KINERJA KEGIATAN	TARGET
1. Ekonomi Sektor perikanan budidaya meningkat lingkup BLUPPB Karawang	1. Nilai PNPB lingkup BLUPPB Karawang (Rp)	847.687.000
2. Kampung perikanan budidaya berbasis kearifan lokal lingkup BLUPPB Karawang	2. Kampung perikanan budidaya yang merajut tanggung jawab BLUPPB Karawang (kab/kota)	9
3. Meningkatnya sarana dan prasarana lingkup BLUPPB Karawang	3. Jumlah prasarana produksi lingkup BLUPPB Karawang yang direhabilitasi dan ditingkatkan kapasitasnya (Unit)	1
4. Terkelolanya perikanan budidaya berkelanjutan di Wilayah Kerja BLUPPB Karawang	4. Sarana dan prasarana bioflok yang didistribusikan ke masyarakat lingkup BLUPPB Karawang (paket)	29
	5. Benih ikan yang disalurkan ke masyarakat lingkup BLUPPB Karawang (Ekor)	2.879.780
	6. Calon induk unggul yang disalurkan ke masyarakat lingkup BLUPPB Karawang (Ekor)	3.767
	7. Calon induk unggul yang diproduksi lingkup BLUPPB Karawang (Ekor)	44.737
	8. Produksi Pakan mandiri lingkup BLUPPB Karawang (Kg)	55.163
	9. Jumlah Rekomendasi Kebijakan Tata Kelola Bidang Produksi dan Usaha yang disusun lingkup BLUPPB Karawang (Rekomendasi Kebijakan)	1
	10. Pelayanan laboratorium kesehatan ikan dan lingkungan lingkup BLUPPB Karawang (Sampel)	1.549
	11. Pengendalian dan pengujian AMR lingkup BLUPPB Karawang (Sampel)	55
5. Meningkatnya kualitas pengendalian dan pengawasan perikanan budidaya bidang kawasan dan kesehatan ikan lingkup BLUPPB Karawang	12. Nutrisi pakan ikan lingkup BLUPPB Karawang (Sampel)	79
6. Meningkatnya kualitas pengendalian dan pengawasan perikanan budidaya bidang pakan dan obat ikan lingkup BLUPPB Karawang	13. IP ASN lingkup BLUPPB Karawang	80
7. Tata Kelola Pemerintahan yang baik Lingkup BLUPPB Karawang	14. Prosentase penyelesaian LHP BPKP lingkup BLUPPB Karawang (%)	100
	15. Nilai rekon SAKIP lingkup BLUPPB Karawang	92
	16. Prosentase jumlah rekomendasi hasil pengawasan yang dimanfaatkan untuk perbaikan kinerja lingkup BLUPPB Karawang (%)	70

SASARAN KEGIATAN	INDIKATOR KINERJA KEGIATAN	TARGET
	17. Prosentase unit kerja lingkup BLUPPB Karawang yang menerapkan sistem manajemen pengetahuan yang terstandar (%)	86
	18. Nilai IKPA lingkup BLUPPB Karawang	89
	19. Nilai Kinerja Anggaran lingkup BLUPPB Karawang	81
	20. Tingkat kepatuhan pengadaan Barang dan Jasa lingkup BLUPPB Karawang	75
	21. Tingkat Pengelolaan BMN lingkup BLUPPB Karawang	75

Data Anggaran :

NO	SASARAN KEGIATAN	ANGGARAN (Rp)
1.	Ekonomi Sektor perikanan budidaya meningkat lingkup BLUPPB Karawang	-
2.	Kampung perikanan budidaya berbasis kearifan lokal lingkup BLUPPB Karawang	-
3.	Meningkatnya sarana dan prasarana lingkup BLUPPB Karawang	948.701.000
4.	Terkelolanya perikanan budidaya berkelanjutan di Wilayah Kerja BLUPPB Karawang	10.774.358.000
5.	Meningkatnya kualitas pengendalian dan pengawasan perikanan budidaya bidang kawasan dan kesehatan ikan lingkup BLUPPB Karawang	619.679.000
6.	Meningkatnya kualitas pengendalian dan pengawasan perikanan budidaya bidang pakan dan obat ikan lingkup BLUPPB Karawang	39.805.000
7.	Tata Kelola Pemerintahan yang baik Lingkup BLUPPB Karawang	16.423.475.000
Total Anggaran Balai Layanan Usaha Produksi Perikanan Budidaya Tahun 2022		28.806.018.000

Dalam rangka mewujudkan manajemen pemerintahan yang efektif, transparan, akuntabel dan berorientasi pada hasil, kami yang bertanda tangan di bawah ini :

Nama : **M. Tahang**
Jabatan : Kepala Balai Layanan Usaha Produksi Perikanan Budidaya

Selanjutnya disebut **pihak pertama**

Nama : **Tb. Haeru Rahayu**
Jabatan : Direktur Jenderal Perikanan Budidaya

Selaku atasan pihak pertama, selanjutnya disebut **pihak kedua**

Pihak pertama berjanji akan mewujudkan target kinerja yang seharusnya sesuai lampiran perjanjian ini, dalam rangka mencapai target kinerja jangka menengah seperti yang telah ditetapkan dalam dokumen perencanaan. Keberhasilan dan kegagalan pencapaian target kinerja tersebut menjadi tanggung jawab kami.

Pihak kedua akan melakukan supervisi yang diperlukan serta akan melakukan evaluasi terhadap capaian kinerja dari perjanjian ini dan mengambil tindakan yang diperlukan dalam rangka pemberian penghargaan dan sanksi.

Jakarta, 12 Desember 2022

Pihak Kedua
Direktur Jenderal Perikanan Budidaya

Pihak Pertama
Kepala Balai Layanan Usaha Produksi Perikanan Budidaya Karawang

Jakarta, 12 Desember 2022

Pihak Kedua
Direktur Jenderal Perikanan Budidaya

Pihak Pertama
Kepala Balai Layanan Usaha Produksi Perikanan Budidaya Karawang

Gambar 4. Perjanjian Kinerja BLUPPB Karawang Tahun 2022 (Revisi ke-3)



Tabel 5. Keselarasan Indikator Kinerja antara Renstra, Renja dan PK BLUPPB Karawang Tahun 2022 (Revisi Pasca *Automatic Adjustment*)

Nama IK	Target dalam Renstra 2020-2024	Target pada Renja 2022	Target pada PK 2022 menjadi	Keterangan/Justifikasi
1. Nilai PNBP lingkup BLUPPB Karawang (Rp)	-	818.106.000	847.687.000	<ul style="list-style-type: none"> Mengikuti Renja DJPB sebagaimana yang tertuang Dalam Surat Direktur Jenderal Perikanan Budidaya Nomor B.22135/DJPB/IX/2021 tanggal 30 September 2021 hal Pagu Alokasi per Satker dan Penyusunan RKA-K/L Satker Ditjen Perikanan Budidaya Tahun 2022; Adanya penambahan target dari Eselon I.
2. Kampung perikanan budidaya yang menjadi tanggung jawab BLUPPB Karawang (kab/kota)	-	-	9	<ul style="list-style-type: none"> Penambahan IK baru; IK tersebut merupakan terobosan Menteri Kelautan dan Perikanan di Tahun 2022 sebagaimana yang tercantum dalam Surat Direktur Jenderal Perikanan Budidaya Nomor 338/DJPB/I/2022 tanggal 21 Januari 2022 hal Alokasi Kegiatan dan Bantuan Pemerintah Di Lokasi Kampung Perikanan Budidaya.
3. Jumlah prasarana produksi lingkup BLUPPB Karawang yang direhabilitasi dan ditingkatkan kapasitasnya (Unit)	-	-	1	<ul style="list-style-type: none"> Mengikuti Renja DJPB sebagaimana yang tertuang Dalam Surat Direktur Jenderal Perikanan Budidaya Nomor B.22135/DJPB/IX/2021 tanggal 30 September 2021 hal Pagu Alokasi per Satker dan Penyusunan RKA-K/L Satker Ditjen Perikanan Budidaya Tahun 2022; dan Perubahan/penyesuaian nomenklatur IK
4. Sarana dan prasarana bioflok yang didistribusikan ke masyarakat lingkup BLUPPB Karawang (paket)	65	29	29	<ul style="list-style-type: none"> Mengikuti Renja DJPB sebagaimana yang tertuang Dalam Surat Direktur Jenderal Perikanan Budidaya Nomor B.22135/DJPB/IX/2021 tanggal 30 September 2021 hal Pagu Alokasi per Satker dan Penyusunan RKA-K/L Satker Ditjen Perikanan Budidaya Tahun 2022.
5. Benih ikan yang disalurkan ke masyarakat lingkup BLUPPB Karawang (Ekor)	4.860.000	3.288.837	2.879.780	<ul style="list-style-type: none"> Satker BLUPPB Karawang melakukan rasionalisasi target Renja yang tertuang Dalam Surat Direktur Jenderal Perikanan Budidaya Nomor B.22135/DJPB/IX/2021 tanggal 30 September 2021 hal Pagu Alokasi per Satker dan Penyusunan RKA-K/L Satker Ditjen Perikanan Budidaya Tahun 2022 pada kegiatan bantuan benih ikan sehingga sesuai dengan indeks biaya keluaran dan total biaya keluaran SBK sesuai PMK No. 123/PMK.02/2021; dan Surat Dirjen Perikanan Budidaya Nomor B.1707/DJPB/VI/2022 tanggal 22 Juni 2022 hal Revisi Tambahan <i>Automatic Adjustment</i> (AA) Ditjen PB TA. 2022.
6. Calon induk unggul yang disalurkan ke masyarakat lingkup BLUPPB Karawang (Ekor)	-	5.058	3.767	<ul style="list-style-type: none"> Satker BLUPPB Karawang melakukan rasionalisasi target Renja yang tertuang Dalam Surat Direktur Jenderal Perikanan Budidaya Nomor B.22135/DJPB/IX/2021 tanggal 30 September 2021 hal Pagu



Nama IK	Target dalam Renstra 2020-2024	Target pada Renja 2022	Target pada PK 2022 menjadi	Keterangan/Justifikasi
				<p>Alokasi per Satker dan Penyusunan RKA-K/L Satker Ditjen Perikanan Budidaya Tahun 2022 pada kegiatan bantuan benih ikan sehingga sesuai dengan indeks biaya keluaran dan total biaya keluaran SBK sesuai PMK No. 123/PMK.02/2021; dan</p> <ul style="list-style-type: none"> • Surat Dirjen Perikanan Budidaya Nomor B.1707/DJPB/VI/2022 tanggal 22 Juni 2022 hal Revisi Tambahan <i>Automatic Adjustment</i> (AA) Ditjen PB TA. 2022.
7. Calon induk unggul yang diproduksi lingkup BLUPPB Karawang (Ekor)	-	54.701	44.737	<ul style="list-style-type: none"> • Penambahan IK baru; • Mengikuti Renja DJPB sebagaimana yang tertuang Dalam Surat Direktur Jenderal Perikanan Budidaya Nomor B.22135/DJPB/IX/2021 tanggal 30 September 2021 hal Pagu Alokasi per Satker dan Penyusunan RKA-K/L Satker Ditjen Perikanan Budidaya Tahun 2022; dan • Surat Dirjen Perikanan Budidaya Nomor B.1707/DJPB/VI/2022 tanggal 22 Juni 2022 hal Revisi Tambahan <i>Automatic Adjustment</i> (AA) Ditjen PB TA. 2022.
8. Produksi Pakan mandiri lingkup BLUPPB Karawang (Kg)	140.000	66.000	55.163	<ul style="list-style-type: none"> • Mengikuti Renja DJPB sebagaimana yang tertuang Dalam Surat Direktur Jenderal Perikanan Budidaya Nomor B.22135/DJPB/IX/2021 tanggal 30 September 2021 hal Pagu Alokasi per Satker dan Penyusunan RKA-K/L Satker Ditjen Perikanan Budidaya Tahun 2022; • Surat Dirjen Perikanan Budidaya Nomor B.1707/DJPB/VI/2022 tanggal 22 Juni 2022 hal Revisi Tambahan <i>Automatic Adjustment</i> (AA) Ditjen PB TA. 2022; dan • Perubahan/penyesuaian nomenklatur IK.
9. Jumlah Rekomendasi Kebijakan Tata Kelola Bidang Produksi dan Usaha yang disusun lingkup BLUPPB Karawang (Rekomendasi Kebijakan)	-	1	1	<ul style="list-style-type: none"> • Mengikuti Renja DJPB sebagaimana yang tertuang Dalam Surat Direktur Jenderal Perikanan Budidaya Nomor B.22135/DJPB/IX/2021 tanggal 30 September 2021 hal Pagu Alokasi per Satker dan Penyusunan RKA-K/L Satker Ditjen Perikanan Budidaya Tahun 2022; • Penambahan IK baru.
10. Pelayanan laboratorium kesehatan ikan dan lingkungan lingkup BLUPPB Karawang (Sampel)	4.200	2.560	1.549	<ul style="list-style-type: none"> • Mengikuti Renja DJPB sebagaimana yang tertuang Dalam Surat Direktur Jenderal Perikanan Budidaya Nomor B.22135/DJPB/IX/2021 tanggal 30 September 2021 hal Pagu Alokasi per Satker dan Penyusunan RKA-K/L Satker Ditjen Perikanan Budidaya Tahun 2022; • Surat Dirjen Perikanan Budidaya Nomor B.1707/DJPB/VI/2022 tanggal 22 Juni



Nama IK	Target dalam Renstra 2020-2024	Target pada Renja 2022	Target pada PK 2022 menjadi	Keterangan/Justifikasi
				2022 hal Revisi Tambahan <i>Automatic Adjustment</i> (AA) Ditjen PB TA. 2022; dan <ul style="list-style-type: none"> Perubahan/penyesuaian nomenklatur IK.
11. Pengendalian dan pengujian AMR lingkup BLUPPB Karawang (sampel)	-	55	55	<ul style="list-style-type: none"> Mengikuti Renja DJPB sebagaimana yang tertuang Dalam Surat Direktur Jenderal Perikanan Budidaya Nomor B.22135/DJPB/IX/2021 tanggal 30 September 2021 hal Pagu Alokasi per Satker dan Penyusunan RKA-K/L Satker Ditjen Perikanan Budidaya Tahun 2022; Penambahan IK baru.
12. Nutrisi pakan ikan lingkup BLUPPB Karawang (Sampel)	-	100	79	<ul style="list-style-type: none"> Mengikuti Renja DJPB sebagaimana yang tertuang Dalam Surat Direktur Jenderal Perikanan Budidaya Nomor B.22135/DJPB/IX/2021 tanggal 30 September 2021 hal Pagu Alokasi per Satker dan Penyusunan RKA-K/L Satker Ditjen Perikanan Budidaya Tahun 2022; Surat Dirjen Perikanan Budidaya Nomor B.1707/DJPB/VI/2022 tanggal 22 Juni 2022 hal Revisi Tambahan <i>Automatic Adjustment</i> (AA) Ditjen PB TA. 2022; dan Penambahan IK baru.
13. IP ASN lingkup BLUPPB Karawang	74	74	80	IK Mandatory
14. Prosentase penyelesaian LHP BPK lingkup BLUPPB Karawang (%)	100	100	100	IK Mandatory
15. Nilai rekon SAKIP lingkup BLUPPB Karawang	90	92	92	<ul style="list-style-type: none"> IK Mandatory; Perubahan/penyesuaian nomenklatur IK.
16. Prosentase jumlah rekomendasi hasil pengawasan yang dimanfaatkan untuk perbaikan kinerja lingkup BLUPPB Karawang (%)	70	70	70	<ul style="list-style-type: none"> IK Mandatory; Perubahan/penyesuaian nomenklatur IK.
17. Prosentase unit kerja lingkup BLUPPB Karawang yang menerapkan sistem manajemen pengetahuan yang terstandar (%)	86	86	86	IK Mandatory
18. Nilai IKPA lingkup BLUPPB Karawang				IK Mandatory
19. Nilai Kinerja Anggaran lingkup	87	86	81	<ul style="list-style-type: none"> IK Mandatory; Penyesuaian target sesuai Nota Dinas

Nama IK	Target dalam Renstra 2020-2024	Target pada Renja 2022	Target pada PK 2022 menjadi	Keterangan/Justifikasi
BLUPPB Karawang				Biro Keuangan KKP Nomor 49/SJ.2/RC.610/I/2022 tanggal 11 Januari 2022 hal Penyampaian Target IKPA dan NKA KKP Tahun 2022.
20 Tingkat kepatuhan pengadaan Barang dan Jasa lingkup BLUPPB Karawang	-	75	75	<ul style="list-style-type: none"> • IK Mandatory; • Penambahan IK baru sesuai dengan Nota Dinas Sekretaris Inspektorat Jenderal KKP Nomor 4.11/ITJ.0/RC.610/I/2021 tanggal 11 Januari 2021 hal Pencantuman Indikator Kinerja pada Perjanjian Kinerja Tahun 2021.
21 Tingkat Pengelolaan BMN lingkup BLUPPB Karawang	-	75	75	<ul style="list-style-type: none"> • IK Mandatory; • Penambahan IK baru sesuai dengan Nota Dinas Sekretaris Inspektorat Jenderal KKP Nomor 4.11/ITJ.0/RC.610/I/2021 tanggal 11 Januari 2021 hal Pencantuman Indikator Kinerja pada Perjanjian Kinerja Tahun 2021.

2.3 PENGUKURAN CAPAIAN KINERJA TAHUN 2022

BLUPPB Karawang menggunakan pengelolaan kinerja berbasis *Balanced Score Card* (BSC) untuk mengukur capaian indikator kinerja Tahun 2022. Pengukuran capaian indikator kinerja utama (IKU) ditetapkan berdasarkan ketentuan sebagai berikut :

1. Pengukuran kinerja dilakukan secara periodik (triwulanan/semesteran/tahunan);
2. Pengukuran kinerja dilakukan dari bawah ke atas;
3. Pencapaian kinerja atasan merupakan akumulasi pencapaian kinerja bawahannya;
4. Data yang dimasukkan sebagai pencapaian kinerja merupakan data yang telah diverifikasi oleh Tim Pengelola Kinerja lingkup BLUPPB Karawang sebagai data mutakhir yang diambil dari sumber data yang tepat; dan juga diukur melalui aplikasi “kinerjaku.kkp.go.id”;
5. Status capaian IKU yang ada dalam aplikasi “kinerjaku.kkp.go.id” ditunjukkan dengan warna : (i) merah (untuk indikator yang di bawah batas toleransi); (ii) kuning (untuk indikator dalam batas toleransi); dan (iii) hijau (untuk indikator yang telah/melebihi target).

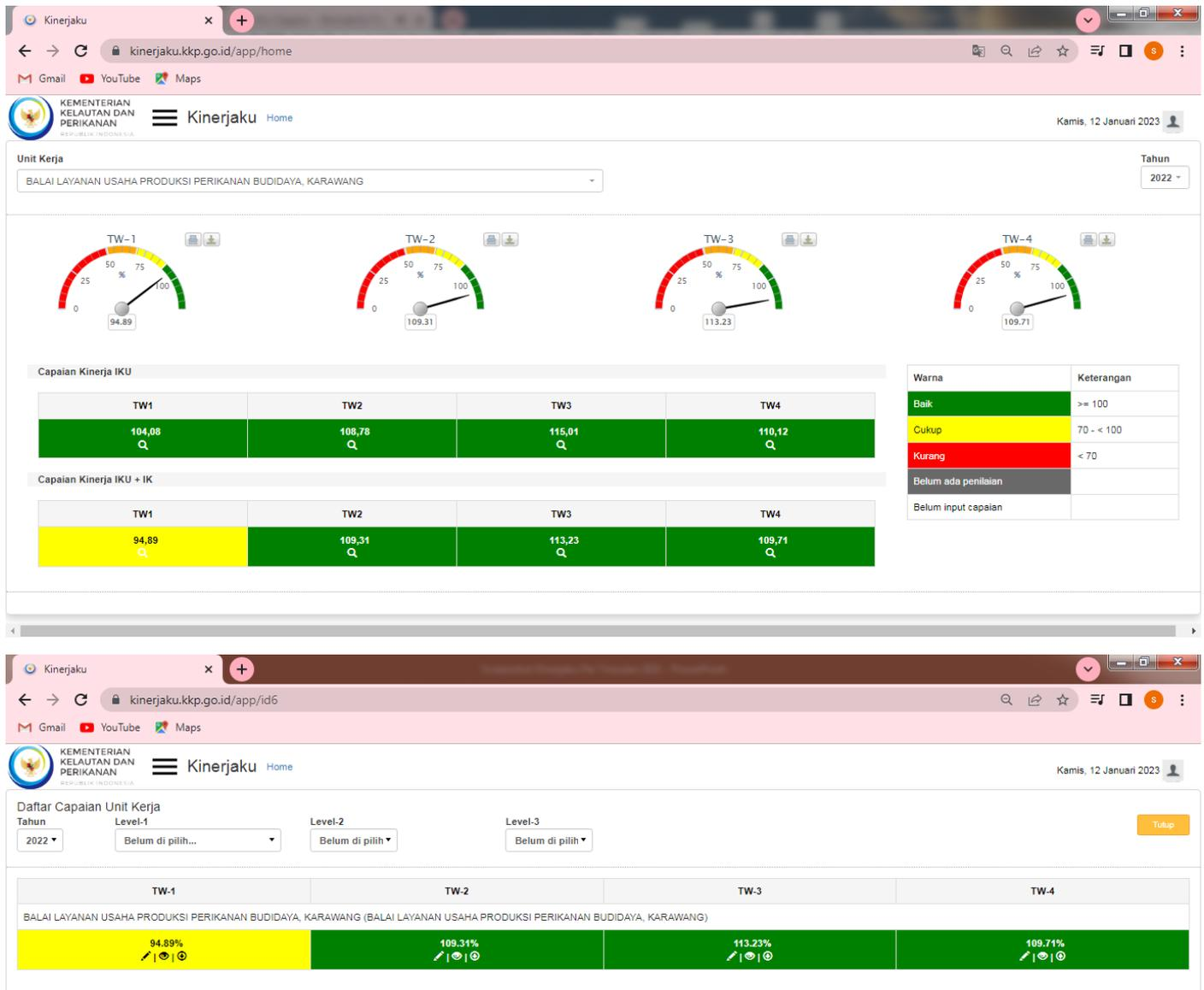
Pengukuran kinerja berbasis BSC dilakukan dengan cara penghitungan capaian terhadap target dengan menggunakan polarisasi *Maximize*, *Minimize*, dan *Stabilize*.

- *Maximize*, IKU yang diukur dengan menggunakan polarisasi maximize yaitu IKU yang mempunyai kriteria pencapaian semakin tinggi (dari nilai 100%) semakin baik.
- *Minimize*, IKU yang diukur dengan menggunakan polarisasi minimize yaitu IKU yang diukur dengan menggunakan polarisasi minimize yaitu IKU yang mempunyai kriteria pencapaian semakin rendah (dari nilai 100%) semakin baik.



- *Stabilize*, IKU yang diukur dengan menggunakan polarisasi stabilize yaitu IKU yang semakin stabil (tidak naik dan tidak turun) pencapaian dari target maka kinerja semakin baik.

Pengukuran capaian kinerja dilakukan secara berkala melalui penyusunan laporan kinerja triwulanan yang didukung dengan implementasi Aplikasi BSC “Kinerjaku” yang merupakan Sistem Aplikasi Pengukuran Kinerja berbasis teknologi informasi.



Gambar 5. Screenshot Nilai Pencapaian Sasaran Strategis BLUPPB Karawang Tahun 2022 yang telah Terinput di <http://kinerjaku.kkp.go.id>



BAB 3. AKUNTABILITAS KINERJA DAN KEUANGAN

3.1 CAPAIAN KINERJA ORGANISASI

Kegiatan pembangunan perikanan budidaya pada tahun 2022 sebagaimana pada Perjanjian Kinerja BLUPPB Karawang ditetapkan 7 (tujuh) Sasaran Strategis dengan 21 Indikator Kinerja untuk menunjang pencapaian visi dan misi BLUPPB Karawang. Berdasarkan sistem pelaporan pada aplikasi “kinerjaku.kkp.go.id” diperoleh Nilai Pencapaian Sasaran Strategis (NPSS) sebesar 109,71. Adapun rekapitulasi capaian sasaran strategis BLUPPB Karawang Tahun 2022 dapat dilihat pada Tabel 6.

Tabel 6. Capaian Sasaran Strategis BLUPPB Karawang Tahun 2022

Sasaran Kegiatan		Indikator Kinerja		Target Tahunan	Realisasi Tahunan	% Realisasi Tahunan
1.	Ekonomi Sektor perikanan budidaya meningkat lingkup BLUPPB Karawang	1.	Nilai PNBP lingkup BLUPPB Karawang (Rp)	847.687.000	2.457.109.086	289,86
2.	Kampung perikanan budidaya berbasis kearifan lokal lingkup BLUPPB Karawang	2.	Kampung perikanan budidaya yang menjadi tanggung jawab BLUPPB Karawang (kab/kota)	9	9	100,00
3.	Meningkatnya sarana dan prasarana lingkup BLUPPB Karawang	3.	Jumlah prasarana produksi lingkup BLUPPB Karawang yang direhabilitasi dan ditingkatkan kapasitasnya (Unit)	1	1	100,00
4.	Terkelolanya perikanan budidaya berkelanjutan di Wilayah Kerja BLUPPB Karawang	4.	Sarana dan prasarana bioflok yang didistribusikan ke masyarakat lingkup BLUPPB Karawang (paket)	29	29	100,00
		5.	Benih ikan yang disalurkan ke masyarakat lingkup BLUPPB Karawang (Ekor)	2.879.780	3.861.081	134,08
		6.	Calon induk unggul yang disalurkan ke masyarakat lingkup BLUPPB Karawang (Ekor)	3.767	5.748	152,59
		7.	Calon induk unggul yang diproduksi lingkup BLUPPB Karawang (Ekor)	44.737	46.753	104,51
		8.	Produksi Pakan mandiri lingkup BLUPPB Karawang (Kg)	55.163	60.771	110,17
		9.	Jumlah Rekomendasi Kebijakan Tata Kelola Bidang Produksi dan Usaha yang disusun lingkup BLUPPB Karawang (Rekomendasi Kebijakan)	1	1	100,00
5.	Meningkatnya kualitas pengendalian dan pengawasan perikanan budidaya bidang kawasan dan kesehatan Ikan lingkup BLUPPB Karawang	10.	Pelayanan laboratorium kesehatan ikan dan lingkungan lingkup BLUPPB Karawang (Sampel)	1.549	4.351	280,89
		11.	Pengendalian dan pengujian AMR lingkup BLUPPB Karawang (sampel)	55	58	105,45



Sasaran Kegiatan		Indikator Kinerja		Target Tahunan	Realisasi Tahunan	% Realisasi Tahunan
6.	Meningkatnya kualitas pengendalian dan pengawasan perikanan budidaya bidang pakan dan obat ikan lingkup BLUPPB Karawang	12.	Nutrisi pakan ikan lingkup BLUPPB Karawang (Sampel)	79	119	150,63
7.	Tata Kelola Pemerintahan yang baik Lingkup BLUPPB Karawang	13.	IP ASN lingkup BLUPPB Karawang	80,00	81,39	101,74
		14.	Prosentase penyelesaian LHP BPK lingkup BLUPPB Karawang (%)	100,00	100,00	100,00
		15.	Nilai rekon SAKIP lingkup BLUPPB Karawang	92,00	94,52	102,74
		16.	Prosentase jumlah rekomendasi hasil pengawasan yang dimanfaatkan untuk perbaikan kinerja lingkup BLUPPB Karawang (%)	70,00	77,27	110,39
		17.	Prosentase unit kerja lingkup BLUPPB Karawang yang menerapkan sistem manajemen pengetahuan yang terstandar (%)	86,00	100,00	116,28
		18.	Nilai IKPA lingkup BLUPPB Karawang	89,00	96,23	108,12
		19.	Nilai Kinerja Anggaran lingkup BLUPPB Karawang	81,00	88,29	109,00
		20.	Tingkat kepatuhan pengadaan Barang dan Jasa lingkup BLUPPB Karawang	75,00	76,07	101,43
		21.	Tingkat Pengelolaan BMN lingkup BLUPPB Karawang	75,00	76,70	102,27

Berdasarkan Tabel 5 dan Gambar 3, diketahui bahwa NPSS BLUPPB Karawang pada Tahun 2022 mengalami peningkatan sebesar 0,69% dibandingkan dengan tahun 2021 pada periode yang sama. Adapun capaian NPSS tahun 2021 sebesar 108,96. Hasil pencapaian NPSS BLUPPB Karawang pada Tahun 2022 secara detail dapat dilihat pada Sub Bab 3.2.

3.2 ANALISA CAPAIAN KINERJA

3.2.1 PENCAPAIAN SASARAN STRATEGIS 1

EKONOMI SEKTOR PERIKANAN BUDIDAYA MENINGKAT LINGKUP BLUPPB KARAWANG

Sasaran Strategis Ekonomi Sektor perikanan budidaya meningkat lingkup BLUPPB Karawang memiliki 1 (satu) indikator kinerja yaitu :

A. Nilai PNBPNP lingkup BLUPPB Karawang

Penerimaan Negara Bukan Pajak (PNBP) adalah seluruh penerimaan pemerintah pusat yang tidak berasal dari penerimaan perpajakan. Berdasarkan Undang-Undang Republik Indonesia Nomor 20 Tahun 1997 tentang Pedoman Umum dan PNBPNP Peraturan Pemerintah (PP) Nomor 85 tahun 2021 tentang tarif atas jenis penerimaan negara bukan pajak yang berlaku pada Kementerian



Kelautan dan Perikanan, maka sumber PNBP lingkup Ditjen Perikanan Budidaya adalah sebagai berikut :

1. Pemanfaatan sumberdaya alam (SDA)

PNBP SDA yakni PNBP yang berasal dari Pungutan Perikanan. Pungutan perikanan adalah pungutan negara atas hak pengusahaan dan/atau pemanfaatan sumberdaya ikan yang harus dibayar kepada pemerintah oleh perusahaan perikanan Indonesia yang melakukan usaha perikanan atau oleh perusahaan perikansan asing yang melakukan usaha budidaya Perikanan.

2. PNBP Non SDA

PNBP Non SDA yakni PNBP yang berasal dari Penjualan hasil usaha budidaya dan Imbalan jasa UPT lingkup Direktorat Jenderal Perikanan Budidaya. PNBP ini terdiri dari : (i) Penjualan hasil Perikanan Budidaya; (ii) Imbal Jasa Teknologi; (iii) Jasa Desiminasi; (iv) Jasa Penggunaan Laboratorium; (v) Jasa Penggunaan fasilitas; (vi) Jasa Fasilitas Lainnya; dan (vii) Jasa Kerjasama dengan Pihak Ketiga.

Target PNBP lingkup BLUPPB Karawang pada Tahun 2022 sebesar Rp847.687.000,-. Capaian PNBP Tahun 2022 yang telah disetorkan ke kas negara sesuai dengan Surat Sesditjen Perikanan Budidaya Nomor B.252/DJPB.1/KU.340/I/2023 tanggal 10 Januari 2023 hal Capaian Realisasi PNBP Lingkup DJPB Triwulan IV Tahun 2022 sebesar Rp2.534.916.928,-. Adapun yang dipergunakan sebagai capaian indikator kinerja adalah capaian dari penerimaan fungsional dan umum yang sebesar Rp2.457.109.086,- atau sebesar 289,86% dari target.

Tabel 7. Capaian Nilai PNBP lingkup BLUPPB Karawang Tahun 2022

Nama SS : Ekonomi Sektor perikanan budidaya meningkat lingkup BLUPPB Karawang								
Nama Indikator : Nilai PNBP lingkup BLUPPB Karawang (Rp)								
Tahun 2022			Realisasi Tahun 2021	Perbandingan Tahun 2022 terhadap Tahun 2021 (%)	Target 2022	Realisasi Terhadap Target Tahunan (%)	Renstra BLUPPB Karawang	
Target	Realisasi	Capaian (%)					Target 2024	% Capaian terhadap target akhir Renstra
847.687.000	2.457.109.086	289,86	1.485.733.096,00	65,38	847.687.000	289,86	-	-

Dari Tabel 7. dapat diketahui bahwa capaian PNBP pada Tahun 2022 tidak mengalami kendala. Hal ini dapat dilihat dari : (i) realisasi yang mencapai target; dan (ii) adanya peningkatan sebesar 65,38% dibandingkan dengan tahun 2021 pada periode yang sama.

Rekomendasi yang dapat dilakukan untuk perbaikan di tahun selanjutnya adalah berkoordinasi dengan Ditjen Perikanan Budidaya c.q. Bagian Program dalam penetapan target PNBP TA. 2023 yang disesuaikan dengan kondisi sarana-prasarana, hasil produksi dan alokasi anggaran RKA-KL yang ada di BLUPPB Karawang untuk menilai potensi PNBP.

Tabel 8. Perbandingan Capaian Nilai PNBPN lingkup BLUPPB Karawang Tahun 2022 dengan UPT DJPB Lain

No	UPT	Target	Realisasi	%
1	BLUPPB Karawang	847.687.000,00	2.457.109.086,00	289,86
2	BPBAT Tatelu	1.127.711.000,00	779.899.704,00	69,16
3	BPBL Lombok	767.526.000,00	762.404.658,00	99,33

Berdasarkan Tabel 8 dapat dibandingkan bahwa realisasi capaian PNBPN pada Tahun 2022 BLUPPB Karawang secara nilai dan prosentase memiliki nilai tertinggi dibandingkan satker yang lain.

No.	KODE SATKER	NAMA SATUAN KERJA	TARGET SESUAI PK	REALISASI S/D Desember 2022	% SESUAI PK	S / D BULAN
1	2	3	4	5	6	7
REALISASI PENDAPATAN PNBPN						
1	632462	Direktorat Jenderal Perikanan Budidaya (Pusat)	Rp 55.000.000	Rp 1.479.461.510	2.689,93	Desember 2022
	I	Pendapatan Fungsional dan Umum	Rp 55.000.000	Rp 762.545.353	1.386,45	CAPAIAN IKU
	II	Pendapatan Non Anggaran	Rp -	Rp 716.916.157		
2	445393	Balai Layanan Usaha Produksi Perikanan Budidaya Karawang	Rp 847.687.000	Rp 2.534.916.928	299,04	Desember 2022
	I	Pendapatan Fungsional dan Umum	Rp 847.687.000	Rp 2.457.109.086	289,86	CAPAIAN IKU
	II	Pendapatan Non Anggaran	Rp -	Rp 77.807.842		

(Sumber : Surat Sesditjen Perikanan Budidaya Nomor B.252/DJPB.1/KU.340/I/2023 tanggal 10 Januari 2023)

Gambar 6. Capaian Penerimaan Negara Bukan Pajak pada BLUPPB Karawang Tahun 2022

Tidak ada alokasi anggaran khusus untuk mendukung pencapaian indikator kegiatan ini, namun secara program ada beberapa indikator lain yang kegiatannya dapat disinergikan untuk mendukung kegiatan pencapaian indikator ini.

3.2.2 PENCAPAIAN SASARAN STRATEGIS 2 KAMPUNG PERIKANAN BUDIDAYA BERBASIS KEARIFAN LOKAL LINGKUP BLUPPB KARAWANG

Sasaran Strategis Kampung perikanan budidaya berbasis kearifan lokal lingkup BLUPPB Karawang memiliki 1 (satu) indikator kinerja utama yaitu :

A. Kampung perikanan budidaya yang menjadi tanggung jawab BLUPPB Karawang

Kampung perikanan budidaya yang menjadi tanggung jawab BLUPPB Karawang merupakan indikator kinerja utama (IK) yang baru ditetapkan pada tahun 2022 dengan capaian perhitungan bersifat Tahunan. IK tersebut merupakan terobosan Menteri Kelautan dan Perikanan di Tahun 2022 sebagaimana yang tercantum dalam Surat Direktur Jenderal Perikanan Budidaya Nomor 338/DJPB/I/2022 tanggal 21 Januari 2022 hal Alokasi Kegiatan dan Bantuan Pemerintah di Lokasi Kampung Perikanan Budidaya. Adapun target di tahun 2022 sebanyak 9 (sembilan) kab/kota meliputi : (i) Subang dengan komoditas ikan mas; (ii) Brebes dengan komoditas ikan bandeng; (iii) Purwakarta dengan komoditas ikan nila; (iv) Demak dengan komoditas ikan lele; (v) Indramayu dengan komoditas ikan nila salin; (vi) Karawang dengan komoditas ikan nila salin;



- (vii) Mempawah dengan komoditas ikan nila; (viii) Sambas dengan komoditas ikan bandeng; dan (ix) Tegal dengan komoditas ikan nila salin.

Pelaksanaan kegiatan Kampung Perikanan Budidaya yang menjadi tanggung jawab BLUPPB Karawang Tahun 2022 yang telah dilakukan Tahun 2022 dapat dilihat pada Tabel 9.

Tabel 9. Progres Kampung Perikanan Budidaya yang menjadi Tanggung Jawab BLUPPB Karawang Tahun 2022

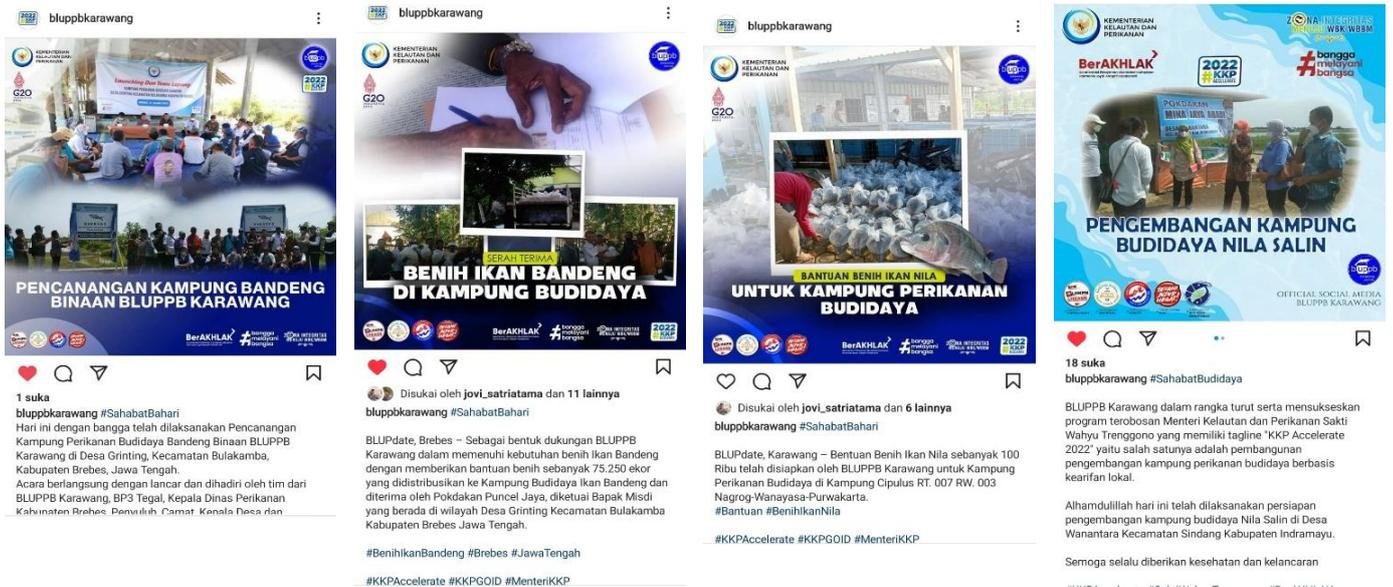
No	Kab/Kota	Komoditas	Hasil Kegiatan
1	Brebes	Bandeng	<ul style="list-style-type: none"> Proses identifikasi dan verifikasi lokasi. Penetapan berupa pemasangan plang papan nama kampung perikanan budidaya. Pengiriman benih sebanyak 75.250 ekor.
2	Demak	Lele	<ul style="list-style-type: none"> Proses identifikasi dan verifikasi lokasi. Penetapan berupa pemasangan plang papan nama kampung perikanan budidaya. Pengiriman benih sebanyak 200.000 ekor.
3	Indramayu	Nila Salin	<ul style="list-style-type: none"> Proses identifikasi dan verifikasi lokasi. Penetapan berupa pemasangan plang papan nama kampung perikanan budidaya. Pengiriman benih sebanyak 200.000 ekor.
4	Karawang	Nila Salin	<ul style="list-style-type: none"> Proses identifikasi dan verifikasi lokasi. Penetapan berupa pemasangan plang papan nama kampung perikanan budidaya. Hasil Panen tanggal 12 Juli 2022 <ol style="list-style-type: none"> Sanin 1 kintal benih . Hasil panen 970 kg BP Tibi . 50 kg benih . Hasil panen 420 kg BP Darta . 1 kintal benih . Hasil 515 kg . Di tambak nyah masih ada Bp Amsir . 50 kg benih . Hasil panen 435 kg . <p>Rata-rata 4 ekor / kg</p>
5	Mempawah	Nila	<ul style="list-style-type: none"> Proses identifikasi dan verifikasi lokasi. Penetapan berupa pemasangan plang papan nama kampung perikanan budidaya.
6	Purwakarta	Nila	<ul style="list-style-type: none"> Proses identifikasi dan verifikasi lokasi. Penetapan berupa pemasangan plang papan nama kampung perikanan budidaya. Pengiriman benih sebanyak 100.000 ekor.
7	Sambas	Bandeng	<ul style="list-style-type: none"> Proses identifikasi dan verifikasi lokasi. Penetapan berupa pemasangan plang papan nama kampung perikanan budidaya.
8	Subang	Mas	<ul style="list-style-type: none"> Proses identifikasi dan verifikasi lokasi. Penetapan berupa pemasangan plang papan nama kampung perikanan budidaya.
9	Tegal	Nila Salin	<ul style="list-style-type: none"> Proses identifikasi dan verifikasi lokasi. Penetapan berupa pemasangan plang papan nama kampung perikanan budidaya. Pengiriman benih sebanyak 100.000 ekor.

Dari Tabel 9. dapat diketahui bahwa dari 9 (sembilan) kabupaten kota telah dilakukan proses identifikasi dan penetapan berupa pemasangan plang papan nama kampung perikanan budidaya.

Tabel 10. Capaian Kampung Perikanan Budidaya yang Menjadi Tanggung Jawab BLUPPB Karawang Tahun 2022

Nama SS : Kampung perikanan budidaya berbasis kearifan lokal lingkup BLUPPB Karawang						
Nama Indikator : Kampung perikanan budidaya yang menjadi tanggung jawab BLUPPB Karawang (kab/kota)						
Tahun 2022			Realisasi Tahun 2021	Perbandingan Tahun 2022 terhadap Tahun 2021 (%)	Target 2022	Realisasi Terhadap Target Tahunan (%)
Target	Realisasi	Capaian (%)				Renstra BLUPPB Karawang Target 2024 % Capaian terhadap target akhir Renstra
9	9	100,00	-	-	9,00	100,00

Keterangan : IK tersebut merupakan IK baru pada tahun 2022 sehingga tidak dapat diperbandingkan dengan tahun sebelumnya



Gambar 7. Dokumentasi Pelaksanaan Kegiatan Kampung Perikanan Budidaya yang menjadi Tanggung Jawab BLUPPB Karawang Tahun 2022

Tabel 11. Perbandingan Capaian Kampung Perikanan Budidaya yang Menjadi Tanggung Jawab BLUPPB Karawang Tahun 2022 dengan UPT DJPB Lain

No	UPT	Target	Realisasi	%
1	BLUPPB Karawang	9,00	9,00	100,00
2	BPBAT Tatelu	7,00	7,00	100,00
3	BPBL Lombok	7,00	7,00	100,00

Dari Tabel 11 dapat dibandingkan bahwa realisasi capaian Kampung Perikanan Budidaya yang Menjadi Tanggung Jawab BLUPPB Karawang Tahun 2022, secara volume memiliki target yang lebih besar dibanding satker yang lain meskipun semua satker telah tercapai targetnya.



Tidak ada alokasi anggaran khusus untuk mendukung pencapaian indikator kegiatan ini, namun secara program ada beberapa indikator lain yang kegiatannya dapat disinergikan untuk mendukung kegiatan pencapaian indikator ini. Anggaran untuk Kampung perikanan budidaya yang menjadi tanggung jawab BLUPPB Karawang tidak dialokasikan secara khusus di RKAKL karena tidak tertuang dalam Surat Direktur Jenderal Perikanan Budidaya Nomor B.22135/DJPB/IX/2021 tanggal 30 September 2021 hal Pagu Alokasi per Satker dan Penyusunan RKA-K/L Satker Ditjen Perikanan Budidaya Tahun 2022. Meskipun demikian, BLUPPB tetap berkomitmen untuk mendukung capaian IK tersebut dengan melakukan survei identifikasi dan verifikasi lokasi sebelum dilakukan pencahangan. **Rekomendasi** yang dilakukan pada periode selanjutnya untuk mencapai target (periode pengukuran bersifat tahunan) yaitu berkoordinasi dengan Direktorat Pakan dan Obat Ikan.

3.2.3 PENCAPAIAN SASARAN STRATEGIS 3 MENINGKATNYA SARANA DAN PRASARANA LINGKUP BLUPPB KARAWANG

Sasaran Strategis Meningkatnya sarana dan prasarana lingkup BLUPPB Karawang memiliki 1 (satu) IKU yaitu :

A. Jumlah prasarana produksi lingkup BLUPPB Karawang yang direhabilitasi dan ditingkatkan kapasitasnya

Jumlah prasarana produksi lingkup BLUPPB Karawang yang direhabilitasi dan ditingkatkan kapasitasnya merupakan perbaikan nomenklatur dari indikator Prasarana produksi lingkup BLUPPB Karawang yang ditingkatkan fasilitasnya, dengan capaian perhitungan bersifat Tahunan. Adapun Capaian indikator kinerja pada sasaran strategis 3 dapat dilihat pada Tabel 12.

Tabel 12. Capaian Jumlah Prasarana Produksi lingkup BLUPPB Karawang yang Direhabilitasi dan Ditingkatkan Kapasitasnya Tahun 2022

Nama SS : Meningkatnya sarana dan prasarana lingkup BLUPPB Karawang								
Nama Indikator : Jumlah prasarana produksi lingkup BLUPPB Karawang yang direhabilitasi dan ditingkatkan kapasitasnya (Unit)								
Target	Tahun 2022		Realisasi Tahun 2021	Perbandingan Tahun 2022 terhadap Tahun 2021 (%)	Target 2022	Realisasi Terhadap Target Tahunan (%)	Renstra BLUPPB Karawang	
	Realisasi	Capaian (%)					Target 2024	% Capaian terhadap target akhir Renstra
1	1	100,00	1	-	1,00	100,00	-	-

Beberapa kegiatan yang telah dikerjakan oleh Sarana Teknik dalam mendukung capaian output yaitu : (i) Rehabilitasi Mess Operator; dan (ii) Rehabilitasi Rumah Jaga Tambak Air Tawar.



Gambar 8. Dokumentasi Pelaksanaan Prasarana Produksi lingkup BLUPPB Karawang yang Direhabilitasi dan Ditingkatkan Kapasitasnya Tahun 2022

BLUPPB Karawang telah merealisasikan anggaran Tahun 2022 untuk mendukung kegiatan jumlah prasarana produksi lingkup BLUPPB Karawang yang direhabilitasi dan ditingkatkan kapasitasnya sebesar Rp947.927.680,- atau sebesar 99,92% dari pagu sebesar Rp948.701.000,- (setelah dipotong pencadangan anggaran). Pada tahun 2022, kegiatan jumlah prasarana produksi lingkup BLUPPB Karawang yang direhabilitasi dan ditingkatkan kapasitasnya mendapat pencadangan anggaran (*automatic adjustment*) sebesar Rp51.299.000,-.

Tabel 13. Perbandingan Capaian Jumlah Prasarana Produksi lingkup BLUPPB Karawang yang Direhabilitasi dan Ditingkatkan Kapasitasnya Tahun 2022 dengan UPT DJPB Lain

No	UPT	Target	Realisasi	%
1	BLUPPB Karawang	1,00	1,00	100,00
2	BPBAT Tatelu	1,00	1,00	100,00
3	BPBL Lombok	1,00	1,00	100,00

Dari Tabel 13 dapat diketahui bahwa capaian kegiatan jumlah prasarana produksi lingkup BLUPPB Karawang yang direhabilitasi dan ditingkatkan kapasitasnya secara volume dan prosentase memiliki target dan capaian yang sama dengan semua satker.

Tahun 2022, BLUPPB tidak mengalami permasalahan karena proses pengadaan barang/jasa sudah selesai (PHO). **Rekomendasi** yang dapat dilakukan untuk perbaikan di tahun 2023 adalah melakukan pemanfaatan dan pemeliharaan terhadap prasarana yang telah direhabilitasi pada tahun 2022.



Gambar 9. Pemeriksaan Pekerjaan Rehabilitasi Mess Operator oleh BPK RI (Audit Interim atas Laporan Keuangan Tahun 2022)

3.2.4 PENCAPAIAN SASARAN STRATEGIS 4 TERKELOLANYA PERIKANAN BUDIDAYA BERKELANJUTAN DI WILAYAH KERJA BLUPPB KARAWANG

Sasaran Strategis Terkelolanya perikanan budidaya berkelanjutan di Wilayah Kerja BLUPPB Karawang memiliki 6 (enam) IK, yaitu :

A. Sarana dan prasarana bioflok yang didistribusikan ke masyarakat lingkup BLUPPB Karawang

Bantuan Sarana dan prasarana bioflok yang didistribusikan ke masyarakat lingkup BLUPPB Karawang merupakan kegiatan prioritas nasional dan pendelegasian tugas dari Ditjen Perikanan Budidaya (Direktorat Produksi dan Usaha) ke BLUPPB Karawang. Target bantuan sarana prasarana dan percontohan produksi budidaya ikan sistem bioflok yang tepat sasaran pada tahun 2022 sebanyak 29 unit dengan lokasi di Jawa Barat dan Jawa Tengah atau meningkat sebesar 222,22% dibanding tahun 2021.

Tabel 14. Perbandingan Target Bantuan Sarana Prasarana dan Percontohan Produksi Budidaya Ikan Sistem Bioflok Tahun 2021 dan 2022

No	Uraian	Satuan	Tahun Anggaran		% Kenaikan
			2021	2022	
1.	Bantuan Sarana Prasarana dan Percontohan Produksi Budidaya Ikan Sistem Bioflok	Paket	9	29	222,22
	Total	Paket	9	29	222,22

Pelaksanaan kegiatan penyaluran Sarana dan Prasarana Bioflok yang didistribusikan ke Masyarakat lingkup BLUPPB Karawang Tahun 2022 yang telah dilakukan Tahun 2022 sebanyak 29 Paket sesuai dengan target yang ditetapkan sebagaimana yang tertera pada Tabel 15.



Tabel 15. Capaian Sarana dan Prasarana Bioflok yang Didistribusikan ke Masyarakat lingkup BLUPPB Karawang Tahun 2022

Nama SS : Terkelolanya perikanan budidaya berkelanjutan di Wilayah Kerja BLUPPB Karawang								
Nama Indikator : Sarana dan prasarana bioflok yang didistribusikan ke masyarakat lingkup BLUPPB Karawang (paket)								
Tahun 2022			Realisasi Tahun 2021	Perbandingan Tahun 2022 terhadap Tahun 2021 (%)	Target 2022	Realisasi Terhadap Target Tahunan (%)	Renstra BLUPPB Karawang	
Target	Realisasi	Capaian (%)					Target 2024	% Capaian terhadap target akhir Renstra
29	29	100,00	9	222,22	29	100,00	65,00	44,62

Dari Tabel 15 dapat diketahui bahwa capaian Sarana dan Prasarana Bioflok yang Didistribusikan ke Masyarakat lingkup BLUPPB Karawang Tahun 2022 mengalami peningkatan sebesar 222,22% dibandingkan dengan tahun 2021 pada periode yang sama. Apabila dibandingkan dengan renstra BLUPPB Karawang maka capaian yang sudah tercapai sebesar 44,62%.

Tabel 16. Perbandingan Capaian Sarana dan Prasarana Bioflok yang Didistribusikan ke Masyarakat lingkup BLUPPB Karawang Tahun 2022 dengan UPT DJPB Lain

No	UPT	Target	Realisasi	%
1	BLUPPB Karawang	29,00	29,00	100,00
2	BPBAT Tatelu	27,00	27,00	100,00
3	BPBL Lombok	17,00	17,00	100,00

Berdasarkan Tabel 16 dapat dibandingkan bahwa realisasi Capaian Sarana dan Prasarana Bioflok yang Didistribusikan ke Masyarakat lingkup BLUPPB Karawang Tahun 2022 BLUPPB Karawang secara volume memiliki realisasi terbesar dibanding satker yang lain, meskipun secara prosentase memiliki nilai yang sama.

Proses penyaluran bantuan sarana prasarana dan percontohan produksi budidaya ikan sistem bioflok yang tepat sasaran pada tahun 2022 dibagi menjadi 3 (tiga) tahap. Hal ini disebabkan proses verifikasi yang dilakukan sesuai dengan data yang diterima. Secara detil, Pengadaan Sarana dan Prasarana Bioflok yang Didistribusikan ke Masyarakat lingkup BLUPPB Karawang Tahun 2022 dapat dilihat pada Tabel 17.

Tabel 17. Bantuan Sarana dan Prasarana Bioflok yang Didistribusikan ke Masyarakat lingkup BLUPPB Karawang Tahun 2022

No	SK	Nama Penerima	Kab/Kota	Lokasi Detil	Koordinat Lokasi	Jumlah Paket	Komoditas	Jumlah Kolam
1	Tahap 1	PAM Cipatujah	Tasikmalaya	Kp. Ciandum, Ds. Ciandum, Kec. Cipatujah	-7.73768° LS 107.99945° BT	1	Lele	6
2	Tahap 1	Pemuda Tani Mekar Mandiri	Tasikmalaya	Kp. Cilutung, Ds. Cikalong, Kec. Cikalong	-7.75910° LS 108.16591° BT	1	Lele	6
3	Tahap 1	Mekarajaya Borosole	Tasikmalaya	Kp. Borosole Rt 04 Rw 04 Ds. Cikalong, Kec. Cikalong	-7.76020° LS 108.16034° BT	1	Lele	6



No	SK	Nama Penerima	Kab/Kota	Lokasi Detil	Koordinat Lokasi	Jumlah Paket	Komoditas	Jumlah Kolam
4	Tahap 1	Kubota Berkarya	Kota Bogor	Kp. Bojong Pesantren RT.04/RW.03 Kelurahan Bojong Kerta, Kec. Bogor Selatan	-6.672947° LS 106.84361° BT	1	Lele	6
5	Tahap 1	Usaha Mandiri	Kota Bogor	Gang Makam Rt.005 Rw 005 Kel. Cilendek Barat, Kec. Bogor Barat	-6.57377° LS 106.76736° BT	1	Lele	6
6	Tahap 1	Mutiara Berbudi	Kota Bogor	Ds. Sindangrasa, Kec. Bogor Timur	-6.63841° LS 106.83901° BT	1	Lele	6
7	Tahap 1	Harapan kami Terwujud (Harkat)	Kota Bogor	Kel. Cimahpar, Kec. Bogor Utara	-6.58567° LS 106.82541° BT	1	Lele	6
8	Tahap 1	Lawanggintung Berbudi	Kota Bogor	Kel. Lawanggintung, Kec. Bogor Selatan	-6.62855° LS 106.81396° BT	1	Lele	6
9	Tahap 1	Sari Tani	Bandung Kab	Kp. Pinggirsari Rt 03 Rw 01 Desa. Pinggirsari, Kec. Arjasari	-7.0620° LS 107.65204° BT	1	Lele	8
10	Tahap 1	Berkah Asri	Bandung Kab	Kp. Lembang Rt 03 Rw 01 Desa. Kiangroke, Kec. Banjaran	-7.04568° LS 107.57511° BT	1	Lele	8
11	Tahap 1	Putra Tunas Jaya	Karawang	Dusun Kecenek Rt 016 Rw 006 Ds . Tanjung, Kec. Bayusari	-6.27955° LS 107.51355° BT	1	Lele	4
12	Tahap 1	Gema Harapan Mangkubumi	Ciamis	Dusun. Segel Rt 02 Rw 01, Desa. Mangkubumi, Kec. Sadananya	-7.27780° LS 108.31695° BT	1	Lele	6
13	Tahap 1	Yayasan Nurul Huda Hasanah	Ciamis	Dusun Bantar Desa Sukaraja, Kec. Sindangkasih	-7.28245° LS 108.21963° BT	1	Lele	8
14	Tahap 1	Yayasan Baitul Huda Al Islamy	Kuningan	Dusun. Puhun Rt 03 Rw 03, Desa. Ciputat, Kec. Ciawi gebang	-6.98315° LS 108.58831° BT	1	Lele	8
15	Tahap 1	Hidayatul Athfal	Pangandaran	Dusun Sukasari Rt 04 Rw 04 Ds. Bojong, Kec. Parigi	-7.65456° LS 108.54415° BT	1	Nila	4
16	Tahap 1	Mina Barokah Tundagan	Banjar	Dusun Tundagan Rt 19 Rw 06 Desa. Batu Lawan, Pataruman	-7.41030° LS 108.56078° BT	1	Nila	8
17	Tahap 1	Mina sekar Jaya	Banjar	Dusun Sampih Rt 01 Rw 07 Ds. Rejasari, Kec. Langensari	- 7.37472° LS 108.61585° BT	1	Nila	6
18	Tahap 1	Mina Tirta sari	Banjar	Dusun Citangkolo Rt 01 Rw 02 Desa. Kujangsari, Kec. Langensari	-7.38919° LS 108.60516° BT	1	Nila	8
19	Tahap 1	Tunas Muda Sindang galih	Banjar	Dusun Sindang Galih Rt 05 Rw 06 Desa. Rejasari, Kec. Langensari	-7.36226° LS 108.62505° BT	1	Nila	8
20	Tahap 1	Cipta Karya Maniis	Purwakarta	Kampung. CibangGalah Rt 05 Rw 03 Desa Cijati, Kec. Maniis	-6.68573° LS 107.32085° BT	1	Lele	8
21	Tahap 1	Tirta mina Jati Mekar	Purwakarta	Kampung. Tegal Buah Rt 6 Rw 05 Desa. Jati Mekar, Kec. Jati Luhur	- 6.54090° LS 107.39599° BT	1	Lele	8
22	Tahap 1	Yayasan Yatim Piatu Sohibil Barokah	Pandeglang	Ds. Mandala sari, Kec. Kadu Hejo	-6.33884° LS 106.05071° BT	1	Lele	6
23	Tahap 2	Yayasan Miftahul Hidayah	Tasikmalaya	Ds. Sukabakti, Kec. Sodonghilir	-7.50992° LS 108.02817° BT	1	Lele	6
24	Tahap 2	Anugrah	Cianjur	Kp Babakan Tipar RT 002/014, Kel. Limbangansari, Kec. Cianjur	-6.81955° LS 107.12593° BT	1	Lele	8
25	Tahap 2	Gunjar Tunggal	Cianjur	Kp. Jangari RT 001/011, Kel. Bobojong, Kec. Mande	-6.74691° LS 107.26691° BT	1	Nila	8
26	Tahap 2	Putra Jawer Padjajaran	Purwakarta	Desa Maracang, Kecamatan Babakancikao	-6.52277° LS 107.43832° BT	1	Lele	6
27	Tahap 2	Mina Murmo Bhakti	Boyolali	Ds. Ngablak, Kec. Wonosamudro	-7.3172 ° LS 110.62779 °BT	2	Lele	8

No	SK	Nama Penerima	Kab/Kota	Lokasi Detil	Koordinat Lokasi	Jumlah Paket	Komoditas	Jumlah Kolam
28	Tahap 3	Mugi Sentosa	Karanganyar	Dusun. Ngemplak RT 005 RW 002 Ds. suruh, Kec. Tasikmadu	-7.3421288° LS 110.56459° BT	1	Lele	8

Dari Tabel 16. dapat diketahui bahwa penyaluran Sarana dan Prasarana Bioflok yang didistribusikan ke Masyarakat lingkup BLUPPB Karawang Tahun 2022 dari 29 paket dengan rincian total penerima sebanyak 28 kelompok di 13 kabupaten/kota, 3 (tiga) propinsi.

bluppbkarawang

KEMENTERIAN KELAUTAN DAN PERIKANAN

KUNJUNGAN KASUBAG UMUM BLUPPB KARAWANG KE LOKASI BIOFLOK BOYOLALI

Disukai oleh jovi_satriatama dan 26 lainnya

bluppbkarawang #SahabatBahari

BLUPdate, Boyolali – Kepala Sub Bagian Umum Balai Layanan Usaha Produksi Perikanan Budidaya Karawang Bapak Hartanto bersama rombongan melakukan kegiatan Kunjungan Kerja ke lokasi Bioflok yang berada di Kabupaten Boyolali.

#KunjunganKerja

#KKPAccelerate #KKPGOID #MenteriKKP #SaktiWahyuTrenggono #BerAKHLAK #BLUPPBberAKHLAK #BanggaMelayaniBangsa #BLUPPBkarawang #WilayahBebasdariKorupsi #WilayahB

INFOGRAFIS

BANTUAN PEMERINTAH

BUDIDAYA IKAN NILA/LELE SISTEM BIOFLOK

TA. 2022

Jumlah Bantuan	29 Paket
Jumlah Penerima	28 Kelompok Penerima
Lokasi Bantuan	3 Provinsi : Jawa Barat, Jawa Tengah, Banten 13 Kabupaten/Kota : Bandung Kab, Banjar, Boyolali, Ciamis, Cianjur, Karanganyar, Karawang, Kota Bogor, Kuningan, Pandeglang, Pangandaran, Purwakarta, Tasikmalaya
Total Kolam	198 Kolam
Bioflok LELE	156 Kolam
- Paket 8 Kolam	10 Paket ; 80 Kolam
- Paket 6 Kolam	12 Paket ; 72 Kolam
- Paket 4 Kolam	1 Paket ; 4 Kolam
Bioflok NILA	42 Kolam
- Paket 8 Kolam	4 Paket ; 32 Kolam
- Paket 6 Kolam	1 Paket ; 6 Kolam
- Paket 4 Kolam	1 Paket ; 4 Kolam

Postingan

KEMENTERIAN KELAUTAN DAN PERIKANAN

MONITORING & EVALUASI BIOFLOK

Disukai oleh jovi_satriatama dan 20 lainnya

bluppbkarawang #SahabatBahari

Monitoring dan evaluasi dalam rangka mendukung percepatan bantuan pemerintah berupa percontohan bioflok di Provinsi Jawa Barat oleh tim teknis BLUPPB Karawang.

#Bioflok #JawaBarat #djb #kpk

#KKPAccelerate #KKPGOID #MenteriKKP #SaktiWahyuTrenggono #BerAKHLAK #BLUPPBberAKHLAK #BanggaMelayaniBangsa #BLUPPBkarawang #WilayahBebasdariKorupsi #WilayahBirokrasiBersihMelayani

Gambar 10. Dokumentasi dan Infografis Pelaksanaan Kegiatan Sarana dan Prasarana Bioflok yang Didistribusikan ke Masyarakat lingkup BLUPPB Karawang Tahun 2022

Dalam pelaksanaan penyaluran bantuan pemerintah (bioflok), BLUPPB Karawang telah dilakukan monitoring dan evaluasi serta pemeriksaan/audit oleh :

1. Inspektorat Jenderal KKP

Pemantauan Bioflok TA 2022 pada BLUPPB karawang di Kabupaten Cianjur, Provinsi Jawa Barat oleh Inspektorat III KKP sesuai dengan Surat Tugas Inspektur III KKP Nomor ST – 13.07.5/ITJ/TU.350/VII/2022 tanggal 13 Juli 2022.

Kelompok penerima yang dilakukan pemantauan adalah kelompok:

- Pokdakan Anugrah, Kp Babakan Tipar RT 002/014, Kel. Limbangsari, Kec. Cianjur, dan
- Pokdakan Gunjar Tunggal, Kp. Jangari RT 001/011, Kel. Bobojong, Kec. Mande.



Gambar 11. Pemantauan Bioflok TA 2022 pada BLUPPB karawang di Kabupaten Cianjur, Provinsi Jawa Barat oleh Inspektorat III KKP

2. Badan Pengawasan Keuangan dan Pembangunan Perwakilan Provinsi Jawa Barat

Evaluasi atas Dukungan Peralatan Produksi Perikanan Tahun 2021 dan 2022 dengan lokasi uji petik Kabupaten Karawang, Kabupten Bogor, Kota Bogor dan Kabupaten Subang. Pelaksanaan BPKP Perwakilan Provinsi Jawa Barat sesuai dengan Surat Tugas Kepala Perwakilan Nomor ST-1507/PW10/2.1/2022 tanggal 22 Agustus 2022.



Gambar 12. Evaluasi atas Dukungan Peralatan Produksi Perikanan Tahun 2021 dan 2022 oleh Badan Pengawasan Keuangan dan Pembangunan (BPKP) Perwakilan Provinsi Jawa Barat

3. Kejaksaan Agung RI

Berdasarkan Surat Direktur Produksi dan Usaha Budidaya Nomor B. 214/DJPB.D5/PB.430/III/2022 tanggal 08 Maret 2022 hal Penyampaian Form Pakta Integritas. Sehubungan dengan pengawalan kegiatan Bantuan Pemerintah Sarana dan Prasarana Budidaya



Ikan Lele dan/atau Ikan Nila Sistem Bioflok tahun 2022 oleh Kejaksaan Agung, bersama ini kami sampaikan bahwa Unit Pelaksana Teknis (UPT) diminta untuk menandatangani Pakta Integritas Kegiatan. Penandatanganan Pakta Integritas merupakan bukti komitmen UPT lingkup Ditjen Perikanan Budidaya selaku Pemohon dalam kegiatan Pengamanan Pembangunan Strategis untuk menjalankan kegiatan dengan profesional, jujur, transparan, dan bertanggung jawab.



PAKTA INTEGRITAS

Kami yang bertanda tangan di bawah ini:

1. Nama : M.Tahang, S.St.Pi
NIP : 198005072003121002
Jabatan : Kepala Balai Layanan Usaha Produksi Perikanan Budidaya Karawang (selaku Kuasa Pengguna Anggaran)
2. Nama : Hartanto, S.Pi
NIP : 198504232009121001
Jabatan : Analis Pengelolaan Keuangan APBN Ahli Muda (selaku Pejabat Pembuat Komitmen)

Bertindak sebagai Pemohon dalam kegiatan Pengamanan Pembangunan Strategis sesuai dengan Surat Permohonan Nomor: B.22457/DJPB/XII/2021 tanggal 13 Desember 2021 perihal Permohonan Pendampingan Pelaksanaan Kegiatan Prioritas Ditjen Perikanan Budidaya Pengadaan Bantuan Sarana Budidaya Bioflok TA 2022, dan selanjutnya telah diterbitkan Surat Perintah Pengamanan Pembangunan Strategis Jaksa Agung Muda Intelijen Kejaksaan Agung Nomor: SP.PPS-24/D/Dpp.2/02/2021 tanggal 07 Februari 2022 tentang kegiatan Pengawasan dan Pengamanan Proyek yang bersifat Strategis Pengadaan 319 Paket Bantuan Sarana Budidaya Bioflok.

Dengan ini menyatakan bahwa:

1. Akan melaksanakan proses kegiatan secara profesional dan proporsional
2. Bersikap jujur, transparan dan obyektif serta menghindari perbuatan Kolusi, Korupsi dan Nepotisme
3. Apabila melanggar hal – hal yang dinyatakan dalam PAKTA INTEGRITAS ini, bersedia menerima sanksi administratif dan/atau pidana.

Karawang, 24 Maret 2022
Pemohon PPS,
Kepala Balai Layanan Usaha Produksi
Perikanan Budidaya Karawang

M. Tahang, S. St. Pi

Analis Pengelolaan Keuangan APBN Ahli Muda

Hartanto, S. Pi

Gambar 13. Pakta Integritas Kegiatan Bantuan Pemerintah Sarana dan Prasarana Budidaya Ikan Lele dan/atau Ikan Nila Sistem Bioflok tahun 2022

Pendampingan Evaluasi Bioflok 319 Paket TA 2022 bersama Tim Pengamanan Pembangunan Strategis (PPS), Subdit D2- Kejaksaan Agung RI dilakukan pada tanggal 27-29 Oktober 2022 dengan lokasi di Kabupaten Banjar, Karawang, dan Purwakarta.



Gambar 14. Pendampingan Evaluasi Bioflok 319 Paket TA 2022 bersama Tim Pengamanan Pembangunan Strategis (PPS), Subdit D2- Kejaksaan Agung RI di Kabupaten Banjar, Karawang, dan Purwakarta

4. Badan Pemeriksa Keuangan (BPK) RI

Pemeriksaan Interim Atas Laporan Keuangan Satker BLUPPB Karawang TA. 2022 sesuai dengan Surat Ketua Tim BPK RI Nomor 07/KKP/LK-Interim/11/2022 tanggal 01 Desember 2022 perihal Penyampaian Rencana Sampling Daerah. Adapun lokasi yang periksa di Kabupaten Bandung dan Purwakarta.



Gambar 15. Pemeriksaan Interim Atas Laporan Keuangan Satker BLUPPB Karawang TA. 2022 untuk Bantuan Pemerintah berupa Sarana dan Prasarana Bioflok di Kabupaten Bandung dan Purwakarta

BLUPPB Karawang telah merealisasikan anggaran Tahun 2022 untuk mendukung kegiatan bantuan Sarana dan prasarana bioflok yang didistribusikan ke masyarakat lingkup BLUPPB Karawang sebesar Rp5.237.470.843,- atau sebesar 99,91% dari pagu sebesar Rp5.242.115.000,- (setelah dipotong pencadangan anggaran). Pada tahun 2022, kegiatan bantuan Sarana dan prasarana bioflok yang didistribusikan ke masyarakat lingkup BLUPPB Karawang mendapat pencadangan anggaran (*automatic adjustment*) sebesar Rp557.885.000,-.

Tahun 2022, BLUPPB Karawang tidak mengalami permasalahan. Hal ini dapat terlihat dari capaian target fisik dan keuangan. **Rekomendasi** yang dapat dilakukan untuk perbaikan kegiatan Bantuan Pemerintah Budidaya Ikan Lele Sistem Bioflok yaitu pemantauan dan pendampingan teknologi terhadap penerima bantuan sarana budidaya teknologi bioflok.

B. Benih ikan yang disalurkan ke masyarakat lingkup BLUPPB Karawang

Bantuan benih ikan merupakan salah satu kegiatan prioritas DJPB. Produksi benih ikan yang diproduksi di BLUPPB Karawang berasal dari benih ikan air tawar, air payau dan laut. Pada tahun 2022, target bantuan benih ikan (setelah AA) sebesar 2.879.780 ekor atau turun sebesar 37,55% dari tahun 2021 dengan target sebesar 4.611.140 ekor.

Tabel 18. Perbandingan Target Bantuan Benih Ikan Tahun 2021 dan 2022

No	Uraian	Satuan	Tahun Anggaran		% Kenaikan
			2021	2022	
1	Benih Ikan Nila	Ekor	2.000.000	1.221.791	-38,91
2	Benih Ikan Lele	Ekor	1.500.000	916.790	-38,88
3	Benih Ikan Bandeng	Ekor	1.024.070	683.238	-33,28
4	Benih Ikan Kakap	Ekor	87.070	57.961	-33,43
Total		Ekor	4.611.140	2.879.780	-37,55

Jumlah benih yang telah diproduksi dan terdistribusi ke masyarakat/pembudidaya sebanyak 3.861.081 ekor atau tercapai 134,08% dari target tahun 2022. Capaian Benih Ikan yang Disalurkan ke Masyarakat lingkup BLUPPB Karawang dapat dilihat pada Tabel 19.

Tabel 19. Capaian Benih Ikan yang Disalurkan ke Masyarakat lingkup BLUPPB Karawang Tahun 2022

Nama SS : Terkelolanya perikanan budidaya berkelanjutan di Wilayah Kerja BLUPPB Karawang								
Nama Indikator : Benih ikan yang disalurkan ke masyarakat lingkup BLUPPB Karawang (ekor)								
Target	Tahun 2022		Realisasi Tahun 2021	Perbandingan Tahun 2022 terhadap Tahun 2021 (%)	Target 2022	Realisasi Terhadap Target Tahunan (%)	Renstra BLUPPB Karawang	
	Realisasi	Capaian (%)					Target 2024	% Capaian terhadap target akhir Renstra
2.879.780	3.861.081	134,08	4.963.728	(22,21)	2.879.780	134,08	4.860.000	79,45

Dari Tabel 19 dapat diketahui bahwa capaian bantuan benih ikan Tahun 2022 mengalami penurunan sebesar 22,21% dibandingkan dengan tahun 2021 pada periode yang sama. Hal ini disebabkan adanya perubahan struktur anggaran akibat *refocusing anggaran* yang mempengaruhi belanja operasional dan target tahunan. Apabila dibandingkan dengan renstra BLUPPB Karawang maka capaian yang sudah tercapai sebesar 79,45%. Sementara itu, rincian dari realisasi benih ikan per komoditas dapat dilihat pada Tabel 20.



Tabel 20. Produksi Benih Ikan Per Komoditas di BLUPPB Karawang Tahun 2022

No	Uraian	Satuan	Target	Realisasi Produksi			%
				PNBP	Bantuan	Total	
1	Benih Ikan Nila	Ekor	1.221.791	-	1.371.000	1.371.000	112,21
2	Benih Ikan Lele	Ekor	916.790	-	1.779.831	1.779.831	194,14
3	Benih Ikan Bandeng	Ekor	683.238	-	640.250	640.250	93,71
4	Benih Ikan Kakap	Ekor	57.961	-	70.000	70.000	120,77
Total		Ekor	2.879.780	-	3.861.081	3.861.081	134,08

Dari Tabel 20 dapat diketahui bahwa total produksi benih ikan Tahun 2022 mencapai 134,08%. Adapun prosentase total benih yang dijual sebagai PNBP sebesar 0,00%, sedangkan yang diserahkan ke masyarakat sebesar 100,00%.

Tabel 21. Perbandingan Capaian Benih Ikan yang Disalurkan ke Masyarakat lingkup BLUPPB Karawang Tahun 2022 dengan UPT DJPB Lain

No	UPT	Target	Realisasi	%
1	BLUPPB Karawang	2.879.780,00	3.861.081,00	134,08
2	BPBAP Ujung Batee	4.492.435,00	4.803.650,00	106,93
3	BPBL Lombok	750.667,00	815.500,00	108,64

Berdasarkan Tabel 21 dapat dibandingkan bahwa realisasi Capaian Benih Ikan yang Disalurkan ke Masyarakat lingkup BLUPPB Karawang Tahun 2022 BLUPPB Karawang secara prosentase memiliki nilai paling besar dibandingkan satker yang lain. Adapun jika dilihat dari nilai volume, maka capaian BLUPPB Karawang masih berada di bawah BPBAP Ujung Batee.

BLUPPB Karawang telah merealisasikan anggaran untuk memproduksi benih Tahun 2022 sebesar Rp1.139.897.090,- atau sebesar 99,83% dari pagu sebesar Rp1.141.887.000,- (setelah dipotong pencadangan anggaran). Pada tahun 2022, kegiatan produksi benih ikan yang disalurkan ke masyarakat lingkup BLUPPB Karawang mendapat pencadangan anggaran (*automatic adjustment*) sebesar Rp164.226.000,-.

Tahun 2022, BLUPPB Karawang tidak mengalami permasalahan. Hal ini dapat terlihat dari capaian target fisik dan keuangan. **Rekomendasi** untuk perbaikan pelaksanaan kegiatan produksi untuk bantuan benih ikan di BLUPPB Karawang pada tahun 2023 yaitu mempercepat proses identifikasi dan verifikasi calon penerima bantuan agar proses pendistribusian dapat tercapai lebih baik.



Gambar 16. Dokumentasi Pendistribusian Benih Ikan yang Disalurkan ke Masyarakat lingkup BLUPPB Karawang Tahun 2022

C. Calon induk unggul yang disalurkan ke masyarakat lingkup BLUPPB Karawang

Bantuan calon induk merupakan salah satu kegiatan prioritas DJPB. Produksi calon induk yang diproduksi di BLUPPB Karawang berasal dari calon induk ikan air tawar dan air payau. Pada tahun 2022, target bantuan calon induk (setelah AA) sebesar 3.767 ekor atau menurun sebesar 62,33% dari tahun 2021 dengan target sebesar 10.000 ekor.

Tabel 22. Perbandingan Target Produksi Calon Induk Unggul yang Disalurkan ke Masyarakat Tahun 2021 dan 2022

No	Uraian	Satuan	Tahun Anggaran		% Kenaikan
			2021	2022	
1	Calon Induk Unggul Ikan Nila	Ekor	5.000	582	-88,36
2	Calon Induk Unggul Lele	Ekor	5.000	582	-88,36
3	Calon Induk Udang Vaname	Ekor	-	2.603	-
Total		Ekor	10.000	3.767	-62,33

Jumlah calon induk unggul yang telah diproduksi dan terdistribusi ke masyarakat/pembudidaya sebanyak 5.748 ekor atau tercapai 152,59% dari target Tahun 2022. Capaian Calon Induk Unggul yang Disalurkan ke Masyarakat lingkup BLUPPB Karawang dapat dilihat pada Tabel 23.



Tabel 23. Capaian Calon Induk Unggul yang Disalurkan ke Masyarakat lingkup BLUPPB Karawang Tahun 2022

Nama SS : Terkelolanya perikanan budidaya berkelanjutan di Wilayah Kerja BLUPPB Karawang							
Nama Indikator : Calon induk unggul yang disalurkan ke masyarakat lingkup BLUPPB Karawang (ekor)							
Tahun 2022			Realisasi Tahun 2021	Perbandingan Tahun 2022 terhadap Tahun 2021 (%)	Target 2022	Realisasi Terhadap Target Tahunan (%)	Renstra BLUPPB Karawang
Target	Realisasi	Capaian (%)					Target 2024 % Capaian terhadap target akhir Renstra
3.767	5.748	152,59	22.995	(75,00)	3.767	152,59	-

Dari Tabel 23 diketahui bahwa capaian calon induk unggul yang didistribusikan ke masyarakat lingkup BLUPPB Karawang Tahun 2022 mengalami penurunan sebesar 75,00%. Hal ini disebabkan adanya perubahan struktur anggaran akibat *refocusing anggaran* yang mempengaruhi belanja operasional dan target tahunan. Apabila dibandingkan dengan renstra BLUPPB Karawang maka capaian yang sudah tercapai tidak dapat dibandingkan karena tidak terdapat target dalam renstra. Capaian produksi calon induk unggul yang didistribusikan ke masyarakat lingkup BLUPPB Karawang secara detil dapat dilihat pada Tabel 24.

Tabel 24. Produksi Calon Induk Unggul Per Komoditas Disalurkan ke Masyarakat lingkup BLUPPB Karawang Tahun 2022

No	Uraian	Satuan	Target	Realisasi Produksi			%
				PNBP	Bantuan	Total	
1	Calon Induk Unggul Ikan Nila	Ekor	582	-	863	863	148,28
2	Calon Induk Unggul Lele	Ekor	582	-	1.245	1.245	213,92
3	Calon Induk Udang Vaname	Ekor	2.603	3.640	-	3.640	139,84
Total		Ekor	3.767	3.640	2.108	5.748	152,59

Keterangan : Calon induk udang vaname dijual sebagai PNBP karena tidak adanya proposal permintaan dari masyarakat.

BLUPPB Karawang telah merealisasikan anggaran Tahun 2022 untuk memproduksi calon induk unggul yang didistribusikan ke masyarakat sebesar Rp176.886.369,- atau sebesar 99,999% dari pagu sebesar Rp176.889.000,- (setelah dipotong pencadangan anggaran). Pada tahun 2022, kegiatan produksi calon induk unggul yang disalurkan ke masyarakat lingkup BLUPPB Karawang mendapat pencadangan anggaran (*automatic adjustment*) sebesar Rp72.492.000,-.

Tabel 25. Perbandingan Capaian Calon Induk Unggul yang Disalurkan ke Masyarakat lingkup BLUPPB Karawang Tahun 2022 dengan UPT DJPB Lain

No	UPT	Target	Realisasi	%
1	BLUPPB Karawang	3.767,00	5.748,00	152,59
2	BPBL Lombok	1.379,00	2.226,00	161,42
3	BPBAP Takalar	1.365,00	2.400,00	175,82

Berdasarkan Tabel 25 dapat dibandingkan bahwa realisasi Calon Induk Unggul yang Disalurkan ke Masyarakat lingkup BLUPPB Karawang Tahun 2022 BLUPPB Karawang secara



prosentase memiliki nilai di bawah satker yang lain. Adapun jika dilihat dari nilai volume, maka capaian BLUPPB Karawang masih berada di atas satker yang lain.



Gambar 17. Dokumentasi Kegiatan Produksi Calon Induk Unggul yang Disalurkan ke Masyarakat lingkup BLUPPB Karawang Tahun 2022

Tahun 2022, BLUPPB Karawang tidak mengalami permasalahan yang berarti. Hal ini dapat terlihat dari capaian keuangan dan fisik. **Rekomendasi** untuk perbaikan pelaksanaan kegiatan produksi untuk bantuan calon induk unggul yang disalurkan ke masyarakat di BLUPPB Karawang pada tahun 2023 yaitu mempercepat proses identifikasi dan verifikasi calon penerima bantuan agar proses pendistribusian dapat tercapai lebih baik.

D. Calon induk unggul yang diproduksi lingkup BLUPPB Karawang

IKU Calon induk unggul yang diproduksi lingkup BLUPPB Karawang merupakan indikator yang baru ditetapkan tahun 2022 dengan periode pengukuran secara triwulanan meskipun pada periode sebelumnya telah tercantum di RKA-K/L. Calon induk unggul yang diproduksi lingkup BLUPPB Karawang merupakan salah satu kegiatan prioritas DJPB. Produksi calon induk yang diproduksi di BLUPPB Karawang berasal dari calon induk ikan air tawar dan air payau.



Tabel 26. Perbandingan Target Produksi Calon Induk Unggul yang Diproduksi Lingkup BLUPPB Karawang Tahun 2021 dan 2022

No	Uraian	Satuan	Tahun Anggaran		% Kenaikan
			2021	2022	
1	Calon Induk Unggul Ikan Nila	Ekor	3.000	2.055	-31,50
2	Calon Induk Unggul Lele	Ekor	3.160	2.164	-31,52
3	Calon Induk Udang Vaname	Ekor	59.500	40.518	-31,90
Total		Ekor	65.660	44.737	-31,87

Jumlah calon induk unggul yang telah diproduksi sebanyak 46.753 ekor atau tercapai 104,51% dari target Tahun 2022. Capaian Calon Induk Unggul yang Diproduksi lingkup BLUPPB Karawang dapat dilihat pada Tabel 27.

Tabel 27. Capaian Calon Induk Unggul yang Diproduksi lingkup BLUPPB Karawang Tahun 2022

Nama SS : Terkelolanya perikanan budidaya berkelanjutan di Wilayah Kerja BLUPPB Karawang							
Nama Indikator : Calon induk unggul yang Diproduksi lingkup BLUPPB Karawang (ekor)							
Tahun 2022			Realisasi Tahun 2021	Perbandingan Tahun 2022 terhadap Tahun 2021 (%)	Target 2022	Realisasi Terhadap Target Tahunan (%)	Renstra BLUPPB Karawang
Target	Realisasi	Capaian (%)					Target 2024 % Capaian terhadap target akhir Renstra
44.737	46.753,00	104,51	-	-	44.737	104,51	-

Keterangan : IK tersebut merupakan IK baru pada tahun 2022 sehingga tidak dapat diperbandingkan dengan tahun sebelumnya

Dari Tabel 27 diketahui bahwa capaian Capaian Calon Induk Unggul yang Diproduksi lingkup BLUPPB Karawang Tahun 2022 tidak dapat dibandingkan dengan tahun sebelumnya disebabkan pada tahun sebelumnya tidak terdapat indikator kinerja ini. Apabila dibandingkan dengan renstra BLUPPB Karawang maka capaian yang sudah tercapai tidak dapat dibandingkan karena tidak terdapat target dalam renstra. Capaian produksi calon induk unggul yang didistribusikan ke masyarakat lingkup BLUPPB Karawang secara detil dapat dilihat pada Tabel 28.

Tabel 28. Rincian Calon Induk Unggul Per Komoditas yang di lingkup BLUPPB Karawang Tahun 2022

No	Uraian	Satuan	Target	Realisasi Produksi			% Kenaikan
				PNBP	Internal	Total	
1	Calon Induk Unggul Ikan Nila	Ekor	2.055	-	2.168	2.168	105,50
2	Calon Induk Unggul Lele	Ekor	2.164	-	2.191	2.191	101,25
3	Calon Induk Udang Vaname	Ekor	40.518	42.394	-	42.394	104,63
Total		Ekor	44.737	42.394	4.359	46.753	104,51


BLUPPB Karawang telah merealisasikan anggaran Tahun 2022 untuk memproduksi calon induk unggul yang diproduksi lingkup BLUPPB Karawang sebesar Rp2.282.706.498,- atau

sebesar 99,99% dari pagu sebesar Rp2.282.885.000,- (setelah dipotong pencadangan anggaran). Pada tahun 2022, kegiatan produksi calon induk unggul yang diproduksi lingkup BLUPPB Karawang mendapat pencadangan anggaran (*automatic adjustment*) sebesar Rp511.413.000,-.

Tabel 29. Perbandingan Capaian Calon Induk Unggul yang Diproduksi lingkup BLUPPB Karawang Tahun 2022 dengan UPT DJPB Lain

No	UPT	Target	Realisasi	%
1	BLUPPB Karawang	44.737,00	46.753,00	104,51
2	BPBAT Tatelu	59.805,00	60.852,00	101,75
3	BPBAT Mandiangin	87.104,00	88.200,00	101,26

Berdasarkan Tabel 29 dapat dibandingkan bahwa realisasi Calon Induk Unggul yang Diproduksi lingkup BLUPPB Karawang Tahun 2022 BLUPPB Karawang secara prosentase memiliki nilai di atas balai yang lain. Adapun jika dilihat dari nilai volume, maka capaian BLUPPB Karawang masih berada di bawah satker yang lain.



Gambar 18. Dokumentasi Kegiatan Produksi Calon Induk Unggul yang Diproduksi lingkup BLUPPB Karawang Tahun 2022

Tahun 2022, BLUPPB Karawang tidak mengalami permasalahan yang berarti. Hal ini dapat terlihat dari capaian keuangan dan fisik. **Rekomendasi** untuk perbaikan pelaksanaan kegiatan produksi calon induk unggul yang diproduksi pada tahun 2023 yaitu melaksanakan kegiatan produksi calon induk ikan sesuai dengan rencana operasional kegiatan.

E. Produksi Pakan mandiri lingkup BLUPPB Karawang

IKU Produksi Pakan mandiri lingkup BLUPPB Karawang merupakan perbaikan nomenklatur dari indikator Bantuan Produksi Pakan mandiri lingkup BLUPPB Karawang. Pada tahun 2022, target produksi pakan mandiri (Pasca AA) sebesar 55.163 kg atau meningkat sebesar



224,49% dari tahun 2021 dengan target sebesar 17.000 kg. Peningkatan tersebut disebabkan pada tahun 2021, target produksi pakan mandiri belum dipisahkan antara yang dipergunakan untuk internal maupun yang dipergunakan untuk bantuan ke masyarakat.

Tabel 30. Perbandingan Target Produksi Pakan Mandiri lingkup BLUPPB Karawang Tahun 2021 dan 2022

No	Uraian	Satuan	Tahun Anggaran		% Kenaikan
			2021	2022	
1.	Jumlah produksi pakan mandiri lingkup BLUPPB Karawang	Kg	17.000	55.163	224,49
	Total	Kg	17.000	55.163	224,49

Produksi pakan mandiri Tahun 2022 sebesar 60.771 kg atau tercapai sebesar 110,17% dari target yang telah ditetapkan. Capaian Produksi Pakan mandiri lingkup BLUPPB Karawang Tahun 2022 dapat dilihat pada Tabel 31.

Tabel 31. Capaian Produksi Pakan mandiri lingkup BLUPPB Karawang Tahun 2022

Nama SS : Terkelolanya perikanan budidaya berkelanjutan di Wilayah Kerja BLUPPB Karawang									
Nama SS : Produksi Pakan mandiri lingkup BLUPPB Karawang (Kg)									
Target	Tahun 2022		Realisasi Tahun 2021	Perbandingan Tahun 2022 terhadap Tahun 2021 (%)	Target 2022	Realisasi Terhadap Target Tahunan (%)	Renstra BLUPPB Karawang		
	Realisasi	Capaian (%)					Target 2024	% Capaian terhadap target akhir Renstra	
55.163	60.771	110,17	22.780	166,77	55.163	110,17	140.000	43,41	

Dari Tabel 31 dapat diketahui bahwa capaian produksi pakan mandiri Tahun 2022 mengalami peningkatan sebesar 166,77% dibandingkan dengan tahun 2021 pada periode yang sama. Apabila dibandingkan dengan target renstra di tahun 2024 maka capaian BLUPPB Karawang sudah mencapai 43,41%.

Tabel 32. Perbandingan Capaian Produksi Pakan mandiri lingkup BLUPPB Karawang Tahun 2022 dengan UPT DJPB Lain

No	UPT	Target	Realisasi	%
1	BLUPPB Karawang	55.163,00	60.771,00	110,17
2	BPBAP Ujung Batee	46.229,00	45.800,00	99,07
3	BPBAT Tatelu	44.000,00	16.200,00	36,82

Berdasarkan Tabel 32 dapat dibandingkan bahwa realisasi Capaian Produksi Pakan mandiri lingkup BLUPPB Karawang Tahun 2022 BLUPPB Karawang secara prosentase dan volume memiliki nilai di atas satker yang lain.

BLUPPB Karawang telah merealisasikan anggaran Tahun 2022 untuk memproduksi Produksi Pakan mandiri lingkup BLUPPB Karawang sebesar Rp706.792.208,- atau sebesar 99,9999% dari pagu sebesar Rp706.793.000,- (setelah dipotong pencadangan anggaran). Pada

tahun 2022, kegiatan produksi Pakan mandiri lingkup BLUPPB Karawang mendapat pencadangan anggaran (*automatic adjustment*) sebesar Rp138.856.000,-.

Tahun 2022, BLUPPB Karawang tidak mengalami permasalahan. Hal ini dapat terlihat dari capaian target fisik dan keuangan. **Rekomendasi** untuk perbaikan pelaksanaan kegiatan produksi calon induk unggul yang diproduksi pada tahun 2023 yaitu melaksanakan kegiatan produksi pakan mandiri lingkup BLUPPB Karawang sesuai dengan rencana operasional kegiatan.



Gambar 19. Dokumentasi Kegiatan Produksi Pakan Mandiri lingkup BLUPPB Karawang Tahun 2022

F. Jumlah Rekomendasi Kebijakan Tata Kelola Bidang Produksi dan Usaha yang disusun lingkup BLUPPB Karawang

IKU Jumlah Rekomendasi Kebijakan Tata Kelola Bidang Produksi dan Usaha yang disusun lingkup BLUPPB Karawang merupakan indikator yang baru ditetapkan pada tahun 2022 dengan target sebesar 1 (satu) rekomendasi kebijakan dan bersifat tahunan.

Tabel 33. Capaian Jumlah Rekomendasi Kebijakan Tata Kelola Bidang Produksi dan Usaha yang disusun lingkup BLUPPB Karawang Tahun 2022

Nama SS : Terkelolanya perikanan budidaya berkelanjutan di Wilayah Kerja BLUPPB Karawang								
Nama SS : Jumlah Rekomendasi Kebijakan Tata Kelola Bidang Produksi dan Usaha yang disusun lingkup BLUPPB Karawang (Rekomendasi Kebijakan)								
Target	Tahun 2022		Realisasi Tahun 2021	Perbandingan Tahun 2022 terhadap Tahun 2021 (%)	Target 2022	Realisasi Terhadap Target Tahunan (%)	Renstra BLUPPB Karawang	
	Realisasi	Capaian (%)					Target 2024	% Capaian terhadap target akhir Renstra
1	1	100,00	-	-	1	100,00	-	-

Keterangan : IK tersebut merupakan IK baru pada tahun 2022 sehingga tidak dapat diperbandingkan dengan tahun sebelumnya



Dari Tabel 33 diketahui bahwa capaian Jumlah Rekomendasi Kebijakan Tata Kelola Bidang Produksi dan Usaha yang disusun lingkup BLUPPB Karawang Tahun 2022 tidak dapat dibandingkan dengan tahun sebelumnya disebabkan pada tahun sebelumnya tidak terdapat indikator kinerja ini. Apabila dibandingkan dengan renstra BLUPPB Karawang maka capaian yang sudah tercapai tidak dapat dibandingkan karena tidak terdapat target dalam renstra.

Tabel 34. Perbandingan Capaian Jumlah Rekomendasi Kebijakan Tata Kelola Bidang Produksi dan Usaha yang disusun lingkup BLUPPB Karawang Tahun 2022 dengan UPT DJPB Lain

No	UPT	Target	Realisasi	%
1	BLUPPB Karawang	1,00	1,00	100,00
2	BPBAT Mandiangin	1,00	1,00	100,00

Dari Tabel 34 dapat diketahui bahwa Capaian Jumlah Rekomendasi Kebijakan Tata Kelola Bidang Produksi dan Usaha yang disusun lingkup BLUPPB Karawang memiliki nilai dan prosentase yang sama dengan balai yang lain.

Kegiatan utama pada indikator ini adalah Kajian Jumlah Pembudidaya Skala rumah Tangga. Akan tetapi, akibat adanya kebijakan di bidang anggaran berupa pencadangan anggaran (*automatic adjustment*), Tender Kajian Jumlah Pembudidaya Skala rumah Tangga dengan Pagu sebesar Rp840.400.000,- dibatalkan sesuai Surat Kepala Biro umum dan PBJ selaku Kepala Unit Kerja Pengadaan Barang/Jasa Nomor B.2638/SJ.6/PL.430/VI/2022 tanggal 3 Juni 2022 hal Penyampaian Pembatalan Tender.

Adapun untuk mempercepat pencapaian target dari komponen IK yang lain, maka rencana aksi yang akan dilakukan yaitu

1. Pelaksanaan kegiatan temu lapang/diseminasi, di mana realisasi kegiatan sudah tercapai 6 paket dengan lokasi kegiatan di Kabupaten Bogor, Purwakarta, dan Tasikmalaya.
2. Kegiatan sarana teknologi yang dihasilkan yang meliputi : (i) Teknologi Budidaya Udang di Bak Bulat; (ii) Teknologi Budidaya Sidat; dan (iii) Teknologi Budidaya Patin.

BLUPPB Karawang telah merealisasikan anggaran Tahun 2022 untuk Jumlah Rekomendasi Kebijakan Tata Kelola Bidang Produksi dan Usaha yang disusun lingkup BLUPPB Karawang sebesar Rp1.223.031.394,- atau sebesar 99,94% dari pagu sebesar Rp1.223.789.000,- (setelah dipotong pencadangan anggaran). Pada tahun 2022, kegiatan terkait Jumlah Rekomendasi Kebijakan Tata Kelola Bidang Produksi dan Usaha yang disusun lingkup BLUPPB Karawang mendapat pencadangan anggaran (*automatic adjustment*) sebesar Rp1.128.992.000,-. **Rekomendasi** untuk perbaikan pelaksanaan kegiatan Jumlah Rekomendasi Kebijakan Tata Kelola

Bidang Produksi dan Usaha yang disusun lingkup BLUPPB Karawang pada tahun 2023 yaitu melaksanakan kegiatan sesuai dengan rencana operasional kegiatan.



Gambar 20. Dokumentasi Kegiatan Diseminasi Teknis/Temu Lapang lingkup BLUPPB Karawang Tahun 2022

**3.2.5 PENCAPAIAN SASARAN STRATEGIS 5
MENINGKATNYA KUALITAS PENGENDALIAN DAN PENGAWASAN PERIKANAN BUDIDAYA BIDANG KAWASAN DAN KESEHATAN IKAN LINGKUP BLUPPB KARAWANG**

Dalam pencapaian sasaran strategis ke-5, BLUPPB Karawang telah melaksanakan 2 (dua) indikator kinerja, yaitu :

A. Pelayanan laboratorium kesehatan ikan dan lingkungan lingkup BLUPPB Karawang

IKU Pelayanan laboratorium kesehatan ikan dan lingkungan lingkup BLUPPB Karawang merupakan perbaikan nomenklatur dari IKU Jumlah layanan sampel yang diuji dalam rangka pelayanan laboratorium kesehatan ikan dan lingkungan yang sesuai standar lingkup BLUPPB Karawang yang telah ditargetkan oleh Direktorat Kawasan dan Kesehatan Ikan pada tahun 2022 (Pasca AA) sebanyak 1.549, sebagaimana tertera pada Tabel 35.

Tabel 35. Perbandingan Target Pelayanan Laboratorium Kesehatan Ikan dan Lingkungan lingkup BLUPPB Karawang Tahun 2021 dan 2022

No	Komoditas	Satuan	Tahun Anggaran		% Kenaikan
			2021	2022	
1.	Pelayanan laboratorium kesehatan ikan dan lingkungan lingkup BLUPPB Karawang	Sampel	3.130	1.549	-50,51
Total		Sampel	3.130	1.549	-50,51



Jumlah Pelayanan laboratorium kesehatan ikan dan lingkungan lingkup BLUPPB Karawang sebanyak 4.351 sampel atau tercapai 280,89% dari target Tahun 2022. Capaian Jumlah Pelayanan laboratorium kesehatan ikan dan lingkungan lingkup BLUPPB Karawang dapat dilihat pada Tabel 36.

Tabel 36. Capaian Jumlah Pelayanan laboratorium kesehatan ikan dan lingkungan lingkup BLUPPB Karawang Tahun 2022

Nama SS : Meningkatnya kualitas pengendalian dan pengawasan perikanan budidaya bidang kawasan dan kesehatan Ikan lingkup BLUPPB Karawang								
Nama Indikator : Jumlah Pelayanan laboratorium kesehatan ikan dan lingkungan lingkup BLUPPB Karawang (sampel)								
Tahun 2022			Realisasi Tahun 2021	Perbandingan Tahun 2022 terhadap Tahun 2021 (%)	Target 2022	Realisasi Terhadap Target Tahunan (%)	Renstra BLUPPB Karawang	
Target	Realisasi	Capaian (%)					Target 2024	% Capaian terhadap target akhir Renstra
1.549	4.351	280,89	5.629	(22,70)	1.549	280,89	4.200	103,60

Dari Tabel 36 dapat diketahui bahwa capaian Jumlah Pelayanan laboratorium kesehatan ikan dan lingkungan lingkup BLUPPB Karawang Tahun 2022 mengalami penurunan sebesar 22,70% dibandingkan dengan tahun 2021 pada periode yang sama. Hal ini disebabkan adanya IK baru yang membuat capaian realisasi harus dipecah yaitu (i) Pengendalian dan pengujian AMR lingkup BLUPPB Karawang; dan (ii) Nutrisi pakan ikan lingkup BLUPPB Karawang. Apabila dibandingkan dengan target renstra BLUPPB Karawang, maka capaian Tahun 2022 sudah mencapai 103,60%. Rincian dari realisasi Pelayanan laboratorium kesehatan ikan dan lingkungan lingkup BLUPPB Karawang Tahun 2022 dapat dilihat pada Tabel 37.

Tabel 37. Realisasi Pelayanan Laboratorium Kesehatan Ikan dan Lingkungan lingkup BLUPPB Karawang Tahun 2022

No	Uraian	Satuan	Target	Realisasi	%
1	Kualitas Air	Sampel	1.305	2.325	178,16
2	Mikrobiologi (Non - AMR)	Sampel	144	1.832	1.272,22
3	Biologi Molekuler	Sampel	100	194	194,00
Total		Sampel	1.549	4.351	280,89

BLUPPB Karawang telah merealisasikan anggaran untuk Pelayanan laboratorium kesehatan ikan dan lingkungan lingkup BLUPPB Karawang Tahun 2022 sebesar Rp600.133.869,- atau sebesar 99,87% dari pagu sebesar Rp600.893.000,- (setelah dipotong pencadangan anggaran). Pada tahun 2022, kegiatan Pelayanan laboratorium kesehatan ikan dan lingkungan lingkup BLUPPB Karawang mendapat pencadangan anggaran (*automatic adjustment*) sebesar Rp253.702.000,-.



Tabel 38. Perbandingan Capaian Jumlah Pelayanan laboratorium kesehatan ikan dan lingkungan lingkup BLUPPB Karawang Tahun 2022 dengan UPT DJPB Lain

No	UPT	Target	Realisasi	%
1	BLUPPB Karawang	1.549,00	4.351,00	280,89
2	BPBAT Tatelu	1.195,00	1.944,00	162,68
3	BPBL Batam	1.429,00	2.507,00	175,44

Berdasarkan Tabel 38 dapat dibandingkan bahwa realisasi Capaian Jumlah Pelayanan laboratorium kesehatan ikan dan lingkungan lingkup BLUPPB Karawang Tahun 2022 memiliki nilai di atas satker yang lain, baik secara prosentase maupun capaian volume.

Tahun 2022, BLUPPB Karawang tidak mengalami permasalahan. Hal ini dapat terlihat dari capaian target fisik dan keuangan. **Rekomendasi** untuk perbaikan pada tahun selanjutnya yaitu melakukan kegiatan surveillance dan/atau monitoring penyakit ikan secara periodik untuk mendapatkan informasi kejadian penyakit serta kondisi lingkungan di kawasan budidaya.



Gambar 21. Dokumentasi Pelayanan Laboratorium Kesehatan Ikan dan Lingkungan lingkup BLUPPB Karawang Tahun 2022

B. Pengendalian dan pengujian AMR lingkup BLUPPB Karawang

IKU Pengendalian dan pengujian AMR lingkup BLUPPB Karawang merupakan IKU yang baru ditetapkan pada tahun 2022. sebelumnya IKU tersebut masuk dalam capaian IKU umlah layanan sampel yang diuji dalam rangka pelayanan laboratorium kesehatan ikan dan lingkungan yang sesuai standar lingkup BLUPPB Karawang. Adapun target di tahun 2022 sebanyak 55 sampel.

Jumlah sampel terkait Pengendalian dan pengujian AMR lingkup BLUPPB Karawang sebanyak 58 sampel atau tercapai 105,45% dari target Tahun 2022. Capaian Pengendalian dan pengujian AMR lingkup BLUPPB Karawang dapat dilihat pada Tabel 39.



Tabel 39. Capaian Pengendalian dan Pengujian AMR lingkup BLUPPB Karawang Tahun 2022

Nama SS : Meningkatnya kualitas pengendalian dan pengawasan perikanan budidaya bidang kawasan dan kesehatan Ikan lingkup BLUPPB Karawang							
Nama Indikator : Pengendalian dan pengujian AMR lingkup BLUPPB Karawang (sampel)							
Tahun 2022			Realisasi Tahun 2021	Perbandingan Tahun 2022 terhadap Tahun 2021 (%)	Target 2022	Realisasi Terhadap Target Tahunan (%)	Renstra BLUPPB Karawang
Target	Realisasi	Capaian (%)					Target 2024 % Capaian terhadap target akhir Renstra
55	58	105,45	-	-	55	105,45	-

Keterangan : IK tersebut merupakan IK baru pada tahun 2022 sehingga tidak dapat diperbandingkan dengan tahun sebelumnya

Dari Tabel 39 dapat diketahui bahwa capaian Pengendalian dan pengujian AMR lingkup BLUPPB Karawang Tahun 2022 tidak dapat dibandingkan dengan tahun sebelumnya disebabkan pada tahun sebelumnya tidak terdapat indikator kinerja ini. Apabila dibandingkan dengan renstra BLUPPB Karawang maka capaian yang sudah tercapai tidak dapat dibandingkan karena tidak terdapat target dalam renstra.

Tabel 40. Perbandingan Capaian Pengendalian dan Pengujian AMR lingkup BLUPPB Karawang Tahun 2022 dengan UPT DJPB Lain

No	UPT	Target	Realisasi	%
1	BLUPPB Karawang	55,00	58,00	105,45
2	BPBAP Ujung Batee	35,00	49,00	140,00
3	BPBAT Tatelu	15,00	19,00	126,67

Berdasarkan Tabel 40 dapat dibandingkan bahwa realisasi Capaian Pengendalian dan Pengujian AMR lingkup BLUPPB Karawang Tahun 2022, BLUPPB Karawang secara volume memiliki nilai di atas satker yang lain. Adapun jika dilihat dari nilai prosentase, maka capaian BLUPPB Karawang berada di bawah satker yang lain.

BLUPPB Karawang telah merealisasikan anggaran untuk Pengendalian dan pengujian AMR lingkup BLUPPB Karawang Tahun 2022 sebesar Rp18.735.206,- atau sebesar 99,73% dari pagu sebesar Rp18.786.000,- (setelah dipotong pencadangan anggaran). Pada tahun 2022, kegiatan Pengendalian dan pengujian AMR lingkup BLUPPB Karawang mendapat pencadangan anggaran (*automatic adjustment*) sebesar Rp9.845.000,-.

Tahun 2022, BLUPPB Karawang tidak mengalami permasalahan. Hal ini dapat terlihat dari capaian target fisik dan keuangan. **Rekomendasi** untuk perbaikan pada tahun selanjutnya yaitu melaksanakan kegiatan Pelayanan Pengendalian dan pengujian AMR lingkup BLUPPB Karawang secara periodik untuk mendapatkan informasi kejadian penyakit serta kondisi lingkungan di kawasan budidaya.



Gambar 22. Dokumentasi Pengendalian dan Pengujian AMR lingkup BLUPPB Karawang Tahun 2022

3.2.6 PENCAPAIAN SASARAN STRATEGIS 6 MENINGKATNYA KUALITAS PENGENDALIAN DAN PENGAWASAN PERIKANAN BUDIDAYA BIDANG PAKAN DAN OBAT IKAN LINGKUP BLUPPB KARAWANG

Dalam pencapaian sasaran strategis ke-6, BLUPPB Karawang telah melaksanakan 1 (satu) indikator kinerja, yaitu :

A. Nutrisi pakan ikan lingkup BLUPPB Karawang

IKU Nutrisi pakan ikan lingkup BLUPPB Karawang merupakan IK yang baru ditetapkan pada tahun 2022. sebelumnya IKU tersebut masuk dalam capaian IK Jumlah layanan sampel yang diuji dalam rangka pelayanan laboratorium kesehatan ikan dan lingkungan yang sesuai standar lingkup BLUPPB Karawang. Adapun target di tahun 2022 (Pasca AA) sebanyak 79 sampel.

Jumlah sampel Nutrisi pakan ikan lingkup BLUPPB Karawang sebanyak 119 sampel atau tercapai 150,63% dari target Tahun 2022. Capaian Nutrisi pakan ikan lingkup BLUPPB Karawang dapat dilihat pada Tabel 41.

Tabel 41. Capaian Nutrisi Pakan Ikan lingkup BLUPPB Karawang Tahun 2022

Nama SS : Meningkatnya kualitas pengendalian dan pengawasan perikanan budidaya bidang pakan dan obat ikan lingkup BLUPPB Karawang								
Nama Indikator : Nutrisi pakan ikan lingkup BLUPPB Karawang (sampel)								
Target	Tahun 2022		Realisasi Tahun 2021	Perbandingan Tahun 2022 terhadap Tahun 2021 (%)	Target 2022	Realisasi Terhadap Target Tahunan (%)	Renstra BLUPPB Karawang	
	Realisasi	Capaian (%)					Target 2024	% Capaian terhadap target akhir Renstra
75	119	150,63	-	-	79	150,63	-	-

Keterangan : IK tersebut merupakan IK baru pada tahun 2022 sehingga tidak dapat diperbandingkan dengan tahun sebelumnya

Dari Tabel 41 dapat diketahui bahwa capaian Nutrisi Pakan Ikan lingkup BLUPPB Karawang Tahun 2022 tidak dapat dibandingkan dengan tahun sebelumnya disebabkan pada tahun sebelumnya tidak terdapat indikator kinerja ini. Apabila dibandingkan dengan renstra BLUPPB Karawang maka capaian yang sudah tercapai tidak dapat dibandingkan karena tidak terdapat target dalam renstra.

Tabel 42. Perbandingan Capaian Nutrisi Pakan Ikan lingkup BLUPPB Karawang Tahun 2022 dengan UPT DJPB Lain

No	UPT	Target	Realisasi	%
1	BLUPPB Karawang	79,00	119,00	150,63
2	BPBAT Mandiangin	50,00	182,00	364,00
3	BPBAP Situbondo	250,00	386,00	154,40

Berdasarkan Tabel 42 dapat dibandingkan bahwa realisasi Capaian Nutrisi Pakan Ikan lingkup BLUPPB Karawang Tahun 2022, memiliki nilai dan prosentase di bawah satker yang lain.

BLUPPB Karawang telah merealisasikan anggaran untuk Nutrisi pakan ikan lingkup BLUPPB Karawang Tahun 2022 sebesar Rp39.686.625,- atau sebesar 99,70% dari pagu sebesar Rp39.805.000,- (setelah dipotong pencadangan anggaran). Pada tahun 2022, kegiatan Nutrisi pakan ikan lingkup BLUPPB Karawang mendapat pencadangan anggaran (*automatic adjustment*) sebesar Rp10.590.000,-.

Tahun 2022, BLUPPB Karawang tidak mengalami permasalahan. Hal ini dapat terlihat dari capaian target fisik dan keuangan. **Rekomendasi** untuk perbaikan pada tahun selanjutnya yaitu melaksanakan kegiatan Pelayanan pengujian Nutrisi pakan ikan lingkup BLUPPB Karawang secara periodik.



Gambar 23. Dokumentasi Kegiatan Nutrisi Pakan Ikan lingkup BLUPPB Karawang Tahun 2022

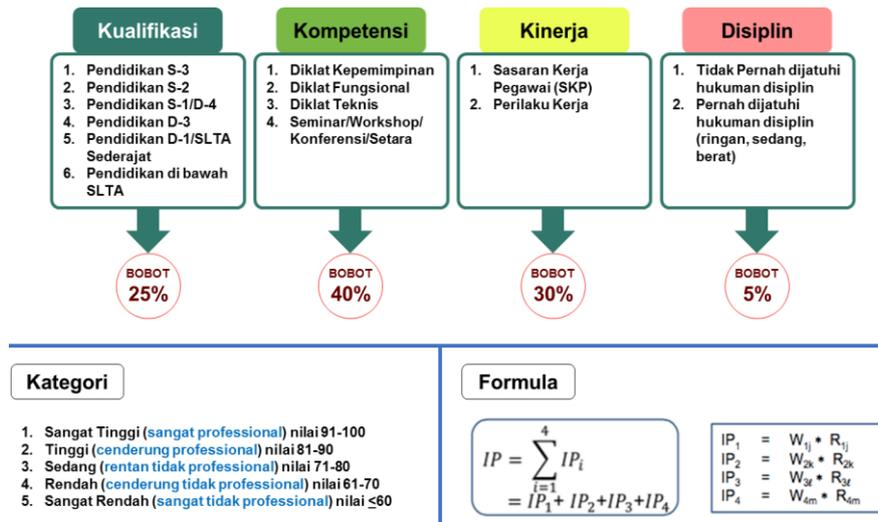


3.2.7 PENCAPAIAN SASARAN STRATEGIS 7 TATA KELOLA PEMERINTAHAN YANG BAIK LINGKUP BLUPPB KARAWANG

A. IP ASN lingkup BLUPPB Karawang

Indeks Profesionalitas ASN merupakan suatu instrument yang digunakan untuk mengukur secara kuantitatif tingkat profesionalitas ASN yang hasilnya digunakan untuk penilaian dan evaluasi guna pengembangan profesionalitas profesi ASN. Indeks profesionalitas ASN lingkup BLUPPB Karawang diukur menggunakan standar profesionalitas ASN dan mengambil nilai yang dikeluarkan oleh Bagian Bagian SDMAO - Setditjen Perikanan Budidaya. Standar professional ASN terdiri dari empat dimensi, yaitu :

6. Kualifikasi, merupakan dimensi yang menggambarkan tingkat atau jenjang pendidikan yang dicapai seseorang untuk memperoleh suatu pengetahuan dan/atau keahlian khusus, sehingga seseorang tersebut mengetahui, memahami dan dapat menjalankan pekerjaan tertentu sesuai tugas jabatannya. Alat ukur yang digunakan adalah persentase berdasarkan jenjang riwayat pendidikan terakhir yang dicapai oleh PNS;
7. Kompetensi, merupakan dimensi yang menggambarkan kemampuan seseorang yang merupakan kombinasi antara pengetahuan, keterampilan dan sikap serta didukung dengan program pengembangan kompetensi berkesinambungan yang tercermin melalui perilaku kinerja, yang dapat diamati, diukur dan dievaluasi. Alat ukur yang digunakan adalah persentase berdasarkan jenis diklat yang pernah diikuti (seperti Diklat Kepemimpinan, Diklat Fungsional, Diklat Teknis, Kursus-kursus, dan Seminar/Workshop/Magang/Sejenis);
8. Kinerja, merupakan dimensi yang menggambarkan pencapaian sasaran kerja pegawai yang didasarkan perencanaan kinerja pada tingkat individu dan tingkat unit kerja atau organisasi dengan memperhatikan target, capaian, hasil dan manfaat yang dicapai serta perilaku PNS. Alat ukur yang digunakan adalah rata-rata kinerja individu pada suatu unit kerja;
9. Disiplin, merupakan dimensi yang menggambarkan kesanggupan seorang pegawai untuk mentaati kewajiban dan menghindari larangan yang ditentukan dalam peraturan perundang-undangan, peraturan kedisiplinan apabila tidak ditaati atau dilanggar dijatuhi hukuman disiplin langsung maupun tidak langsung berpengaruh terhadap pelaksanaan tugas jabatan. Alat ukur yang digunakan persentase jumlah PNS yang memperoleh hukuman disiplin berdasarkan tingkatan hukuman disiplin.



Gambar 24. Formulasi Indeks Profesionalitas ASN lingkup BLUPPB Karawang

Kementerian Kelautan dan Perikanan (KKP) melakukan upaya dalam hal pencapaian Indeks Profesionalitas dengan cara memberikan kesempatan ASN untuk meningkatkan kompetensinya sesuai dengan kebutuhan organisasi melalui : tugas belajar, izin belajar, Diklat, seminar/workshop/magang, dan sejenisnya. Selain itu didukung pula dengan capaian kinerja individu melalui penilaian prestasi kerja PNS dan pembinaan terhadap setiap PNS agar menjalankan tugasnya sesuai dengan kode etik.

Capaian indeks profesionalitas ASN lingkup BLUPPB Karawang pada Tahun 2022 sebesar 81,39. Adapun Tahun 2022 belum dapat dinilai. Capaian indeks profesionalitas ASN lingkup BLUPPB Karawang dapat dilihat pada Tabel 43.

Tabel 43. Capaian IP ASN lingkup BLUPPB Karawang Tahun 2022

Nama SS : Tata Kelola Pemerintahan yang baik Lingkup BLUPPB Karawang									
Nama Indikator : IP ASN lingkup BLUPPB Karawang									
Tahun 2022			Realisasi Tahun 2021	Perbandingan Tahun 2022 terhadap Tahun 2021 (%)	Target 2022	Realisasi Terhadap Target Tahunan (%)	Renstra BLUPPB Karawang		
Target	Realisasi	Capaian (%)					Target 2024	% Capaian terhadap target akhir Renstra	
80	81,39	101,74	76,52	6,36	80	101,74	76,00	107,09	

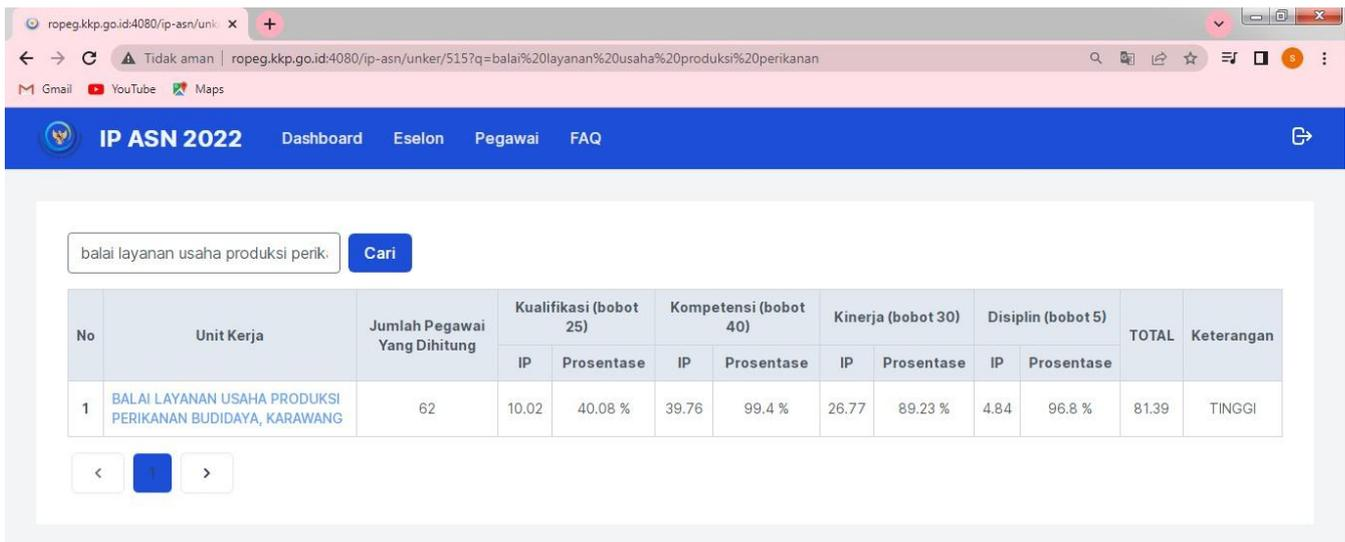
Dari Tabel 43 dapat diketahui bahwa Capaian IP ASN lingkup BLUPPB Karawang Tahun 2022 mengalami peningkatan sebesar 6,36% dibandingkan dengan tahun 2021 pada periode yang sama. Apabila dibandingkan dengan target renstra di tahun 2024 maka capaian BLUPPB Karawang sudah mencapai 107,09%.

Tabel 44. Perbandingan Capaian IP ASN lingkup BLUPPB Karawang Tahun 2022 dengan UPT DJPB Lain

No	UPT	Target	Realisasi	%
1	BLUPPB Karawang	80,00	81,39	101,74
2	BPBAT Tatelu	80,00	81,57	101,96
3	BPBAP Takalar	80,00	81,35	101,69

Berdasarkan Tabel 44 dapat dibandingkan bahwa realisasi Capaian IP ASN lingkup BLUPPB Karawang Tahun 2022, BLUPPB Karawang secara prosentase dan volume berada di atas balai BPBAP Takalar tapi masih di bawah BPBAT Tatelu.

BLUPPB Karawang tidak mengalami permasalahan apabila melihat dari capaian STahun 2022. **Rekomendasi** untuk peningkatan capaian Indeks Profesionalitas ASN lingkup BLUPPB Karawang meliputi : (i) pembaharuan data pegawai (*updating*) di aplikasi Simpeg KKP; (ii) pengisian SKP dan *E-log book* pegawai (penilaian SKP ASN); dan (iii) pengelolaan aplikasi absensi (SIKEPO KKP); serta (iv) mengikutsertakan pegawai untuk mengikuti diklat/pelatihan/seminar baik secara daring maupun luring.



No	Unit Kerja	Jumlah Pegawai Yang Dihitung	Kualifikasi (bobot 25)		Kompetensi (bobot 40)		Kinerja (bobot 30)		Disiplin (bobot 5)		TOTAL	Keterangan
			IP	Prosentase	IP	Prosentase	IP	Prosentase	IP	Prosentase		
1	BALAI LAYANAN USAHA PRODUKSI PERIKANAN BUDIDAYA, KARAWANG	62	10.02	40.08 %	39.76	99.4 %	26.77	89.23 %	4.84	96.8 %	81.39	TINGGI

Gambar 25. Screenshot Capaian IP ASN lingkup BLUPPB Karawang Tahun 2022 yang telah Terinput di <http://ropeg.kkp.go.id>

Tidak ada alokasi anggaran khusus/Spesifik untuk mendukung pencapaian IK ini. Namun IK ini masuk ke dalam SS Tata Kelola Pemerintahan yang baik Lingkup BLUPPB Karawang, di mana pencapaian realisasi SS tersebut mencapai 98,04% sebagaimana yang secara detil tertuang dalam Sub Bab 3.3 Realisasi Anggaran.

B. Prosentase penyelesaian LHP BPK lingkup BLUPPB Karawang

Prosentase penyelesaian LHP BPK merupakan jumlah penyelesaian LHP BPK atas LK BLUPPB Karawang yang telah ditindaklanjuti untuk diselesaikan. Capaian indikator kinerja

Prosentase penyelesaian LHP BPK lingkup BLUPPB Karawang Tahun 2022 sebesar 100% atau tercapai target yang telah ditetapkan sebagaimana yang tertera pada Tabel 45. Adapun Capaian Prosentase Penyelesaian LHP BPK lingkup BLUPPB Karawang tertuang dalam Surat Seditjen Perikanan Budidaya Nomor B. 6964/DJPB.1/HP.520/X/2022 tanggal 11 Oktober 2022 hal Capaian IKU Prosentase Penyelesaian LHP BPK.

Tabel 45. Capaian Prosentase Penyelesaian LHP BPK lingkup BLUPPB Karawang Tahun 2022

Nama SS : Tata Kelola Pemerintahan yang baik Lingkup BLUPPB Karawang								
Nama Indikator : Prosentase penyelesaian LHP BPK lingkup BLUPPB Karawang (%)								
Tahun 2022			Realisasi Tahun 2021	Perbandingan Tahun 2022 terhadap Tahun 2021 (%)	Target 2022	Realisasi Terhadap Target Tahunan (%)	Renstra BLUPPB Karawang	
Target	Realisasi	Capaian (%)					Target 2024	% Capaian terhadap target akhir Renstra
100,00	100,00	100,00	78,03	28,16	100,00	100,00	100,00	100,00

Dari Tabel 45 dapat diketahui bahwa Capaian indikator kinerja Prosentase penyelesaian LHP BPK lingkup BLUPPB Karawang Tahun 2022 mengalami peningkatan sebesar 28,16% dibandingkan dengan tahun 2021 pada periode yang sama. Apabila dibandingkan dengan target renstra di tahun 2024 maka capaian BLUPPB Karawang sudah mencapai 100,00%.

Tabel 46. Perbandingan Capaian Prosentase Penyelesaian LHP BPK lingkup BLUPPB Karawang Tahun 2022 dengan UPT DJPB Lain

No	UPT	Target	Realisasi	%
1	BLUPPB Karawang	100,00	100,00	100,00
2	BPBAP Ujung Batee	100,00	100,00	100,00
3	BPBAT Tatelu	100,00	100,00	100,00

Dari Tabel 46 dapat diketahui bahwa Capaian Prosentase Penyelesaian LHP BPK lingkup BLUPPB Karawang Tahun 2022 memiliki capaian volume maupun prosentase yang sama dengan satker yang lain.

Tahun 2022, BLUPPB Karawang tidak mengalami permasalahan. **Rekomendasi** untuk peningkatan capaian Penyelesaian LHP BPK lingkup BLUPPB Karawang pada tahun selanjutnya yaitu menindaklanjuti temuan BPK RI dan melaporkan hasil tindak lanjut tersebut kepada Ditjen Perikanan Budidaya serta melakukan rekonsiliasi Penyusunan SAI.

Tidak ada alokasi anggaran khusus/Spesifik untuk mendukung pencapaian IK ini. Namun IK ini masuk ke dalam SS Tata Kelola Pemerintahan yang baik Lingkup BLUPPB Karawang, di mana pencapaian realisasi SS tersebut mencapai 98,04% sebagaimana yang secara detail tertuang dalam Sub Bab 3.3 Realisasi Anggaran.



C. Nilai rekon SAKIP lingkup BLUPPB Karawang

Indikator kinerja (IK) Nilai rekon SAKIP lingkup BLUPPB Karawang merupakan perbaikan nomenklatur dari IK Nilai rekon kinerja lingkup BLUPPB Karawang. IK ini merupakan penilaian kinerja lingkup BLUPPB Karawang dengan mempertimbangkan tiga aspek, antara lain: Kepatuhan (Bobot 25%), Kesesuaian (25%), Ketercapaian (30%) dan Ketepatan (20%). Adapun selain pemenuhan dokumen SAKIP juga dilakukan sinkronisasi data antara Aplikasi Kinerjaku, Perjanjian Kinerja, Rincian Target IKU, Manual IKU, Rencana Aksi, Lembar Capaian Kinerja.

Adapun Capaian Nilai Rekon SAKIP lingkup BLUPPB Karawang Tahun 2022 yang telah dilakukan pada tanggal 8 Nopember 2022 sebesar 94,52 sebagaimana yang tertera pada Tabel 47.

Tabel 47. Capaian Nilai Rekon SAKIP lingkup BLUPPB Karawang Tahun 2022

Nama SS : Tata Kelola Pemerintahan yang baik Lingkup BLUPPB Karawang								
Nama Indikator : Nilai rekon SAKIP lingkup BLUPPB Karawang								
Tahun 2022			Realisasi Tahun 2021	Perbandingan Tahun 2022 terhadap Tahun 2021 (%)	Target 2022	Realisasi Terhadap Target Tahunan (%)	Renstra BLUPPB Karawang	
Target	Realisasi	Capaian (%)					Target 2024	% Capaian terhadap target akhir Renstra
92,00	94,52	102,74	96,20	(1,75)	92	102,74	90,00	105,02

Dari Tabel 47 dapat diketahui bahwa Capaian Nilai Rekon SAKIP lingkup BLUPPB Karawang Tahun 2022 mengalami penurunan sebesar 1,75% dibandingkan dengan tahun 2021 pada periode yang sama. Apabila dibandingkan dengan target renstra di tahun 2024 maka capaian BLUPPB Karawang sudah mencapai 105,02%.

LEMBAR KERJA REKONSILIASI KINERJA TAHUN 2022

NAMA UNIT KERJA	BLUPPB Karawang						
NAMA UNIT YBS	BLUPPB Karawang						
USER KINERJAKU							
TANGGAL REKON	08 November 2022						

ASPEK	Laporan Kinerja (LKJ)							
	PK	Manual IKU*	Rincian Target IKU	Rencana Aksi	Tw I	Tw II	Tw III	Data Dukung LKJ Tw III*
ASPEK KEPATUHAN	1,00	1,00	1,00	1,00	1,00	1,00	1,00	0,95
Skor	99,40							
Catatan	(. jika ada.)							

ASPEK	DATA DAN INFORMASI				TARGET			REALISASI
	PK - Manual IKU	PK - Rincian Target	PK - Rencana Aksi	Rincian Target IKU - Kinerjaku	PK - LKJ Tw III	PK - Kinerjaku	LKJ Tw III - Kinerjaku	LKJ Tw III - Kinerjaku
ASPEK KESESUAIAN	1,00	0,71	1,00	0,71	1,00	1,00	1,00	1,00
Skor	92,86							
Catatan	<small>(masih terdapat perbedaan data antara PK dengan Manual IKU)</small> <small>(masih terdapat perbedaan data antara PK dengan Rincian Target)</small> <small>(masih terdapat perbedaan data antara PK dengan Rencana Aksi)</small> <small>(masih terdapat perbedaan data antara Rincian Target IKU dengan Kinerjaku)</small> <small>(masih terdapat perbedaan target antara PK dengan LKJ Tw III)</small> <small>(masih terdapat perbedaan target antara PK dengan Kinerjaku)</small> <small>(masih terdapat perbedaan target antara LKJ Tw III dengan Kinerjaku)</small> (. jika ada.)							

ASPEK	CAPAIAN KINERJA IKU + IK TAHUN 2022		
	Tw I	Tw II	Tw III
ASPEK KETERCAPAIAN	94,89	100,31	113,23
Skor	105,81		
Catatan	(. jika ada.)		

ASPEK	Penyampaian LKJ Tahunan pada Aplikasi ESR		Ke Alatan
	100,00	100,00	
ASPEK KETEPATAN	100,00	100,00	100,00
Skor	100,00		
Catatan	(. jika ada.)		

SKOR	ASPEK PENILAIAN			
	KEPATUHAN	KESESUAIAN	KETERCAPAIAN	KETEPATAN
Bobot	25%	25%	30%	20%
Skor per aspek	99,40	92,86	105,81	100,00
Skor dikali Bobot	24,85	23,21	26,45	20,00
Total Skor	94,52			

SKALA	
>90 - 100	SANGAT BAIK
>85 - 90	BAIK
>75 - 85	CUKUP
>50 - 75	KURANG
0 - 50	BURUK

CATATAN: masih terdapat beberapa catatan perbedaan pada Aspek Kesesuaian sehingga perlu menjadi perhatian khusus dalam hal ini guna meningkatkan nilai keseluruhan.

Pembahas: (Ida Waningrasi)

Uji yang di Sampling Kepala BLUPPB Karawang: (Tanjung)

Gambar 26. Lembar Rekonsiliasi Kinerja Lingkup BLUPPB Karawang Tahun 2022

Tabel 48. Perbandingan Capaian Nilai Rekon SAKIP lingkup BLUPPB Karawang Tahun 2022 dengan UPT DJPB Lain

No	UPT	Target	Realisasi	%
1	BLUPPB Karawang	92,00	94,52	102,74
2	BPBAP Situbondo	92,00	96,90	105,33
3	BPBL Batam	92,00	94,46	102,67

Dari Tabel 48 dapat diketahui bahwa Capaian Nilai Rekon SAKIP lingkup BLUPPB Karawang Tahun 2022 memiliki capaian volume dan prosentase di atas BPBL Batam tapi masih di bawah BPBAP Situbondo.

Tahun 2022, BLUPPB Karawang tidak mengalami permasalahan. **Rekomendasi** untuk peningkatan nilai rekon kinerja lingkup BLUPPB Karawang yaitu (i) melakukan pemenuhan dokumen AKIP meliputi Perjanjian Kinerja, Manual IKU, Rincian Target IKU, Rencana Aksi, Laporan Kinerja dan Laporan Capaian Kinerja serta data dukung; dan (ii) menginput data kinerja di aplikasi Kinerjaku secara periodik.

Tidak ada alokasi anggaran khusus/Spesifik untuk mendukung pencapaian IK ini. Namun IK ini masuk ke dalam SS Tata Kelola Pemerintahan yang baik Lingkup BLUPPB Karawang, di mana pencapaian realisasi SS tersebut mencapai 98,04% sebagaimana yang secara detail tertuang dalam Sub Bab 3.3 Realisasi Anggaran.

D. Prosentase jumlah rekomendasi hasil pengawasan yang dimanfaatkan untuk perbaikan kinerja lingkup BLUPPB Karawang

IK Prosentase jumlah rekomendasi hasil pengawasan yang dimanfaatkan untuk perbaikan kinerja lingkup BLUPPB Karawang merupakan perbaikan nomenklatur dari Persentase rekomendasi hasil pengawasan lingkup BLUPPB Karawang yang dokumen tindak lanjutnya telah tuntas. Capaian IK ini dihitung berdasarkan hasil dokumen tindak lanjut yang telah tuntas diselesaikan dan telah dimanfaatkan untuk perbaikan kinerja dibandingkan dengan jumlah temuan hasil pengawasan yang dilakukan dalam satuan persen (%).

Capaian Prosentase jumlah rekomendasi hasil pengawasan yang dimanfaatkan untuk perbaikan kinerja lingkup BLUPPB Karawang sebagaimana yang tertuang dalam Surat Sesditjen Perikanan Budidaya Nomor B.40/DJPB.1/RC.610/I/2023 tanggal 3 Januari 2023 hal Capaian IKU “Persentase Jumlah Rekomendasi Hasil Pengawasan yang Dimanfaatkan Untuk Perbaikan Kinerja Satker Lingkup DJPB” Triwulan IV Tahun 2022 sebesar 77,27% dari target Tahun 2022 dengan rincian 17 tindak lanjut telah “Tuntas” dari 22 rekomendasi. Capaian Prosentase Jumlah Rekomendasi Hasil Pengawasan yang Dimanfaatkan untuk Perbaikan Kinerja lingkup BLUPPB Karawang Tahun 2022 dapat dilihat pada Tabel 49.

Tabel 49. Capaian Prosentase Jumlah Rekomendasi Hasil Pengawasan yang Dimanfaatkan untuk Perbaikan Kinerja lingkup BLUPPB Karawang Tahun 2022

Nama SS : Tata Kelola Pemerintahan yang baik Lingkup BLUPPB Karawang								
Nama Indikator : Prosentase jumlah rekomendasi hasil pengawasan yang dimanfaatkan untuk perbaikan kinerja lingkup BLUPPB Karawang (%)								
Tahun 2022			Realisasi Tahun 2021	Perbandingan Tahun 2022 terhadap Tahun 2021 (%)	Target 2022	Realisasi Terhadap Target Tahunan (%)	Renstra BLUPPB Karawang	
Target	Realisasi	Capaian (%)					Target 2024	% Capaian terhadap target akhir Renstra
70,00	77,27	110,39	65,12	18,66	70,00	110,39	80,00	96,59

Dari Tabel 49 dapat diketahui bahwa Capaian Prosentase Jumlah Rekomendasi Hasil Pengawasan yang Dimanfaatkan untuk Perbaikan Kinerja lingkup BLUPPB Karawang Tahun 2022 mengalami peningkatan sebesar 18,66% dibandingkan dengan tahun 2021 pada periode yang sama. Apabila dibandingkan dengan target Renstra BLUPPB Karawang maka pencapaian IK sudah mencapai 96,59%.

Tabel 50. Capaian Prosentase Jumlah Rekomendasi Hasil Pengawasan yang Dimanfaatkan untuk Perbaikan Kinerja lingkup BLUPPB Karawang Tahun 2022 dengan UPT DJPB Lain

No	UPT	Target	Realisasi	%
1	BLUPPB Karawang	70,00	77,27	110,39
2	BPBAP Ujung Batee	70,00	100,00	142,86
3	BPBAP Situbondo	70,00	92,31	131,87

Berdasarkan Tabel 50 dapat dibandingkan bahwa realisasi Capaian Prosentase Jumlah Rekomendasi Hasil Pengawasan yang Dimanfaatkan untuk Perbaikan Kinerja lingkup BLUPPB Karawang Tahun 2022, BLUPPB Karawang secara nilai dan prosentase memiliki nilai di bawah satker yang lain.

Rekomendasi untuk periode selanjutnya yaitu menindaklanjuti temuan Inspektorat Jenderal Kementerian Kelautan dan Perikanan melalui aplikasi Sistem Informasi Tindak Lanjut (SIDAK) dan melaporkan hasil tindak lanjut tersebut kepada Ditjen Perikanan Budidaya.

Tidak ada alokasi anggaran khusus/Spesifik untuk mendukung pencapaian IK ini. Namun IK ini masuk ke dalam SS Tata Kelola Pemerintahan yang baik Lingkup BLUPPB Karawang, di mana pencapaian realisasi SS tersebut mencapai 98,04% sebagaimana yang secara detil tertuang dalam Sub Bab 3.3 Realisasi Anggaran.

E. Prosentase unit kerja lingkup BLUPPB Karawang yang menerapkan sistem manajemen pengetahuan yang terstandar

Sistem Manajemen Pengetahuan merupakan suatu rangkaian yang memanfaatkan teknologi informasi yang digunakan oleh instansi pemerintah ataupun swasta untuk



mengidentifikasi, menciptakan, menjelaskan, dan mendistribusikan pengetahuan untuk digunakan kembali, diketahui dan dipelajari. Penghitungan persentase unit kerja yang menerapkan sistem manajemen pengetahuan yang standar, diperoleh dari persentase unit kerja level 1 dan 2 yang tergabung dan mendistribusikan informasinya dalam sistem informasi manajemen pengetahuan terpilih dibandingkan dengan seluruh unit kerja di KKP.

Nilai Capaian Prosentase unit kerja lingkup BLUPPB Karawang yang menerapkan sistem manajemen pengetahuan yang terstandar Tahun 2022 berdasarkan hasil perhitungan data dari Sekretariat Ditjen Perikanan Budidaya sebesar 100,00% sebagaimana yang tertuang dalam Surat Sesditjen Perikanan Budidaya Nomor B.254/DJPB.1/TU.210/I/2023 tanggal 10 Januari 2023 hal Capaian IKU Manajemen Pengetahuan Terstandar KKP Triwulan IV Tahun 2022. Capaian Prosentase unit kerja lingkup BLUPPB Karawang yang menerapkan sistem manajemen pengetahuan yang terstandar dapat dilihat pada Tabel 51.

Tabel 51. Capaian Prosentase Unit Kerja lingkup BLUPPB Karawang yang Menerapkan Sistem Manajemen Pengetahuan yang Terstandar Tahun 2022

Nama SS : Tata Kelola Pemerintahan yang baik Lingkup BLUPPB Karawang								
Nama Indikator : Prosentase unit kerja lingkup BLUPPB Karawang yang menerapkan sistem manajemen pengetahuan yang terstandar (%)								
Tahun 2022			Realisasi Tahun 2021	Perbandingan Tahun 2022 terhadap Tahun 2021 (%)	Target 2022	Realisasi Terhadap Target Tahunan (%)	Renstra BLUPPB Karawang	
Target	Realisasi	Capaian (%)					Target 2024	% Capaian terhadap target akhir Renstra
86,00	100,00	116,28	100,00	-	86,00	116,28	90,00	111,11

Dari Tabel 51 dapat diketahui bahwa capaian indikator Prosentase unit kerja lingkup BLUPPB Karawang yang menerapkan sistem manajemen pengetahuan yang terstandar memiliki nilai yang sama dengan tahun 2021 pada periode yang sama yaitu tercapai 100,00%. Apabila dibandingkan dengan target Renstra BLUPPB Karawang maka pencapaian IK sudah mencapai 111,11%.

Tabel 52. Capaian Prosentase Unit Kerja lingkup BLUPPB Karawang yang Menerapkan Sistem Manajemen Pengetahuan yang Terstandar Tahun 2022 dengan UPT DJPB Lain

No	UPT	Target	Realisasi	%
1	BLUPPB Karawang	86,00	100,00	116,28
2	BPBAT Tatelu	86,00	100,00	116,28
3	BPBL Batam	86,00	100,00	116,28

Berdasarkan Tabel 52 dapat dibandingkan bahwa realisasi Capaian Prosentase Unit Kerja lingkup BLUPPB Karawang yang Menerapkan Sistem Manajemen Pengetahuan yang Terstandar Tahun 2022, BLUPPB Karawang secara prosentase dan nilai volume memiliki nilai yang sama dengan satker yang lain.

Tahun 2022, BLUPPB Karawang tidak mengalami permasalahan. **Rekomendasi** untuk periode selanjutnya yaitu (i) pemenuhan dokumen berupa Renstra, Perjanjian Kinerja, Manual IKU dan Laporan Kinerja; serta (ii) melakukan keikutsertaan dan keaktifan berbagi informasi dan data di bitrix dan google drive SAKIP DJPB.

Tidak ada alokasi anggaran khusus/Spesifik untuk mendukung pencapaian IK ini. Namun IK ini masuk ke dalam SS Tata Kelola Pemerintahan yang baik Lingkup BLUPPB Karawang, di mana pencapaian realisasi SS tersebut mencapai 98,04% sebagaimana yang secara detil tertuang dalam Sub Bab 3.3 Realisasi Anggaran.

Penerapan MP BLUPPB Karawang Triwulan IV Tahun 2022				
DOKUMEN				
Dokumen	Target	Capaian	%	
Renstra	1	1	100,00%	
Manual IKU (Level 1)	1	1	100,00%	
Perjanjian Kinerja (Level 2 & 3)	4	4	100,00%	
Laporan Kinerja/Interim (Level 2)	1	1	100,00%	
Rata-rata			100,00%	
KEIKUTSERTAAN				
Level	Target	Capaian	%	
Level 2	1	1	100,00%	
Rata-rata			100,00%	
KEAKTIFAN				
Level	Target	Capaian	%	
Level 2	1	1	100,00%	
Rata-rata			100,00%	
PENILAIAN				
Komponen	Nilai	Bobot	%	
Dokumen	100,00%	30%	30,00%	
Keikutsertaan	100,00%	20%	20,00%	
Keaktifan	100,00%	50%	50,00%	
Jumlah			100,00%	
Hasil TW IV : 100%				
Rata - rata TW I + TW II + TW III + TW IV : $(100\%+100\%+100\%+100\%)/4$				
TOTAL : 100%				
Dokumen ini telah ditandatangani menggunakan sertifikat elektronik yang dikeluarkan oleh BSrE				

Gambar 27. Capaian Prosentase Unit Kerja lingkup BLUPPB Karawang yang Menerapkan Sistem Manajemen Pengetahuan yang Terstandar Tahun 2022

F. Nilai IKPA lingkup BLUPPB Karawang

Kinerja adalah prestasi kerja berupa keluaran dari suatu kegiatan atau hasil dari suatu program dengan kuantitas dan kualitas terukur. Guna mengetahui kinerja suatu program maka perlu dilakukan pengukuran. Pengukuran dan evaluasi kinerja yang selanjutnya disebut evaluasi kinerja adalah proses untuk menghasilkan informasi capaian kinerja yang telah ditetapkan dalam dokumen RKA-KL. Salah satu dasar hukum yang digunakan adalah PMK 249 Tahun 2011 tentang Pengukuran dan Evaluasi Kinerja atas Pelaksanaan RKA-K/L.

Nilai kinerja pelaksanaan anggaran merupakan salah satu pengukuran kinerja yang dikembangkan oleh Kementerian Keuangan sebagai alat untuk merubah paradigma bahwa tingkat penyerapan anggaran bukan satu-satunya indikator penentu keberhasilan pelaksanaan anggaran. Indikator ini diterapkan oleh Kementerian Keuangan untuk mengukur kualitas kinerja pelaksanaan anggaran belanja Kementerian Negara/Lembaga atas kesesuaian terhadap perencanaan, efektifitas pelaksanaan anggaran, efisiensi pelaksanaan anggaran, dan kepatuhan terhadap regulasi dengan memperhitungkan 13 Indikator Kinerja Pelaksanaan Anggaran. Komponen-komponen pembentuk nilai kinerja pelaksanaan anggaran sesuai dengan yang telah ditetapkan oleh Kementerian Keuangan yaitu 1. Kesesuaian perencanaan dengan pelaksanaan (bobot 15%), 2. Kepatuhan terhadap regulasi (28%), 3. Efektifitas pelaksanaan kegiatan (42%), dan 4. Efisiensi pelaksanaan kegiatan (15%). Indikator Pelaksanaan Anggaran yaitu Revisi DIPA, Deviasi Halaman III DIPA, Pengelolaan UP & TUP, Rekon LPj Bendahara, Data Kontrak, Penyelesaian Tagihan, Penyerapan Anggaran, Retur SP2D, Perencanaan Kas, Pengembalian SPM, Dispensasi Penyampaian SPM, Konfirmasi Capaian Output dan Pagu Minus.

Berdasarkan Nota Dinas Kepala Biro Keuangan Kementerian Kelautan dan Perikanan Nomor 91/SJ.2/RC.610/I/2023 tanggal 13 Januari 2023 hal Capaian Indikator Kinerja Utama (IKU) Indikator Kinerja Pelaksanaan Anggaran (IKPA) dan Nilai Kinerja Anggaran (NKA) Lingkup Kementerian Kelautan dan Perikanan (KKP) Triwulan IV Tahun 2022, dapat diketahui bahwa Capaian Nilai IKPA lingkup BLUPPB Karawang pada Tahun 2022 sebesar 96,23. Capaian Nilai IKPA lingkup BLUPPB Karawang Tahun 2022 dapat dilihat pada Tabel 53.

Tabel 53. Capaian Nilai IKPA lingkup BLUPPB Karawang Tahun 2022

Nama SS : Tata Kelola Pemerintahan yang baik Lingkup BLUPPB Karawang									
Nama Indikator : Nilai IKPA lingkup BLUPPB Karawang									
Tahun 2022			Realisasi Tahun 2021	Perbandingan Tahun 2022 terhadap Tahun 2021 (%)	Target 2022	Realisasi Terhadap Target Tahunan (%)	Renstra BLUPPB Karawang		
Target	Realisasi	Capaian (%)					Target 2024	% Capaian terhadap target akhir Renstra	
89,00	96,23	108,12	92,53	4,00	89,00	108,12	90,00	106,92	

Dari Tabel 53 dapat diketahui bahwa Capaian Nilai IKPA lingkup BLUPPB Karawang Tahun 2022 mengalami peningkatan sebesar 4,00% dibanding dengan tahun 2021 pada periode yang sama Apabila dibandingkan dengan target Renstra BLUPPB Karawang maka pencapaian IK sudah mencapai 106,92%.

Tabel 54. Capaian Nilai IKPA lingkup BLUPPB Karawang Tahun 2022 dengan UPT DJPB Lain

No	UPT	Target	Realisasi	%
1	BLUPPB Karawang	89,00	96,23	108,12
2	BPBAP Ujung Batee	89,00	91,49	102,80
3	BPBAT Mandiangin	89,00	94,36	106,02

Berdasarkan Tabel 54 dapat dibandingkan bahwa realisasi Capaian Nilai IKPA lingkup BLUPPB Karawang Tahun 2022, memiliki nilai volume dan prosentase yang paling besar dibandingkan dengan satker yang lain.

Tidak ada alokasi anggaran khusus/Spesifik untuk mendukung pencapaian IK ini. Namun IK ini masuk ke dalam SS Tata Kelola Pemerintahan yang baik Lingkup BLUPPB Karawang, di mana pencapaian realisasi SS tersebut mencapai 98,04% sebagaimana yang secara detil tertuang dalam Sub Bab 3.3 Realisasi Anggaran.

KEMENTERIAN KEUANGAN REPUBLIK INDONESIA																
KEMENTERIAN KELAUTAN DAN PERIKANAN																
60	066	032	649711	STASIUN KARANTINA IKAN, PENGENDALIAN MUTU DAN KEAMANAN HASIL PERIKANAN SORONG	Nilai	100.00	76.44	100.00	100.00	100.00	95.60	100.00	96.82	96.41	100%	96.41
					Bobot	10	10	20	10	10	10	5	25			
					Nilai Akhir	10.00	7.64	20.00	10.00	10.00	9.56	5.00	24.20			
					Nilai Aspek	88.22			99.12			96.82				
61	103	032	352595	AKADEMI KOMUNITAS KELAUTAN DAN PERIKANAN WAKATOBI (AK KP WAKATOBI)	Nilai	100.00	72.04	96.43	100.00	100.00	98.85	100.00	100.00	96.37	100%	96.37
					Bobot	10	10	20	10	10	10	5	25			
					Nilai Akhir	10.00	7.20	19.29	10.00	10.00	9.88	5.00	25.00			
					Nilai Aspek	86.02			99.06			100.00				
62	015	032	649699	STASIUN KARANTINA IKAN, PENGENDALIAN MUTU DAN KEAMANAN HASIL PERIKANAN PANGKAL PINANG	Nilai	100.00	82.18	94.89	91.00	100.00	99.57	100.00	100.00	96.25	100%	96.25
					Bobot	10	10	20	10	10	10	5	25			
					Nilai Akhir	10.00	8.22	18.98	9.10	10.00	9.96	5.00	25.00			
					Nilai Aspek	91.09			97.09			100.00				
63	086	032	445393	BALAI LAYANAN USAHA PRODUKSI PERIKANAN BUDIDAYA (BLUPPB) KARAWANG	Nilai	100.00	68.39	100.00	98.50	100.00	95.90	100.00	99.81	96.23	100%	96.23
					Bobot	10	10	20	10	10	10	5	25			
					Nilai Akhir	10.00	6.84	20.00	9.85	10.00	9.59	5.00	24.95			
					Nilai Aspek	84.20			98.88			99.81				
64	061	032	622461	PELABUHAN PERIKANAN NUSANTARA AMBON	Nilai	100.00	81.96	95.05	91.00	100.00	98.75	100.00	100.00	96.18	100%	96.18
					Bobot	10	10	20	10	10	10	5	25			
					Nilai Akhir	10.00	8.20	19.01	9.10	10.00	9.87	5.00	25.00			
					Nilai Aspek	90.98			96.96			100.00				
65	001	032	649589	STASIUN KARANTINA IKAN, PENGENDALIAN MUTU DAN KEAMANAN HASIL PERIKANAN ACEH	Nilai	100.00	66.36	100.00	100.00	100.00	95.35	100.00	100.00	96.17	100%	96.17
					Bobot	10	10	20	10	10	10	5	25			
					Nilai Akhir	10.00	6.64	20.00	10.00	10.00	9.53	5.00	25.00			
					Nilai Aspek	83.18			99.07			100.00				

Gambar 28. Capaian Nilai IKPA lingkup BLUPPB Karawang Tahun 2022 yang telah Terinput di <https://spanint.kemenkeu.go.id/>



Rekomendasi untuk peningkatan capaian nilai IKPA BLUPPB Karawang yaitu (i) melakukan pelaksanaan anggaran (pembayaran/realisasi anggaran, penyampaian data kontrak, penyelesaian tagihan, SPM yang akurat, dan kebijakan dispensasi SPM); (ii) melakukan manajemen kas (pengelolaan UP/TUP, revisi DIPA, renkas/RPD, deviasi halaman III DIPA, retur SP2D); dan (iii) Meningkatkan kualitas laporan keuangan (LKKL/LKPP) (penyampaian LPJ Bendahara dan penyelesaian pagu minus belanja).

G. Nilai Kinerja Anggaran lingkup BLUPPB Karawang

Nilai kinerja anggaran (NKA) merupakan alat yang digunakan untuk mengetahui kinerja suatu program. Pengukuran dan evaluasi kinerja yang selanjutnya disebut evaluasi kinerja adalah proses untuk menghasilkan informasi capaian kinerja yang telah ditetapkan dalam dokumen RKA-KL. Salah satu dasar hukum yang digunakan adalah 214/PMK.02/2017 tentang Pengukuran dan Evaluasi Kinerja Anggaran atas Pelaksanaan Rencana Kerja dan Anggaran Kementerian/Lembaga dan telah diperbaharui dengan Peraturan Menteri Keuangan Nomor 22/PMK.02/2022 Tentang Pengukuran dan Evaluasi Kinerja Anggaran Atas Pelaksanaan Rencana Kerja dan Anggaran Kementerian Negara/Lembaga.

Kinerja Anggaran diartikan sebagai capaian Kinerja atas penggunaan anggaran Kementerian/ Lembaga yang tertuang dalam dokumen anggaran. Evaluasi Kinerja Anggaran adalah proses untuk melakukan pengukuran, penilaian, dan analisis atas Kinerja Anggaran tahun anggaran berjalan dan tahun anggaran sebelumnya untuk menyusun rekomendasi dalam rangka peningkatan Kinerja Anggaran. Evaluasi Kinerja Anggaran sebagai *tool* untuk membuktikan (*prove*) apakah dokumen anggaran telah dilaksanakan sesuai rencana, dan sebagai umpan balik (*feed-back*) untuk perbaikan (*improve*) penganggaran pada periode berikut-berikutnya.

Berdasarkan Nota Dinas Kepala Biro Keuangan Kementerian Kelautan dan Perikanan Nomor 91/SJ.2/RC.610/I/2023 tanggal 13 Januari 2023 hal Capaian Indikator Kinerja Utama (IKU) Indikator Kinerja Pelaksanaan Anggaran (IKPA) dan Nilai Kinerja Anggaran (NKA) Lingkup Kementerian Kelautan dan Perikanan (KKP) Triwulan IV Tahun 2022, dapat diketahui bahwa Capaian Nilai Kinerja Anggaran lingkup BLUPPB Karawang pada Tahun 2022 sebesar 88,29. Capaian Nilai Kinerja Anggaran lingkup BLUPPB Karawang dapat dilihat pada Tabel 55.

Tabel 55. Capaian Nilai Kinerja Anggaran lingkup BLUPPB Karawang Tahun 2022

Nama SS : Tata Kelola Pemerintahan yang baik Lingkup BLUPPB Karawang								
Nama Indikator : Nilai Kinerja Anggaran lingkup BLUPPB Karawang								
Tahun 2022			Realisasi Tahun 2021	Perbandingan Tahun 2022 terhadap Tahun 2021 (%)	Target 2022	Realisasi Terhadap Target Tahunan (%)	Renstra BLUPPB Karawang	
Target	Realisasi	Capaian (%)					Target 2024	% Capaian terhadap target akhir Renstra
81,00	88,29	109,00	85,83	2,87	81,00	109,00	89,00	99,20

Dari Tabel 55 dapat diketahui bahwa Capaian Nilai Kinerja Anggaran lingkup BLUPPB Karawang Tahun 2022 mengalami peningkatan sebesar 2,87% dibanding dengan tahun 2021 pada periode yang sama Apabila dibandingkan dengan target Renstra BLUPPB Karawang maka pencapaian IK sudah mencapai 99,20%.

Tabel 56. Perbandingan Capaian Nilai Kinerja Anggaran lingkup BLUPPB Karawang Tahun 2022 dengan UPT DJPB Lain

No	UPT	Target	Realisasi	%
1	BLUPPB Karawang	81,00	88,29	109,00
2	BPBAP Ujung Batee	81,00	85,90	106,05
3	BPBAT Mandiangin	81,00	86,49	106,78

Dari Tabel 56 dapat diketahui bahwa Capaian Nilai Kinerja Anggaran lingkup BLUPPB Karawang Tahun 2022, memiliki nilai volume dan prosentase yang paling besar dibandingkan dengan satker yang lain.

No.	Kode Satuan Kerja	Nama Satuan Kerja	Kinerja	Penyerapan	Konsistensi	CRO	Efisiensi	Nilai Efisiensi
28	259037	DINAS KELAUTAN DAN PERIKANAN DAERAH PROVINSI PAPUA	92,46	100	58,55	100	20	100
29	269032	DINAS KELAUTAN DAN PERIKANAN PROVINSI BENGKULU	84,31	98,49	80,23	100	3,29	58,22
30	289027	DINAS KELAUTAN DAN PERIKANAN PROVINSI MALUKU UTARA	79,79	99,75	52,11	100	3,96	59,91
31	299035	DINAS KELAUTAN DAN PERIKANAN PROVINSI BANTEN	96,23	99,12	82,33	100	19,34	98,36
32	309038	DINAS KELAUTAN DAN PERIKANAN PROV. KEPULAUAN BANGKA BELITUNG	39,13	99,37	71,52	37,88	-20	0
33	319032	DINAS KELAUTAN DAN PERIKANAN PROVINSI GORONTALO	93,44	99,58	65,7	100	19,61	99,03
34	329010	DINAS KELAUTAN DAN PERIKANAN PROVINSI KEPULAUAN RIAU	43,2	99,92	59,87	51,97	-20	0
35	330093	DINAS KELAUTAN DAN PERIKANAN PROVINSI PAPUA BARAT	20,51	99,92	53,44	2,51	-20	0
36	340063	DINAS KELAUTAN DAN PERIKANAN PROV. SULAWESI BARAT	79,15	99,73	63,12	100	0,27	50,67
37	417748	DINAS KELAUTAN DAN PERIKANAN PROPINSI KALIMANTAN UTARA	85,01	99,89	77,47	100	4,78	61,96
38	427706	BALAI BESAR PERIKANAN BUDIDAYA LAUT LAMPUNG	81,82	98,52	90,99	100	-2,93	42,68
39	445393	BALAI LAYANAN USAHA PRODUKSI PERIKANAN BUDIDAYA (BLUPPB) KARAWANG	88,29	98,85	98,65	100	4,13	60,32
40	445394	BALAI PRODUKSI INDUK UDANG UNGGUL DAN KEKERANGAN KARANGSEM	89,78	99,86	66,04	100	14,38	85,94
41	538911	BALAI PERIKANAN BUDIDAYA AIR TAWAR TATELU	93,91	98,41	93,77	100	13,29	83,22
42	567350	BALAI PERIKANAN BUDIDAYA AIR PAYAU SITUBONDO	88,56	98,23	99,6	100	4,35	60,87

Dokumen ini telah ditandatangani menggunakan sertifikat elektronik yang dikeluarkan oleh BSR

Gambar 29. Capaian Nilai Kinerja Anggaran lingkup BLUPPB Karawang Tahun 2022 yang telah Terinput di <https://smart.kemenkeu.go.id/>



Tidak ada alokasi anggaran khusus/Spesifik untuk mendukung pencapaian IK ini. Namun IK ini masuk ke dalam SS Tata Kelola Pemerintahan yang baik Lingkup BLUPPB Karawang, di mana pencapaian realisasi SS tersebut mencapai 98,04% sebagaimana yang secara detil tertuang dalam Sub Bab 3.3 Realisasi Anggaran.

Rekomendasi untuk peningkatan capaian Nilai Kinerja Anggaran BLUPPB Karawang tahun selanjutnya yaitu melengkapi informasi kinerja dengan mengisi capaian kinerja *output* (realisasi volume RO) secara periodik dan tepat waktu pada <https://smart.kemenkeu.go.id/> ataupun <https://sakti.kemenkeu.go.id/>.

H. Tingkat kepatuhan pengadaan Barang dan Jasa lingkup BLUPPB Karawang

Indikator kinerja berupa Tingkat kepatuhan pengadaan Barang dan Jasa lingkup BLUPPB Karawang merupakan indikator mandatory yang ditetapkan sejak tahun 2021. Tingkat kepatuhan pengadaan Barang dan Jasa merupakan suatu ukuran yang menggambarkan tingkat kepatuhan dalam pengadaan barang/jasa lingkup unit Eselon I telah dilaksanakan sesuai dengan ketentuan yang berlaku.

Capaian indikator kinerja Tingkat kepatuhan pengadaan Barang dan Jasa lingkup BLUPPB Karawang tahun 2022 sebesar 76,07 atau tercapai 101,43% dari target sebagaimana yang tertuang dalam Surat Seditjen Perikanan Budidaya Nomor B.176/DJPB.1/TU.210/I/2023 tanggal 6 Januari 2023 hal IKU Tingkat Kepatuhan Pengadaan Barang/Jasa (PBJ). Capaian indikator kinerja Tingkat kepatuhan pengadaan Barang dan Jasa lingkup BLUPPB Karawang dapat dilihat pada Tabel 57.

Tabel 57. Capaian Tingkat Kepatuhan Pengadaan Barang dan Jasa lingkup BLUPPB Karawang Tahun 2022

Nama SS : Tata Kelola Pemerintahan yang baik Lingkup BLUPPB Karawang								
Nama Indikator : Tingkat kepatuhan pengadaan Barang dan Jasa lingkup BLUPPB Karawang								
Tahun 2022			Realisasi Tahun 2021	Perbandingan Tahun 2022 terhadap Tahun 2021 (%)	Target 2022	Realisasi Terhadap Target Tahunan (%)	Renstra BLUPPB Karawang	
Target	Realisasi	Capaian (%)					Target 2024	% Capaian terhadap target akhir Renstra
75,00	76,07	101,43	75,75	0,42	75,00	101,43	-	-

Dari Tabel 57 dapat diketahui bahwa Capaian Tingkat Kepatuhan Pengadaan Barang dan Jasa lingkup BLUPPB Karawang Tahun 2022 mengalami peningkatan sebesar 0,42% dibanding tahun 2021 pada periode yang sama. Apabila dibandingkan dengan renstra BLUPPB Karawang maka capaian yang sudah tercapai tidak dapat dibandingkan karena tidak terdapat target dalam renstra.

Tabel 58. Perbandingan Capaian Tingkat Kepatuhan Pengadaan Barang dan Jasa lingkup BLUPPB Karawang Tahun 2022 dengan UPT DJPB Lain

No	UPT	Target	Realisasi	%
1	BLUPPB Karawang	75,00	76,07	101,43
2	BPBAP Ujung Batee	75,00	76,21	101,61
3	BPBAT Tatelu	75,00	76,47	101,96

Dari Tabel 58 dapat diketahui bahwa Capaian Tingkat Kepatuhan Pengadaan Barang dan Jasa lingkup BLUPPB Karawang Tahun 2022, memiliki capaian nilai volume dan prosentase di bawah satker yang lain.

Tidak ada alokasi anggaran khusus/Spesifik untuk mendukung pencapaian IK ini. Namun IK ini masuk ke dalam SS Tata Kelola Pemerintahan yang baik Lingkup BLUPPB Karawang, di mana pencapaian realisasi SS tersebut mencapai 98,04% sebagaimana yang secara detil tertuang dalam Sub Bab 3.3 Realisasi Anggaran.

Rekomendasi untuk peningkatan capaian Tingkat Kepatuhan Pengadaan Barang dan Jasa lingkup BLUPPB Karawang tahun selanjutnya yaitu :

- Membuat Manajemen Risiko pengadaan barang/jasa strategis;
- Perencanaan dan persiapan pengadaan;
- Presentase pemilihan penyedia barang/Jasa yang dilaksanakan melalui SPSE;
- Kesesuaian tahap pelaksanaan;
- Laporan penyelenggaraan pengadaan barang/jasa; dan
- Persentase tindak lanjut rekomendasi hasil pengawasan pengadaan barang/jasa.

I. Tingkat Pengelolaan BMN lingkup BLUPPB Karawang

Indikator kinerja berupa Tingkat Pengelolaan BMN lingkup BLUPPB Karawang merupakan indikator mandatory yang ditetapkan sejak tahun 2021. Tingkat Pengelolaan BMN lingkup BLUPPB Karawang merupakan Suatu ukuran yang menggambarkan tingkat kepatuhan dalam pengelolaan BMN lingkup Unit Eselon I telah dilaksanakan sesuai dengan ketentuan yang berlaku.

Capaian indikator kinerja Tingkat Pengelolaan BMN lingkup BLUPPB Karawang Tahun 2022 sebesar 76,70 atau tercapai 102,27% dari target sebagaimana yang tertuang dalam Surat Seditjen Perikanan Budidaya Nomor B.48/DJPB.1/TU.210/I/2023 tanggal 3 Januari 2023 hal IKU Pengelolaan Barang Milik Negara (BMN). Capaian indikator kinerja Tingkat Pengelolaan BMN lingkup BLUPPB Karawang Tahun 2022 dapat dilihat pada Tabel 59.

Tabel 59. Capaian Tingkat Pengelolaan BMN lingkup BLUPPB Karawang Tahun 2022

Nama SS : Tata Kelola Pemerintahan yang baik Lingkup BLUPPB Karawang							
Nama Indikator : Tingkat Pengelolaan BMN lingkup BLUPPB Karawang							
Tahun 2022			Realisasi Tahun 2021	Perbandingan Tahun 2022 terhadap Tahun 2021 (%)	Target 2022	Realisasi Terhadap Target Tahunan (%)	Renstra BLUPPB Karawang
Target	Realisasi	Capaian (%)					Target 2024 % Capaian terhadap target akhir Renstra
75,00	76,70	102,27	81,50	(5,89)	75,00	102,27	-

Dari Tabel 59 dapat diketahui bahwa Capaian Tingkat Pengelolaan BMN lingkup BLUPPB Karawang Tahun 2022 mengalami penurunan sebesar 5,89% dibanding tahun 2021 pada periode yang sama. Apabila dibandingkan dengan renstra BLUPPB Karawang maka capaian yang sudah tercapai tidak dapat dibandingkan karena tidak terdapat target dalam renstra.

Tabel 60. Perbandingan Capaian Tingkat Pengelolaan BMN lingkup BLUPPB Karawang Tahun 2022 dengan UPT DJPB Lain

No	UPT	Target	Realisasi	%
1	BLUPPB Karawang	75,00	76,70	102,27
2	BPBAP Ujung Batee	75,00	76,00	101,33
3	BPBAT Tatelu	75,00	75,50	100,67

Dari Tabel 60 dapat diketahui bahwa Capaian Tingkat Pengelolaan BMN lingkup BLUPPB Karawang Tahun 2022 secara nilai volume dan prosentase berada di atas satker yang lain.

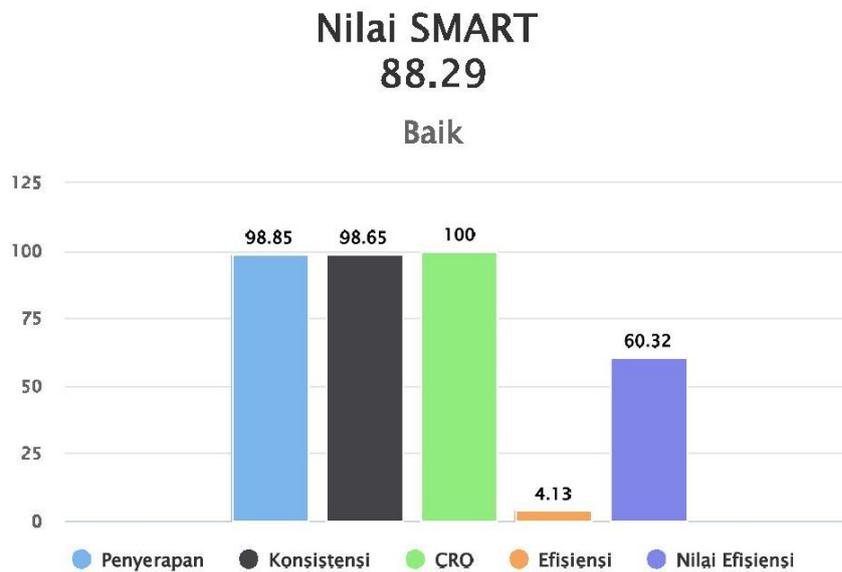
Tidak ada alokasi anggaran khusus/Spesifik untuk mendukung pencapaian IK ini. Namun IK ini masuk ke dalam SS Tata Kelola Pemerintahan yang baik Lingkup BLUPPB Karawang, di mana pencapaian realisasi SS tersebut mencapai 98,04% sebagaimana yang secara detil tertuang dalam Sub Bab 3.3 Realisasi Anggaran.

Rekomendasi untuk peningkatan capaian Tingkat Pengelolaan BMN lingkup BLUPPB Karawang tahun selanjutnya yaitu :

- a. Pemanfaatan Rencana Kebutuhan BMN (RKBMN);
- b. Tersedianya usulan penetapan status penggunaan BMN untuk pengadaan belanja modal yang sudah BAST baik ke pengguna barang dan pengelola barang;
- c. Tersedianya usulan penghapusan BMN untuk BMN dengan kondisi rusak berat baik ke Pengguna Barang dan Pengelola Barang;
- b. Penggunaan BMN hasil pengadaan belanja modal tahun 2022 di dukung Berita Acara Serah Terima (BAST)/Berita Acara Pemakaian (Pusat); dan
- c. Penyusunan/penyampaian Laporan BMN (Semesteran dan Tahunan) secara tepat waktu.

3.3 EFISIENSI

Penghitungan efisiensi mengacu pada peraturan Menteri Keuangan Nomor 214/PMK.02/2017 tentang Pengukuran dan Evaluasi Kinerja Anggaran atas Pelaksanaan Rencana dan Anggaran Kementerian Negara/Lembaga. Pengukuran efisiensi dilakukan dengan membandingkan penjumlahan dari selisih antara perkalian pagu anggaran keluaran dengan capaian keluaran dan realisasi keluaran anggaran dengan penjumlahan dari perkalian pagu anggaran keluaran dengan capaian keluaran. Rata-rata efisiensi penggunaan sumber daya khususnya anggaran BLUPPB Karawang sebesar 60,32 sebagaimana yang tertera dalam Indikator Kinerja Nilai Kinerja Anggaran pada pada aplikasi SMART Kementerian Keuangan. Indikator Kinerja Nilai Kinerja Anggaran lingkup BLUPPB Karawang dapat dilihat pada Gambar 30.



Gambar 30. Nilai Efisiensi BLUPPB Karawang Tahun 2022 yang telah Terinput di <https://smart.kemenkeu.go.id/>

Selanjutnya diperlukan Analisis Efisiensi Penggunaan Sumber Daya untuk mengetahui tingkat efisiensi dari penggunaan sumberdaya dalam mendukung capaian program/kegiatan. Penggunaan sumber daya dalam rangka mendukung pelaksanaan program/kegiatan terdiri atas dua yaitu efisiensi sumber daya biaya dan sumber daya manusia. Persentase efisiensi sumber daya biaya dapat dihitung dengan rumus :

$$\text{Persentase efisiensi Biaya} = 100\% - \left[\frac{\text{Realisasi Biaya}}{\text{Target Biaya}} \times 100\% \right]$$

Efisiensi biaya untuk pencapaian semua kegiatan (indikator kinerja) Tahun 2022 sebagaimana yang tertera pada Tabel 65 yaitu sebesar 0,07% (setelah dipotong AA). Dari Tabel 65 dapat diketahui :



1. Efisiensi biaya terkecil terjadi pada : IK12 - Nutrisi pakan ikan lingkup BLUPPB Karawang yaitu sebesar 0,30%.
2. Sedangkan efisiensi biaya terbesar terjadi pada : IK8 - Produksi Pakan mandiri lingkup BLUPPB Karawang yaitu sebesar 0,0001 %.

Upaya efisiensi penggunaan sumber daya manusia telah dilaksanakan melalui pelibatan multipihak dalam pengelolaan kegiatan seperti pemerintah daerah (dinas perikanan), penyuluh perikanan, penggunaan jasa pihak ke-3 dalam pelaksanaan kegiatan, penggunaan tenaga ahli dari konsultan.

3.4 KINERJA ANGGARAN

BLUPPB Karawang telah merealisasikan penyerapan anggaran Tahun 2022 sebesar Rp28.474.824.226,- atau sebesar 98,85% dari pagu sebesar Rp28.806.018.000,- sebagaimana yang tertera di *online monitoring* SPAN Kementerian Keuangan dan Gambar 31.

Tabel 61. Realisasi Anggaran BLUPPB Karawang per Jenis Belanja Tahun 2022

No	Uraian	Pagu	Automatic Adjustment (AA)	Sisa Pagu	Realisasi	% Sebelum AA	% Sesudah AA
1.	51 - Belanja Pegawai	9.897.829.000	782.205.000	9.115.624.000	8.812.350.398	89,03	96,67
2.	52 - Belanja Barang	21.549.675.000	3.080.034.000	18.469.641.000	18.443.034.248	85,58	99,86
3.	53 - Belanja Modal	1.271.940.000	51.187.000	1.220.753.000	1.219.439.580	95,87	99,89
	Total	32.719.444.000	3.913.426.000	28.806.018.000	28.474.824.226	87,03	98,85

Apabila dilihat berdasarkan jenis kegiatan, maka realisasi belanja terbesar yaitu Kegiatan Pengelolaan Pakan dan Obat Ikan dengan realisasi sebesar 83,31% sebelum AA dan 99,98% sesudah AA, sebagaimana yang tertera pada Tabel 62.

Tabel 62. Realisasi Anggaran BLUPPB Karawang per Jenis Kegiatan Tahun 2022

Kode	Uraian	Pagu	Automatic Adjustment (AA)	Sisa Pagu	Realisasi	% Sebelum AA	% Sesudah AA
2344	Pengelolaan Perbenihan Ikan	4.349.792.000	748.131.000	3.601.661.000	3.599.489.162	82,75	99,94
2345	Pengelolaan Kawasan dan Kesehatan Ikan	1.883.226.000	314.846.000	1.568.380.000	1.566.796.755	83,20	99,90
2346	Pengelolaan Produksi dan Usaha Pembudidayaan Ikan	8.152.781.000	1.686.877.000	6.465.904.000	6.460.503.032	79,24	99,92
5747	Pengelolaan Pakan dan Obat Ikan	896.044.000	149.446.000	746.598.000	746.478.833	83,31	99,98
2348	Dukungan Manajemen Internal Lingkup Ditjen Perikanan Budidaya	17.437.601.000	1.014.126.000	16.423.475.000	16.101.556.444	92,34	98,04
	Total	32.719.444.000	3.913.426.000	28.806.018.000	28.474.824.226	87,03	98,85

Penyerapan anggaran pada Tahun 2022 mengalami peningkatan sebesar 0,36% dibanding tahun 2021 pada periode yang sama, meskipun secara nominal mengalami penurunan sebesar Rp46.696.831.810,-, sebagaimana yang tertera pada Tabel 63.

Tabel 63. Perbandingan Realisasi Anggaran BLUPPB Karawang Tahun 2021 dan 2022

No	Uraian	Pagu	Realisasi	%
1.	Tahun 2021	76.325.578.000	75.171.656.036	98,49
2.	Tahun 2022	28.806.018.000	28.474.824.226	98,85
	Selisih (2 - 1)	(47.519.560.000)	(46.696.831.810)	0,36

KEMENTERIAN KEUANGAN REPUBLIK INDONESIA												
BALAI LAYANAN USAHA PRODUKSI PERIKANAN BUDIDAYA (BLUPPB) KARAWANG												
REALISASI BELANJA PER JENIS KEGIATAN												
NO	Kode Nama Kegiatan	Keterangan	Jenis Belanja									Total
			Pegawai	Barang	Modal	Beban Bunga	Subsidi	Hibah	BanSos	LainLain	Transfer	
1	2344 Pengelolaan Perbenihan Ikan	PAGU	0	3,601,661,000	0	0	0	0	0	0	0	3,601,661,000
		REALISASI	0.00%	3,599,489,162 (99.94%)	0.00%	0.00%	0.00%	0.00%	0.00%	0.00%	0.00%	3,599,489,162 (99.94%)
		SISA	0	2,171,838	0	0	0	0	0	0	0	2,171,838
2	2345 Pengelolaan Kawasan dan Kesehatan Ikan	PAGU	0	444,679,000	1,123,701,000	0	0	0	0	0	0	1,568,380,000
		REALISASI	0.00%	444,409,075 (99.94%)	1,122,387,680 (99.88%)	0.00%	0.00%	0.00%	0.00%	0.00%	0.00%	1,566,796,755 (99.90%)
		SISA	0	269,925	1,313,320	0	0	0	0	0	0	1,583,245
3	2346 Pengelolaan Produksi dan Usaha Pembudidayaan Ikan	PAGU	0	6,465,904,000	0	0	0	0	0	0	0	6,465,904,000
		REALISASI	0.00%	6,460,503,032 (99.92%)	0.00%	0.00%	0.00%	0.00%	0.00%	0.00%	0.00%	6,460,503,032 (99.92%)
		SISA	0	5,400,968	0	0	0	0	0	0	0	5,400,968
4	2348 Dukungan Manajemen Internal Lingkup Ditjen Perikanan Budidaya	PAGU	9,115,624,000	7,210,799,000	97,052,000	0	0	0	0	0	0	16,423,475,000
		REALISASI	8,812,350,398 (96.67%)	7,192,154,146 (99.74%)	97,051,900 (100.00%)	0.00%	0.00%	0.00%	0.00%	0.00%	0.00%	16,101,556,444 (98.04%)
		SISA	303,273,602	18,644,854	100	0	0	0	0	0	0	321,918,556
5	5747 Pengelolaan Pakan dan Obat Ikan	PAGU	0	746,598,000	0	0	0	0	0	0	0	746,598,000
		REALISASI	0.00%	746,478,833 (99.98%)	0.00%	0.00%	0.00%	0.00%	0.00%	0.00%	0.00%	746,478,833 (99.98%)
		SISA	0	119,167	0	0	0	0	0	0	0	119,167
GRAND TOTAL		PAGU	9,115,624,000	18,469,641,000	1,220,753,000	0	0	0	0	0	0	28,806,018,000
		REALISASI	8,812,350,398 (96.67%)	18,443,034,248 (99.86%)	1,219,439,580 (99.89%)	(0.00%)	(0.00%)	(0.00%)	(0.00%)	(0.00%)	(0.00%)	28,474,824,226 (98.85%)
		SISA	303,273,602	26,606,752	1,313,420	0	0	0	0	0	0	331,193,774

(Sumber : Diambil dari <http://spanint.kemenkeu.go.id> pada tanggal 31 Desember 2022)

Gambar 31. Realisasi Anggaran BLUPPB Karawang Tahun 2022 yang telah Terinput di <https://spanint.kemenkeu.go.id/>

Sementara itu, capaian realisasi penyerapan anggaran per sasaran strategis Tahun 2022 sebesar Rp28.474.824.226,- atau sebesar 98,85% dari target sebesar Rp28.806.018.000,- (setelah dipotong pencadangan anggaran), sebagaimana yang tertera pada Tabel 64.



Tabel 64. Realisasi Anggaran per Sasaran Kegiatan Tahun 2022

No	Sasaran Kegiatan	Pagu Awal	Automatic Adjustment (AA)	Pagu Akhir	Realisasi	% Sebelum AA	% Efisiensi Biaya Sebelum AA	% Sesudah AA	% Efisiensi Biaya Sesudah AA
1.	Ekonomi Sektor perikanan budidaya meningkat lingkup BLUPPB Karawang	-	-	-	-	-	-	-	-
2.	Kampung perikanan budidaya berbasis kearifan lokal lingkup BLUPPB Karawang	-	-	-	-	-	-	-	-
3.	Meningkatnya sarana dan prasarana lingkup BLUPPB Karawang	1.000.000.000	51.299.000	948.701.000	.927.680	94,79	5,21	99,92	0,08
4.	Terkelolanya perikanan budidaya berkelanjutan di Wilayah Kerja BLUPPB Karawang	13.348.222.000	.573.864.000	10.774.358.000	10.766.784.402	80,66	19,34	99,93	0,07
5.	Meningkatnya kualitas pengendalian dan pengawasan perikanan budidaya bidang kawasan dan kesehatan Ikan lingkup BLUPPB Karawang	883.226.000	263.547.000	619.679.000	618.869.075	70,07	29,93	99,87	0,13
6.	Meningkatnya kualitas pengendalian dan pengawasan perikanan budidaya bidang pakan dan obat ikan lingkup BLUPPB Karawang	50.395.000	10.590.000	39.805.000	39.686.625	78,75	21,25	99,70	0,30
7.	Tata Kelola Pemerintahan yang baik Lingkup BLUPPB Karawang	17.437.601.000	1.014.126.000	16.423.475.000	16.101.556.444	92,34	7,66	98,04	1,96
Total		32.719.444.000	3.913.426.000	28.806.018.000	28.474.824.226	87,03	12,97	98,85	1,15



Dari sasaran strategis sebagaimana yang tercantum dalam Tabel 64, dapat dirinci per indikator kinerja. Adapun realisasi anggaran yang berhubungan langsung dengan pencapaian indikator kinerja BLUPPB Karawang adalah sebesar Rp12.373.267.782,- atau sebesar 99,93% dari pagu sebesar Rp12.382.543.000,- (setelah dipotong pencadangan anggaran) sebagaimana yang tertera pada Tabel 65.

Tabel 65. Realisasi Anggaran per Indikator Kinerja BLUPPB Karawang Tahun 2022

No	Indikator Kinerja	Pagu Awal	Automatic Adjusment	Pagu Akhir	Realisasi	% Sebelum AA	% Efisiensi Biaya Sebelum AA	% Sesudah AA	% Efisiensi Biaya Sesudah AA
1	IK3 - Jumlah prasarana produksi lingkup BLUPPB Karawang yang direhabilitasi dan ditingkatkan kapasitasnya	1.000.000.000	51.299.000	948.701.000	947.927.680	94,79	5,21	99,92	0,08
2	IK4 - Sarana dan prasarana bioflok yang didistribusikan ke masyarakat lingkup BLUPPB Karawang	5.800.000.000	557.885.000	5.242.115.000	5.237.470.843	90,30	9,70	99,91	0,09
3	IK5 - Benih ikan yang disalurkan ke masyarakat lingkup BLUPPB Karawang	1.306.113.000	164.226.000	1.141.887.000	1.139.897.090	87,27	12,73	99,83	0,17
4	IK6 - Calon induk unggul yang disalurkan ke masyarakat lingkup BLUPPB Karawang	249.381.000	72.492.000	176.889.000	176.886.369	70,93	29,07	100,00	0,00
5	IK7 - Calon induk unggul yang diproduksi lingkup BLUPPB Karawang	2.794.298.000	511.413.000	2.282.885.000	2.282.706.498	81,69	18,31	99,99	0,01
6	IK8 - Produksi Pakan mandiri lingkup BLUPPB Karawang	845.649.000	138.856.000	706.793.000	706.792.208	83,58	16,42	100,00	0,00
7	IK9 - Jumlah Rekomendasi Kebijakan Tata Kelola Bidang Produksi dan Usaha yang disusun lingkup BLUPPB Karawang	2.352.781.000	1.128.992.000	1.223.789.000	1.223.031.394	51,98	48,02	99,94	0,06
8	IK10 - Pelayanan laboratorium kesehatan ikan dan lingkungan lingkup BLUPPB Karawang	854.595.000	253.702.000	600.893.000	600.133.869	70,22	29,78	99,87	0,13
9	IK11 - Pengendalian dan pengujian AMR lingkup BLUPPB	28.631.000	9.845.000	18.786.000	18.735.206	65,44	34,56	99,73	0,27



No	Indikator Kinerja	Pagu Awal	Automatic Adjusment	Pagu Akhir	Realisasi	% Sebelum AA	% Efisiensi Biaya Sebelum AA	% Sesudah AA	% Efisiensi Biaya Sesudah AA
Karawang									
10	IK12 - Nutrisi pakan ikan lingkup BLUPPB Karawang	50.395.000	10.590.000	39.805.000	39.686.625	78,75	21,25	99,70	0,30
Total		15.281.843.000	2.899.300.000	12.382.543.000	12.373.267.782	80,97	19,03	99,93	0,07



BAB 4. PENUTUP

4.1 KESIMPULAN

- a. Pelaksanaan kegiatan pembangunan perikanan budidaya di Balai Layanan Usaha Produksi Perikanan Budidaya (BLUPPB) Karawang pada tahun 2022 merupakan refleksi dari dukungan kebijakan dan program pembangunan perikanan budidaya dalam mencapai target-target yang merupakan indikator kinerja BLUPPB Karawang. Berdasarkan dokumen *Balanced Score Card* (BSC) maka Perjanjian Kinerja antara Kepala BLUPPB dengan Dirjen Perikanan Budidaya terdiri dari ditetapkan 7 (tujuh) Sasaran Strategis dengan 21 Indikator Kinerja. Berdasarkan hasil capaian akuntabilitas kinerja BLUPPB Karawang Tahun 2022, diperoleh Nilai Pencapaian Sasaran Strategis (NPSS) sebesar 109,71, dengan rincian seluruh indikator kinerja telah mencapai target yang telah ditetapkan. NPSS BLUPPB Karawang pada Tahun 2022 mengalami peningkatan sebesar 0,69% dibandingkan dengan tahun 2021 pada periode yang sama. Adapun capaian NPSS tahun 2021 sebesar 108,96.
- b. Beberapa hal yang perlu menjadi perhatian dalam pencapaian kinerja tahun 2022, sebagai berikut :
 1. Capaian Prosentase jumlah rekomendasi hasil pengawasan yang dimanfaatkan untuk perbaikan kinerja lingkup BLUPPB Karawang meskipun sudah tercapai sebesar 110,39% tetapi masih terdapat sisa rekomendasi yang belum tuntas sebagaimana yang tertuang dalam Surat Sesditjen Perikanan Budidaya Nomor B.40/DJPB.1/RC.610/I/2023 tanggal 3 Januari 2023 hal Capaian IKU “Persentase Jumlah Rekomendasi Hasil Pengawasan yang Dimanfaatkan Untuk Perbaikan Kinerja Satker Lingkup DJPB” Triwulan IV.

4.2 REKOMENDASI

Berdasarkan hasil evaluasi atas kinerja BLUPPB Karawang sampai dengan tahun 2022, sebagai upaya peningkatan kinerja pada tahun berikutnya terdapat beberapa hal yang perlu diperhatikan dan ditindaklanjuti, sebagai berikut :



Tabel 66. Rekomendasi atas Evaluasi Kinerja Tahun 2022

No	Hal yang Harus Diperbaiki	Rencana Tindak Lanjut
1.	Capaian Prosentase jumlah rekomendasi hasil pengawasan yang dimanfaatkan untuk perbaikan kinerja lingkup BLUPPB Karawang meskipun sudah tercapai sebesar 110,39% tetapi masih terdapat sisa rekomendasi yang belum tuntas sebagaimana yang tertuang dalam Surat Sesditjen Perikanan Budidaya Nomor B.40/DJPB.1/RC.610/I/2023 tanggal 3 Januari 2023 hal Capaian IKU “Persentase Jumlah Rekomendasi Hasil Pengawasan yang Dimanfaatkan Untuk Perbaikan Kinerja Satker Lingkup DJPB” Triwulan IV	Menindaklanjuti temuan Inspektorat Jenderal Kementerian Kelautan dan Perikanan melalui aplikasi Sistem Informasi Tindak Lanjut (SIDAK) dan melaporkan hasil tindak lanjut tersebut kepada Ditjen Perikanan Budidaya



BerAKHLAK

Berorientasi Pelayanan Akuntabel Kompeten
Harmonis Loyal Adaptif Kolaboratif



Kementerian Kelautan dan Perikanan - Direktorat Jenderal Perikanan Budidaya
Balai Layanan Usaha Produksi Perikanan Budidaya - Karawang
Desa Pusakajaya Utara RT 04/ RW 01, Cilebar - Karawang 41353, Jawa Barat
Ph. 0811 - 1155 - 141
Website : www.kkp.go.id/djpb/bluppbkarawang
E-mail : bluppbkarawang@yahoo.com

